

|  | delimino | 03equ591 |
|--|----------|----------|
| Provincia di:  |          |          |
| Comune di:   |          |          |
|  |          |          |
| SISTEMA STATISTICO NAZIONALE<br>ISTITUTO NAZIONALE DI STATISTICA |          |          |

ISTAT

# 14° Censimento generale della popolazione e Censimento generale delle abitazioni

21 Ottobre 2001 (Legge 17 maggio 1999, n. 144, art. 37)

## Foglio di famiglia

Che cos'è il censimento?

Effettuato ogni 10 anni, il censimento è una rilevazione statistica che serve per contare la popolazione del Paese e per raccogliere informazioni sulle famiglie, le persone, gli alloggi, a livello tocale e nazionale. I dati raccotti sono indispensabili per prendere decisioni che riguardano tutti i cittadini e per pianificare i servizi utilizzati quotidianamente.

Chi deve rispondere?

Chi vive in Italia, stabilmente o temporaneamente, e chi non vive in Italia, ma è presente al momento del censimento.

Chi compila il Foglio di famiglia?

Il Foglio di famiglia va compilato, con riferimento al 21 ottobre 2001, dall'intestatario del Foglio di famiglia (cioè dalla persona cui è intestata la scheda di famiglia in Anagrafe) o, se ciò non è possibile, da un'altra delle persone che vivono abitualmente o temporaneamente nell'alloggio o che vi sono occasionalmente presenti alla data del censimento. Deve essere compilato:

- per ogni persona della famiglia che ha dimora abituale nell'alloggio (anche se assente alla data del censimento);
- per ogni persona che non ha dimora abituale nell'alloggio ma ci vive temporaneamente (anche se assente alla data del censimento);
- per ogni persona occasionalmente presente nell'alloggio alla data del censimento.

N.B. Se in questo alloggio dimorano abitualmente più famiglie ciascuna di esse deve compilare un Foglio di famiglia.

Per famiglia si intende

Un insieme di persone, legate da vincoli di matrimonio, parentela, affinità, adozione, tutela o da vincoli affettivi, coabitanti ed aventi dimora abituale nello stesso comune (anche se non sono ancora iscritte nell'Anagrafe della popolazione residente del comune medesimo).

Una famiglia può essere costituita anche da una sola persona.

Cosa contiene il Foglio di famiglia

- Persone della famiglia: Lista A Persone che hanno dimora abituale nell'alloggio (pag. 2).
- Lista B Persone che NON hanno dimora abituale nell'alloggio (pag. 2).
- Sezione I Notizie sull'abitazione (pagg. 4 e 5).
- Sezione II Notizie sulle persone che hanno dimora abituale nell'alloggio (da pag. 6 a pag. 35).
- Sezione III Notizie sulle persone che NON hanno dimora abituale nell'alloggio (pagg. 36 e 37).

Le pagine 1 e 2 rimarranno all'Ufficio comunale. La Lista A verrà utilizzata al fine di effettuare la revisione dell'Anagrafe della popolazione residente. Le restanti pagine del Foglio di famiglia, contenenti le Sezioni I, II e III arriveranno, quindi, all'Istat senza i dati identificativi (cognomi e nomi) delle persone che dimorano nell'alloggio.

Per cominciare

- Ogni persona della famiglia che ha dimora abituale nell'alloggio deve compilare una riga della Lista A, iniziando dall'intestatario del Foglio di famiglia e proseguendo nell'ordine con il coniuge o con il convivente dell'intestatario, i figli non sposati (dal più grande al più piccolo), i figli sposati ed i loro familiari, altri parenti o affini dell'intestatario, altre persone conviventi facenti parte della famiglia.
- Ogni persona che NON ha dimora abituale nell'alloggio deve compliare una riga della Lista B.

|               | Pati dell'intestatario del Foglio di famiglia | A                     |
|---------------|---|-----------------------|
| Cognome       | di dell'illeration de l'egipt de l'engle      | Sezione di censimento |
| -             |   |                       |
| Nome          |   | Edificio              |
| Indirizzo     | (vs., pazza, vsie, localia, ecc.)             |                       |
|               |   | Numero d'ordine       |
|               | Palazzina Scala Plano Interno                 |                       |
| Telefono      |   | Rilevatore            |
| ta della cons | agna Firma del rilevatore                     | B Modello verificato  |

1014

Mod. Istat CP.1\_5p

| rsona                        | Cognome e nome          | Sesso                      | Data di nascita   | Luogo di nascita                      | Notizie<br>individuali                       |
|------------------------------|-------------------------|----------------------------|---|---------------------------------------|--|
| 1                            |                         | Maschio 1                  |   |                                       | da pag. 6<br>a pag. 11                       |
|                              |                         | Femmina 2 🗔                | giorno mese anno  |                                       |  |
| 2 _                          |                         | Maschio 1 🗌                |   |                                       | da pag. 12<br>a pag. 17                      |
| _                            |                         | Femmina 2                  | giomo mese anno   | ·                                     |  |
| <b>3</b><br>A3)              |                         | Maschio 1                  | giorno mese anno  |                                       | da pag. 18<br>a pag. 23                      |
| 4                            | <u> </u>                | Maschio 1 🗍                |   |                                       | da pag. 24                                   |
| A4) _                        |                         | Femmina 2                  | giomo mesie anno  |                                       | a pag. 29                                    |
| <b>5</b>                     |                         | Maschin 1                  |   |                                       | da pag. 30<br>a pag. 35                      |
|                              |                         |                            | giomo ese cano cano   |                                       |  |
|                              | NZIONE: se la famiglia  | è composta da              | a più di cinque persone richiedere al ri  | leastore i jodii saaliana             |  |
|                              |                         | Maschio 1 🗆<br>Femmina 2 🗀 | giomo mese anno   |                                       | foglio<br>aggiuntivo<br>                     |
| 7 _                          |                         | Maschio 1 🗌                |   |                                       | foglio<br>aggiuntivo                         |
| (A7) _                       |                         | Femmina 2                  | giorno mese anno  |                                       |  |
| <b>8</b><br>(88)             |                         | Maschio 1 🗀                | giomo mese anno   |                                       | foglio<br>aggiuntivo                         |
| 9 .                          |                         | Maschio 1                  |   | <u> </u>                              | foglio                                       |
| (A9) _                       |                         | Femmina 2                  | giomo mese anno   |                                       | aggiūntivo<br>                               |
| Lista<br>Codice d            | temporaneam             | NON hanno<br>ente, o che   | dimora abituale nell'alloggio,<br>sono occasionalmente preser<br>Cognome e nome | cioè che vivono<br>nti, nell'alloggio | Notizie<br>Individuali                       |
|                              |                         |                            |   |                                       | pag. 36<br>e pag. 37                         |
| <b>1</b><br>(B1) :           |                         |                            |   |                                       |  |
| (B1)                         | TENZIONE: se vi è più o | li una persona d           | che non ha dimora abituale richiedere al  | rilevatore i fogli aggiunt            | ivi necessari                                |
| (B1)<br>AT<br>2              | TENZIONE: se vi è più c | li una persona (           | che non ha dimora abituale richiedere al  | rilevatore i fogli aggiunt            | ivi necessari<br>foglio<br>aggiuntivo        |
| (B1)<br>AT<br>2<br>(B2)<br>3 | TENZIONE: se vi è più c | li una persona (           | che non ha dimora abituale richiedere al  | rllevatore i fogli aggiuni            | foglio                                       |
| (B1) AT 2 (B2) 3 (B3) 4      | TENZÎONE: se vî ê più c | li una persona             | che non ha dimora abituale richiedere al  | rllevatore i fogli aggiunt            | foglio<br>aggiuntivo<br>foglio               |
| (B1)  AT  2 (B2)  3 (B3)     | TENZIONE: se vi è più c | li una persona             | che non ha dimora abituale richiedere al  | rllevatore i fogli aggiuni            | foglio<br>aggiuntivo<br>foglio<br>aggiuntivo |



# Persone della famiglia: Lista A

### Nella Lista A devono iscriversi tutti coloro i quali appartengono alla famiglia e:

- Sono cittadini italiani e hanno dimora abituale presso questo alloggio, anche se assenti alla data del censimento.
- Sono cittadini stranieri, hanno dimora abituale presso questo alloggio, sono iscritti in anagrafe o hanno i requisiti per iscriversi in anagrafe (presso questo alloggio), anche se assenti alla data del censimento.

NON devono Invece iscriversi nella Lista A tutti coloro i quali vivono temporaneamente o sono occasionalmente presenti presso questo alloggio (devono iscriversi nella Lista B).

#### SI precisa che

- a norma dell'art. 46, comma 1, del vigente regolamento anagrafico (D.P.R. 30 maggio 1989, n. 223), le notizie contenute nel modello Istat CP.1bis (Persone della famiglia: Lista A - Persone che hanno dimora abituale nell'alloggio) saranno utilizzate per la revisione dell'anagrafe comunale della popolazione residente ("A seguito di ogni censimento generale della popolazione i comuni devono provvedere alla revisione dell'anagrafe al fine di accertare la corrispondenza quantitativa e qualitativa di essa con le risultanze del censimento");
- a norma dell'art. 46, comma 3, dei regolamento anagrafico, la revisione dell'anagrafe viene effettuata secondo le modalità tecniche stabilite dall'Istituto nazionale di statistica (cfr. "Norme tecniche per la revisione dell'anagrafe della popolazione residente in base alle risultanze del 14° censimento generale della popolazione");
- a norma dell'art. 3, comma 1, del regolamento anagrafico, per "persone residenti nel comune si intendono quelle aventi la propria dimora abituale nel comune";
- a norma dell'art. 11, comma 1, lettera c), "la cancellazione dall'anagrafe della popolazione residente viene effettuata per irreperibilità accertata a seguito delle risultanze delle operazioni del censimento generale della popolazione...";
- a norma dell'art. 15, comma 1, del D.P.R. 394 del 31 agosto 1999 (Regolamento recante norme di attuazione del Testo Unico delle disposizioni concementi la disciplina dell'immigrazione e norme sulla condizione dello straniero a norma dell'art. 1 comma 6 del D.L. n. 286/98), per i cittadini di Stati non appartenenti all'Unione Europea e per gli apolidi costituisce requisito per l'iscrizione in anagrafe (ottre alla dimora abituale) il possesso del permesso o della carta di soggiorno ("Le iscrizioni e le variazioni anagrafiche dello straniero regolarmente soggiornante sono effettuate nei casi e secondo i criteri previsti dalla legge 24 dicembre 1954, n. 1228, e dal regolarmento anagrafico della popolazione residente, approvato con decreto del Presidente della Repubblica 30 maggio 1989, n. 223, come modificato dal presente regolarmento").

## Lista B

## Nella Lista B devono iscriversi tutti coloro i quali:

- Vivono in questo alloggio per motivi di studio, nel periodo delle lezioni e degli esami e tornano nell'alloggio di dimora abituale negli altri periodi (ad es. gli studenti fuorisede), anche se assenti alla data del censimento.
- 2. Hanno un lavoro presso una ditta/azienda/ente o presso una famiglia (ad es. collaboratori domestici) tale per cui vivono in questo alloggio (diverso da quello di dimora abituale) e tomano periodicamente nell'alloggio di dimora abituale (ad es. pendolari settimanali, lavoratori stagionali), anche se assenti alla data del censimento.
- Vivono temporaneamente presso questo alloggio per altri motivi, ad esempio per amministrare i propri beni, e tomano periodicamente nell'alloggio di dimora abituale, anche se assenti alla data del censimento.
- 4. Sono occasionalmente presenti presso questo alloggio alla data del censimento in visita a parenti o amici, per turismo, brevi periodi di vacanza, corsi brevi di avanzamento o perfezionamento, affari, viaggi di lavoro occasionali, trattamenti medici di breve durata, pellegrinaggi religiosi.

#### Per continuare

- Compitare la Sezione I, contenente le domande sull'abitazione.
- Per ognuna delle persone elencate nella Lista A, compilare la parte della Sezione II corrispondente, rispettando l'ordine secondo il quale le stesse persone figurano nella Lista.
- Per ognuna delle persone elencate nella Lista B, compilare la parte della Sezione III corrispondente, rispettando l'ordine secondo il quale le stesse persone figurano nella Lista.

#### ATTENZIONE

In alcuni casì le persone che compilano questo Foglio di famiglia devono compilame anche un altro consegnato presso un altro alloggio. Ad es. chi compila la Lista B e la Sezione III perché vive temporaneamente in questo alloggio - studente fuorisede o pendolare settimanale, ecc. deve compilare anche la Lista A e la Sezione II del Foglio di famiglia consegnato nell'alloggio dove ha la dimora abituale.

#### Tutela della riservatezza

Tutte le risposte fornite sono protette dalla legge sulla tutela della riservatezza. L'istat può usare i dati raccolti solo a fini statistici, pubblicandoli sotto forma di tabelle e in modo tale che non se ne possa trarre alcun riferimento individuale.

Tutte le persone che lavorano al censimento sono tenute al segreto d'ufficio.

#### A chi chiedere aiuto

Contattare il rilevatore - la persona che ha consegnato il questionario - o l'Ufficio di censimento comunale se:

- in questo allogglo vi è più di una famiglia (il rilevatore fomirà i Fogli di famiglia necessari);
- ìn questo alloggio vi è una famiglia composta da più di cinque persone (il rilevatore fornirà i fogli aggiuntivi necessari);
- in questo alloggio vi è più di una persona che NON ha dimora abituale (il rilevatore fornirà i fogli aggiuntivi necessari).

I chiarimenti sulle singole domande contenute nel Foglio di famiglia vengono fomiti nella Guida alla compilazione allegata. Per qualsiasi ulteriore chiarimento, è possibile rivolgersì al rilevatore, che passerà a ritirare il Foglio di famiglia.

> Il numero verde è a sua disposizione tutti i giornì dalle ore 8.00 alle ore 22.00. Le chiamate devono essere effettuate da un impianto di rete fissa.



Leggere le note per la compilazione a pag. 39



| 1. Proprietà  |  |  |                 |
|---|--|--|-----------------|
| 1 Indicare se l'abitazione è  |  |  |                 |
| Di proprietà (totale o parziale), in usufrutto o riscatto di almeno una delle persone che vi dimorano 1   | o più delle<br>ano 2 🗌   | Abitata a titolo gratuito (comodal ecc.) o a titolo di prestazioni di ser zio (portierato, ecc.) da una o più de persone che vi dimorano | vi-<br>elle     |
| .2 Indicare se il proprietario dell'abitazione è  |  |  | :-              |
| Persona física (o più persone in comproprietà)  | ia 4 🗌   | Ente previdenziale (INPS, INPDAP, ed<br>Istituto Autonomo Case Popolari (IAC<br>o Azienda per il Territorio (ATER) e sin<br>Altro        | CP)<br>mili 7⊆  |
| 2. Struttura dell'abitazione  |  |  |                 |
| t.1 indicare il numero totale delle stanze<br>(esclusi i bagni, le cucine, i vani accessori e le perlinenze)<br>Una stanza è un locale che riceve aria e luce diretta dall'esterno, che ha<br>la collocazione di un letto lasciando lo spazio sufficiente per muoversi  | a dimensioni tali da   | numero di stanze   |                 |
| 2.2 Indicare quante sono le stanze ad uso professionale (uffici, studi professionall, laboratori e simili) (tra quelle individuate alla domanda 2.1)  |  | se più di 3 specificare 3 il numero  |                 |
| 2.3 Indicare se l'abitazione dispone di (rispondere a tutte e tre le domance)  a) cucina (con caratteristiche di stanza)  locale progettato e attrezzato per la preparazione dei pasti che ha le caratteristiche di stanza b) cucinino  | 0 1 2 o pio  |  | :-              |
| iocale progettato e attrezzato per la preparazione dei pasti che non ha le caratteristiche di stanza c) angolo cottura in stanza destinata a più attività spazio progettato e attrezzato per la preparazione dei pasti insento in un locale con caratteristiche di stanza con varie funzioni (soggiorno, salotto, ecc.) | Si   | 1  | . <del></del> . |
| 2.4 Indicare su quanti livelli si sviluppa l'abitazione<br>(escluse soffitte, cantine, garage e simili)   | 1 2 3  |  |                 |
| 2.5 Indicare la superficie dell'abitazione  |  | to quadron viciesi senza qatumain 🔠 🔠 🚉  |                 |
|   | compresi i bagni, le c   |  | enze            |
| Acqua potabile e impianti igienico-sanitari     Acqua potabile da ac     Acqua potabile da ac   |  | Acqua potabile da altra fonte di approvvigionamento  | 3 🖸             |
| (sono possibili più risposta)  Acqua potabile da po   | _  | Acqua non potabile   |                 |
| 3.2 Indicare il numero di impianti doccia e vasche da<br>bagno di cui dispone l'abitazione  | <br>0 1 2  | se plu di 3 specificare  |                 |
| 3.3 Indicare il numero di gabinetti di cui dispone<br>l'abitazione  | $\begin{array}{cccc} & & & \\ \hline & & \\ \hline & & \\ \hline & & \\ \end{array}$ | se old di 3 specificare  |                 |
| 3.4 Indicare se l'abitazione dispone di acqua calda in<br>bagno e/o in cucina   | \$i  | 1 ☐ No 2 ☐ ♦ andare  | e al puntó      |
| 3.5 Indicare se l'acqua calda è prodotta dallo stesso impianto che è utilizzato per il ricaldamento dell'abitazione   | Si   | . 1 ☐ ♦ andere ai punto 4 No   | o2              |
| 3.6 Indicare il combustibile o l'energia usata per riscaldare l'acqua isono cossibili più risposte  | Metano, gas n<br>Energia elettric  |  |                 |

4. Implanto di riscaldamento

telefonica fissa attiva

| Impianto <u>centralizzato</u> ad uso di più abitazioni 1  | Apparecchi singoli fissi (caminetto, stufa, radiatore individuale, ecc.) |
|---|--|
| Impianto fisso autonomo ad uso esclusivo dell'abitazione  | che consentono il riscaldamento solo                                     |
| Apparecchi singoli fissi (caminetto, stufa, radiatore individuale, ecc.) che consentono il riscaldamento di tutta o della maggior parte dell'abitazione   | Non dispone di nessuno<br>degli impianti o apparecchi<br>precedenti      |
| 4.2 Indicare qual è il combustibile o l'energia che alimen (sono possibili più risposte)  | ta l'Impianto di riscaldamento dell'abitazione                           |
| Metano, gas naturale 1 Legna  | 4 Carbone  |
| Gasolio   | 5 — Energia solare   |
| GPL (Gas Petrolio Liquefatto) 3 — Olio combustibile   |  |
| 5. Opere/interventi agli impianti e agli elementi struttur  | ali e non strutturali dell'abitazione                                    |
| 5.1 Indicare se negli ultimi dieci anni nell'abitazione sono state fatte opere o interventi agli impianti (elettrico, idrico, di riscaldamento, ecc.)  5.2 Indicare se negli ultimi dieci anni nell'abitazione  | Sì 1 — No  |
|   | © 1 ★ 5.3 Indicare l'anno  |
| sono state fatte opere o interventi agli <u>elementi</u><br><u>strutturali</u> (solai, travi, muri portanti, ecc.)  | Si 1 → 5.3 Indicare l'anno No  |
| sono state fatte opere o interventi agli <u>elementi</u>  | No 2   |
| sono state fatte opere o interventi agli elementi strutturali (solai, travi, muri portanti, ecc.)  5.4 Indicare se negli ultimi dieci anni nell'abitazione sono state fatte opere o interventi agli elementi non strutturali (pavimenti, rivestimenti, infissi, tramez-   |  |
| sono state fatte opere o interventi agli elementi strutturali (solai, travi, muri portanti, ecc.)  5.4 Indicare se negli ultimi dieci anni nell'abitazione sono state fatte opere o interventi agli elementi non strutturali (pavimenti, rivestimenti, infissi, tramezzi, intonaci, ecc.)   | No 2   |
| sono state fatte opere o interventi agli elementi strutturali (solai, travi, muri portanti, ecc.)  5.4 Indicare se negli ultimi dieci anni nell'abitazione sono state fatte opere o interventi agli elementi non strutturali (pavimenti, rivestimenti, infissi, tramezzi, intonaci, ecc.)  6. Posto auto  | No 2 —   |
| sono state fatte opere o interventi agli elementi strutturali (solai, travi, muri portanti, ecc.)  5.4 Indicare se negli ultimi dieci anni nell'abitazione sono state fatte opere o interventi agli elementi non strutturali (pavimenti, rivestimenti, infissi, tramezzi, intonaci, ecc.)  6. Posto auto  6.1 Indicare se si dispone di box privato  6.2 Indicare se si dispone di posto auto al chiuso   | No   |
| sono state fatte opere o interventi agli elementi strutturali (solai, travi, muri portanti, ecc.)  5.4 Indicare se negli ultimi dieci anni nell'abitazione sono state fatte opere o interventi agli elementi non strutturali (pavimenti, rivestimenti, infissi, tramezzi, intonaci, ecc.)  6. Posto auto  6.1 Indicare se si dispone di box privato  6.2 Indicare se si dispone di posto auto al chiuso (in autorimessa collettiva, garage e simili)  6.3 Indicare se si dispone di posto auto all'aperto | No   |

| Sezione II - | Notizie sulle | persone | che hanno | dimora | abituale | nell' | alloggi | ( |
|--------------|---------------|---------|-----------|--------|----------|-------|---------|---|
|              | Foalio indivi |         |           |        |          |       |         |   |

| 1.1 Relazione di parentela o di convivenza  Intestatario del Foglio di famiglia.  1.2 Sesso  Maschio   | Intestatario del Foglio di famiglia  |  |
|--|--|--|
| 1.3 Data di nascita  puni: mess arriv.  1.4 Luogo di nascita In questo comune  | 1.3 Data di nascita  giomo mese  1.4 Luogo di nascita In questo comune   |  |
| 2. Cittadinanza 2.1 Indicare la cittadinanza (Inh a un'altra cittadinanza, citra a quella italiana, deve barres aco la casella i Titaliana) Italiana  2.2 Indicare se la persona ha cittadinanza italiana Dala nascita.  Acquesta (ed es, per mairmonia, paericare la siera di cracca de siera di cracca de siera di cracca di craccia de siera di cracca di craccia de siera di cracca di craccia de siera di cracca di cracca di cracca de siera di cracca  | giorno mese  1.4 Luogo di nascita In questo comune   |  |
| 2. Cittadinanza 2.1 Indicare la cittadinanza (Dh' ha un'altra cittadinanza, oire a quella italiana, deve barras so los la casseta i "Tialiana") Italiana  2.2 Indicare se la persona ha cittadinanza italiana Dala nascita  Aquesta (ade s. per matimonia, paerificare la cittadinanza italiana Dala nascita  Aquesta (ade s. per matimonia, paerificare la cittadinanza italiana Dala nascita  Per l' cittadini stranieri e gii apolidi, se na sil'estero  2.3 Indicare se la persona ha cittadinanza italiana Dala nascita  Per l' cittadini stranieri e gii apolidi, se na sil'estero  2.3 Indicare se la persona ha cittadinanza italiana Dala nascita  Per l' cittadini stranieri e gii apolidi, se na sil'estero  2.3 Indicare i in unityo principale del trasferimento in Italia  Per l' cittadini stranieri e gii apolidi, se na sil'estero  2.3 Indicare i motivo principale del trasferimento in Italia  Lavoro  1.4 Iudioan il motivo principale del trasferimento in Italia  2.5 Indicare il motivo principale del trasferimento in Italia  2.6 Indicare il motivo principale del trasferimento in Italia  2.7 Indicare il motivo principale del trasferimento in Italia  2.8 Per l'aporticare il comun  | giomo mese  1.4 Luogo di nascita In questo comune  |  |
| 2. Cittadinanza 2.1 Indicere la cittadinanza (Chi ha un'altra ottadinanza, oltre a quella italiana, deve barrare soto la casella 1 "italiana" taliana  2.2 Indicere la cittadinanza (Chi ha un'altra ottadinanza, oltre a quella italiana, deve barrare soto la casella 1 "italiana" taliana  Dalla nasola.  | 1.4 Luogo di nascita In questo comune1   |  |
| 2. Cittadinanza 2.1 Indicare la cittadinanza (Chi ha un'altra cittadinanza, citre a quella Italiana, deve barrare solo la casella 1 "Italiana")  1. Indicare la cittadinanza (Chi ha un'altra cittadinanza, citre a quella Italiana, deve barrare solo la casella 1 "Italiana")  2.2 Indicare se la persona ha cittadinanza italiana Dalla nascila.  Acquistia (ad es. per matrimonio, naturalizzazione)  2. Straniera  2. Indicare se la persona ha cittadinanza italiana Dalla nascila.  Acquistia (ad es. per matrimonio, naturalizzazione)  2. Straniera  2. Indicare se la persona ha cittadinanza italiana Dalla nascila.  Acquistia (ad es. per matrimonio, naturalizzazione)  2. Indicare la cittadinanza italiana Dalla nascila.  4. Specificare la comuna deve barrare solo la casella 1 "taliana"  2. Indicare la cittadinanza italiana Dalla nascila.  4. Acquistia (ad es. per matrimonio, naturalizzazione) 2. Indicare l'anno di trasferimento in Italia Lavoro.  2. Indicare l'indicare l'indivo principale del trasferimento in Italia Lavoro.  3. Secologia e della provincia di settero  2. Indicare l'indivo principale del trasferimento in Italia Lavoro.  5. Secologia e della provincia di settero  2. Indicare l'indivo principale del trasferimento in Italia Lavoro.  5. Secologia e della provincia di settero  2. Indicare se la persona ha cittadinanza italiana di settero 2. Indicare se la persona ha cittadinanza italiana di settero 2. Indicare se la persona ha cittadinanza italiana di settero 2. Indicare l'indivo principale del trasferimento in Italia Lavoro.  5. Secologia e della provincia di settero  2. Indicare l'indivo principale del trasferimento in Italia Lavoro.  5. Secologia e della provincia di settero  2. Indicare l'indivo principale del trasferimento in Italia Lavoro.  5. Secologia e della provincia di settero  2. Indicare l'indivo principale del trasferimento in Italia Lavoro.  5. Secologia e della provincia di settero  2. Indicare la cittadinanza italiana di settero  2. Indicare la cittadinanza italiana di settero  2. Indicare la cittadi | In questo comune1  | sanc   |
| 2. Cittadinanza 2.1 Indicare la cittadinanza (Chi ha un'aliza cittadinanza, oltre a quella italiana, deve barrare solo la casella 1 'Italiana']  Italiana  2.2 Indicare se la persona ha cittadinanza italiana Dalla nascita   | In un altro comune italiano  |  |
| 2. Cittadinanza 2.1 Indicare la cittadinanza (Chi ha un'attra cittadinanza, oltre a quella Italiana, deve barrare solo la casella 1 "Italiana"]  Dalla nascita  Acquisita (ad es. per matrimonio, naturalizzazione)  2. Specificare la sit esserce di citadinanza italiana  Dalla nascita  Acquisita (ad es. per matrimonio, naturalizzazione)  2. specificare la sit esserce di citadinanza precedents e accusi principale del casello citadina precedents e accusi principale del casello ca |  | re il comune   |
| 2. Cittadinanza 2.1 Indicare la cittadinanza (Chi ha un'attra cittadinanza, oltre a quella Italiana, deve barrare solo la casella 1 "Italiana"]  Dalla nascita  Acquisita (ad es. per matrimonio, naturalizzazione)  2. Specificare la sit esserce di citadinanza italiana  Dalla nascita  Acquisita (ad es. per matrimonio, naturalizzazione)  2. specificare la sit esserce di citadinanza precedents e accusi principale del casello citadina precedents e accusi principale del casello ca |  |  |
| 2. Cittadinanza 2.1 Indicare la cittadinanza (Chi ha un'altra cittadinanza, oltre a quella italiana, deve barrare solo la casella 1 "Italiana"    Per i cittadini stranieri e gii apoliidi, se n alli estero adare sile con 2.3, 2.4 e contruare dal parto 3   Per i cittadini stranieri e gii apoliidi, se n alli estero adare sile con 2.3, 2.4 e contruare dal parto 3   Se nati alfestero 2.4 Indicare il motivo principale dei trasferimento in Italia   Lavoro 1   Lavor | ـــــــــــــــــــــــــــــــــــــ  |  |
| 2. Cittadinanza 2.1 Indicare la cittadinanza (Chi ha un'altra cittadinanza, oltre a quella italiana, deve barrare solo la casella 1 "Italiana"    Dalla nascita  | المالية المالي   |  |
| 2. Cittadinanza 2.1 Indicare la cittadinanza (Chi ha un'altra cittadinanza, oltre a quella italiana, deve barrare solo la casella 1 "Italiana"    Per i cittadini stranieri e gii apoliidi, se n alli estero adare sile con 2.3, 2.4 e contruare dal parto 3   Per i cittadini stranieri e gii apoliidi, se n alli estero adare sile con 2.3, 2.4 e contruare dal parto 3   Se nati alfestero 2.4 Indicare il motivo principale dei trasferimento in Italia   Lavoro 1   Lavor |  |  |
| 2. Cittadinanza 2.1 Indicare la cittadinanza (Chi ha un'altra cittadinanza, oltre a quella italiana, deve barrare solo la casella 1 "italiana"]  Italiana  2.2 Indicare se la persona ha cittadinanza italiana Dalla nascila.  Acquisita (ad es. per matrimonio, appedicare la sisera di citadinary precedente e ance a precedente e ance a la punto 3  Straniera  Per i cittadini stranieri e gil apolitidi, se n all'estero andiare all'estero 2.3 Indicare l'anno di trasferimento in Italia  se nati all'estero 2.3 Indicare il motivo principale del trasferimento in Italia  Lavoro  | 🥞 specificare la sigla della provi   | ncia   |
| 2.1 Indicare la cittadinanza (Chi ha un'altra cittadinanza, citre a quella italiana, deve barrare solo la casella 1 "italiana"]  Italiana  2.2 Indicare se la persona ha cittadinanza italiana  Dalla nascita  Acquisita (ad es. per matrimonio, aspecificare la cisticare de cittadinanza in precedents e ance al punto 3  Per i cittadini stranieri e gli apolitit, se ni all'estero  2.3 Indicare l'anno di trasferimento in Italia  Se nati all'estero  2.4 Indicare il motivo principale del trasferimento in Italia  Lavoro 1  Studio 2  Presenza di familiari 3  Studio 2  Presenza di familiari 3  Presenza di familiari 3  Studio 2  Presenza di familiari 3  | All'estero   | o stato estero   |
| 2.1 Indicare la cittadinanza (Chi ha un'altra cittadinanza, citre a quella italiana, deve barrare solo la casella 1 "italiana"]  Italiana  2.2 Indicare se la persona ha cittadinanza italiana  Dalla nascita  Acquisita (ad es. per matrimonio, aspecificare la cisticare de cittadinanza in precedents e ance al punto 3  Per i cittadini stranieri e gli apolitit, se ni all'estero  2.3 Indicare l'anno di trasferimento in Italia  Se nati all'estero  2.4 Indicare il motivo principale del trasferimento in Italia  Lavoro 1  Studio 2  Presenza di familiari 3  Studio 2  Presenza di familiari 3  Presenza di familiari 3  Studio 2  Presenza di familiari 3  |  |  |
| 2.1 Indicare la cittadinanza (Chi ha un'altra cittadinanza, citre a quella italiana, deve barrare solo la casella 1 "italiana"]  Italiana  2.2 Indicare se la persona ha cittadinanza italiana  Dalla nascita  Acquisita (ad es. per matrimonio, aspecificare la cisticare de cittadinanza in precedents e ance al punto 3  Per i cittadini stranieri e gli apolitit, se ni all'estero  2.3 Indicare l'anno di trasferimento in Italia  Se nati all'estero  2.4 Indicare il motivo principale del trasferimento in Italia  Lavoro 1  Studio 2  Presenza di familiari 3  Studio 2  Presenza di familiari 3  Presenza di familiari 3  Studio 2  Presenza di familiari 3  | د منا است لا بسياسية المحدود على السياسية السيادية السيادية السيادية السيادية السيادية السيادية السيادية السيا<br>والمناز الشيادية السيادية   |  |
| 2.1 Indicare la cittadinanza (Chi ha un'altra cittadinanza, citre a quella italiana, deve barrare solo la casella 1 "ttaliana")  Italiana  2.2 Indicare se la persona ha cittadinanza italiana  Dalla nascita  Acquisita (ad es. per matrimonio, a specificare la cistadinanza precedents e ance al punto 3  Per i cittadini stranieri e gli apolitit, se n all'estero  Straniera  Straniera  2.4 Indicare il motivo principale del trasferimento in Italia  Lavoro 1  Studio 2  Presenza di familiari 3  Studio 2  Presenza di familiari 3  Studio 2  Presenza di familiari 3   |  |  |
| 2.1 Indicare la cittadinanza (Chi ha un'altra cittadinanza, citre a quella italiana, deve barrare solo la casella 1 "italiana"]  Italiana  2.2 Indicare se la persona ha cittadinanza italiana  Dalla nascita  Acquisita (ad es. per matrimonio, aspecificare la cisticare de cittadinanza in precedents e ance al punto 3  Per i cittadini stranieri e gli apolitit, se ni all'estero  2.3 Indicare l'anno di trasferimento in Italia  Se nati all'estero  2.4 Indicare il motivo principale del trasferimento in Italia  Lavoro 1  Studio 2  Presenza di familiari 3  Studio 2  Presenza di familiari 3  Presenza di familiari 3  Studio 2  Presenza di familiari 3  |  |  |
| (Chi ha un'altra cittadinanza, citre a quella italiana, deve barrare solo la caselta 1 "italiana"]  1  | ندے ایک  |  |
| Acquisita (ad es. per matrimonio, naturalizzazione)  2   | 2. Cittadinanza  | liana  |
| Per i cittadini stranieri e gli apolidi, se nall'estero specificare io stato estero di citadinanza com 2.3. 2.4 e continuare del punto 3  se nati all'estero  2.3 Indicare l'anno di trasferimento in Italia Lavoro 1  Studio 2  Se nati in Italia Se nati in Italia Presenza di familiari   | 2.1 Indicare la cittadinanza (Chi ha un'altra cittadinanza, oltre a quella italiana,   |  |
| Straniera  Per i cittadini stranieri e gli apolidi, se n all'estero  2.3 Indicare l'anno di trasferimento in Italia  se nati all'estero 2.3 Indicare l'anno di trasferimento in Italia  se nati all'estero 2.4 Indicare il motivo principale del trasferimento in Italia  Lavoro 1  Studio 2  Presenza di familiari 3  Presenza di familiari 3   | 2.1 Indicare la cittadinanza (Chi ha un'altra cittadinanza, oltre a quella italiana, deve barrare solo la casella 1 "Italiana")  2.2 Indicare se la persona ha cittadinanza italiana   | ire al punto b   |
| Per i cittadini stranieri e gli apolidi, se nall'estero  Straniera  2  | 2.1 Indicare la cittadinanza (Chi ha un'altra cittadinanza, citre a quella italiana, deve barrare solo la casella 1 "Italiana")  1   | are lo stato<br>di oppadinanza<br>enta e anciare               |
| Straniera  2   | 2.1 Indicare la cittadinanza (Chi na un'altra cittadinanza, citre a quella italiana, deve barrare solo la casella 1 "Italiana")  1   | are lo stato<br>di oppadinanza<br>enta e anciare               |
| Straniera  2   | 2.1 Indicare la cittadinanza (Chi ha un'altra cittadinanza, citre a quella italiana, deve barrare solo la casella 1 "Italiana")  1   | rare lo stato<br>di ottadinanza<br>ente e anciare<br>3         |
| Straniera  2   | 2.1 Indicare la cittadinanza (Chi ha un'altra cittadinanza, citre a quella italiana, deve barrare solo la casella 1 "Italiana")  1   | are lo stato<br>di dipadinanza<br>ente e anceare               |
| se nati all'estero andare alle com. 2.3, 2.4 e continuare dal punto 3  **Studio**  **Studio**  **Studio**  **Studio**  **Studio**  **Studio**  **Studio**  **Presenza di familiari   | 2.1 Indicare la cittadinanza (Chi ha un'altra cittadinanza, citre a quella italiana, deve barrare solo la casella 1 "Italiana")  1   | are lo stato<br>di dipadinanza<br>ente e anceare               |
| se nati all'estero anders alle com: 2.3, 2.4 e continuare del punto 3  Se nati all'estero anders alle com: 2.3, 2.4 e continuare del punto 3  Studio 2  Se nati in Italia anders al quinto 3  Presenza di familiari  | 2.1 Indicare la cittadinanza (Chi ha un'altra cittadinanza, oltre a quella italiana, deve barrare solo la casella 1 "Italiana")  Dalla nascita   | are Ic state di dicadinanza ents e ancare g                    |
| estero di cittadinanza  Com. 2.3, 2.4 e continuare dal punto 3  Studio 2  Se nat. in Italia andars al punto 3  Presenza di familiari   | 2.1 Indicare la cittadinanza (Chi ha un'altra cittadinanza, oltre a quella italiana, deve barrare solo la casella 1 "Italiana")  Dalla nascita   | are Ic state di dicadinanza ents e ancare d                    |
| oal punto 3 trasferimento in Italia Lavoro   | 2.1 Indicare la cittadinanza (Chi ha un'altra cittadinanza, oltre a quella italiana, deve barrare solo la casella 1 "Italiana")  1   | are Ic state di dicadinanza ents e ancare d                    |
| Studio 2   | 2.1 Indicare la cittadinanza (Chi ha un'altra cittadinanza, oltre a quella italiana, deve barrare solo la casella 1 "Italiana")  Dalla nascita   | are Ic state di citadinanza ents e ancare d olidi, se nati     |
| se nat. in Italia Presenza di familiari  | 2.1 Indicare la cittadinanza (Chi ha un'altra cittadinanza, oltre a quella italiana, deve barrare solo la casella 1 "Italiana")  Italiana  2.2 Indicare se la persona ha cittadinanza italiana.  Acquisita (ad es. per matrimonio, naturalizzazione)  Per i cittadini stranieri e gli aprall'estero  Straniera  2 = scecificare io stato estero di cittadinanza  scecificare io stato estero di cittadinanza  2.3 Indicare l'anno di trasferimer  se nati all'estero  2.3 Indicare l'anno di trasferimer  se nati all'estero 2.4 Indicare il motivo principale   | are Ic state di citadinanza ents e ancare d olidi, se nati     |
| andars si queto 3  | 2.1 Indicare la cittadinanza (Chi ha un'altra cittadinanza, oltre a quella italiana, deve barrare solo la casella 1 "Italiana")    Dalla nascita   | are Ic state di caradinanza ents e ancare d olidi, se nati     |
| AND  | 2.1 Indicare la cittadinanza (Chi ha un'altra cittadinanza, oltre a quella italiana, deve barrare solo la casella 1 "Italiana"]    Dalla nascita   Dalla nasci | are Ic state di ciuadinanza ents e ancare .3  Collidi, se nati |
| Apolide (nessuna cittadinanza)   | 2.1 Indicare la cittadinanza (Chi ha un'altra cittadinanza, citre a quella italiana, deve barrare solo la casella 1 "Italiana"]  Italiana  | are Ic state di cuadinanza ents e ancare .3  colidi, se nati   |





segue Sezione li

0

Persona 1 della Lista A



| Personal *1000000   | A 6 9 3 4 4 7 *   |
|---|---|
| Per tutti   |   |
| 3. Stato civile e matrimonio  |   |
| 3.1 Stato civile  Celibe/nubile   | 3.2 Mese e anno del matrimonio [Nel caso sia stato contratto più di un matrimonio, indicare il mese e l'anno dell'ultimo]   |
|   |   |
| Coniugato/a 2 L.  | mese anno   |
| Separato/a di fatto 3 🗔   | 3.3 Stato civile prima dell'ultimo matrimonio   |
| Separato/a legalmente4 —  | Celibe/nubile 1 _   |
| Divorziato/a 5  | Divorziato/a2   |
| Vedovo/a6   | Vedovo/a 3 □  |
| 4. Presenza e dimora  | o oinalis a substantia dell'alloggio  |
| 4.1 Indicare se alla data del censimento (21 ottobre 2001) la persona si trova  | 4.6 Indicare il motivo principale dell'utilizzo dell'alloggio o convivenza diverso da questo alloggio [Nel caso di più alloggi o convivenze fare riferimento all'alloggio o |
| In questo alloggio 1  | convivenza dove ha vissuto più a lungo]   |
| In questo comune, ma in un altro al-  | Lavoro 1 🗆  |
| loggio o convivenza (ad es. casa di parenti o amici, caserma, ospedale)   | Studio 2  |
| In un altro comune italiano 3   | Presenza di familiari 3 —   |
| All'estero4 —   | Vacanza 4   |
| 4.2 Indicare se nel corso degli ultimi 12 mesi (21 otto-<br>bre 2000 - 21 ottobre 2001) la persona ha vissuto in<br>uno o più alloggl o convivenze (ad es. casa di paren-<br>ti o amici, caserma, ospedale) diversi da questo<br>alloggio | Precedente dimora abituale (trasferimento di residenza) 5 —  Altro  |
| Si 1 🗀  | Paradi ka 1 empo o viči   |
| No  | Per chi ha 1 anno o più 4.7 Indicare se un anno fa (21 ottobre 2000) la persona aveva dimora abituale   |
| Se Si 4.3 Indicare per quanti giorni complessivamente (anche se non continuativi)   | In questo alloggio 1 —  |
| Fino a 90 giorni  | In questo comune, ma in un<br>altro alloggio o convivenza 2 —   |
| Da 91 a 180 giorni 2 🗇  | in un altro comune italiano 3 — 😽 specificare il comune   |
| Da 181 a 270 giomi 3  |   |
| Da 271 a 365 giorni 4 🗔   |   |
| 4.4 Indicare se attualmente la persona continua a vivere, anche se per periodi limitati, in uno o più alloggi o convivenze, diversì da questo alloggio  |   |
| No  | ⊈ specificare la sigla della provincia  □ □ □ □ □ □ □ □ □ □ □ □ □ □ □ □ □ □   |
| 4.5 Indicare dove è situato l'alloggio o convivenza diverso   | All'estero  |
| da questo alloggio [Net caso di più alloggi o convivenze fare riferimento all'alloggio o convivenza dove ha vissuto più a lungo]  |   |
| In questo comune 1  |   |
| in un altro comune italiano 2   |   |
| in an arro comune registro  |   |

107b

5. Titolo di studio e formazione

| Per chi ha meno di 6 anni<br>5.1 Indicare se il/la bambino/a frequenta                                    | Fer chi ha barrate la caselle tra la 03 e la 16 alia domanda 5.2 5.4 Specificare il titolo di studio conseguito   |
|---|---|
| Asilo nido  | (ad es. diploma di qualifica professionale agraria, diploma di<br>maturità professionale per l'industria e l'artigianato, diploma di<br>maturità tecnica industriale, diploma di accademia di belle arti, |
| Scuola matema2 i )  | diploma di fisioterapista, laurea in matematica)  |
| Né l'asilo nido né la scuola matema 3 🚍 💝 li questionario   |   |
| Per chi ha 6 anni o più<br>5.2 Indicare il titolo di studio più elevato conseguito tra<br>quelli elencati |   |
| Nessun titolo di studio e non sa leggere o scrivere 01 } andare   | Per i laureati  |
| Nessun titolo di studio, ma sa leggere e scrivere 02 =  | 5.5 Indicare se si è in possesso di specializzazione post laurea e/o di dottorato di ricerca  |
| Licenza di scuola elementare  | Si1   |
| Licenza di scuola media inferiore o di 5.8 5.8  | No2 —   |
|   | 5.6 Indicare se il titolo di studio più elevato è stato con-<br>seguito all'estero  |
| Diploma di scuola secondaria superiore conseguito presso:   | Sì 1 _ \$ 5.7 Indicare quanti anni sono necessari, dall'Ingresso nel sistema  |
| Liceo classico  | scolastico, per conseguire il tito-<br>lo nello stato estero  |
| Liceo scientifico   |   |
| Liceo linguistico   | No 2  |
| Liceo artistico (corso di 4-5 anni) 0٤ =  | 5.8 Indicare se la persona è iscritta alla scuola elementare, alla scuola media inferiore, alla scuola secondaria superiore o all'università (o ad un corso non universitario post maturità)              |
| Istituto professionale 99   | Si i —  |
| Scuola magistrale 10 = 2-3 anni 1 =   | No2   |
| Istituto d'arte   | 5.9 Indicare se la persona frequenta un corso di forma-<br>zione/aggiornamento professionale  |
| Istituto tecnico (corso di 5 anni)  | Sì 1 💆 🔊 5.10 Specificare II tipo di corso frequentato (sono possibili più risposte)  |
| Istituto magistrale (corso di 4-5 anni)   | Un corso di formazione/aggiorna-<br>mento professionale organizzato<br>e/o finanziato dall'impresa/ente/<br>amministrazione in cui si lavora 1  |
| офина поп инуегиано розгласина  | Un corso di formazione professio-   |
| Diploma universitario (Scuola diretta a fini speciali o parauniversitaria, Laurea breve) 15 —             | nale regionale, provinciale, ecc 2 — Un corso di formazione professio-  |
| Laurea 16   | nale privato 3 1  |



Persona 1 della Lista A

segue Sezione II Persona 1



• Chi ha 15 anni o più risponde dal punto 6

. Chi ha meno di 15 anni risponde dal punto 8

6. Condizione professionale o non professionale

| 6.1 Indicare se, nella settimana precedente la data del censimento (dal 14 al 20 ottobre 2001), la persona era | 6.3 Indicare se, nelle ultime 4 settimane, la persona ha cercato attivamente un lavoro alle dipendenze o ha                    |
|--|--|
| Occupata   | predisposto i mezzi per avviare un'attività in proprio   |
| In cerca di prima occupazione  | Si 1   |
| Disoccupata (in cerca di nuova occupazione) 03 🚍   | No 2 🗆   |
| In attesa di iniziare un lavoro che ha già trovato $04$  | 6.4 Indicare se, nel caso in cui si presentasse l'opportu-<br>nità, la persona sarebbe disponibile ad iniziare un              |
| Studente   | lavoro entro 2 settimane   |
| Casalinga 06 🗔   | Si 1 🗔   |
| Ritirata dal lavoro  | No 2   |
| In servizio di leva o in servizio civile sostitutivo  08   | 6.5 Indicare se la persona ha svoito un'attività lavorativa retribuita, o come coadiuvante familiare, nel corso della sua vita |
| •  | 6.6 Indicare l'anno in   |
| In altra condizione  | Sì   |
| No   | No   |
| 110  |  |
| Nessuna  | ······································   |
|  |  |
| 7.4 Indicare se la persona ha un'attività lavorativa  A tempo pieno 1  |  |
| 7.5 Indicare se la persona lavora come   | 7.7 Indicare se la persona ha un rapporto di lavoro  |
| Dipendente o in attra posizione subordinata 1 🗔 🛊 andare a dom. 7.7  | A tempo indeterminato 1 → andare a dom. 7.9  |
| Imprenditore 2 🔲   7.6 Indicare se ha  | A tempo determinato 2 — — — — — — — — — — —  |
| Libero professionista 3 - dipendenti retribuiti  | 7.8 Indicare di che tipo è il rapporto di lavoro   |
| Lavoratore in proprio 4 🗍 Si 1 🗀   | Contratto di Formazione e Lavoro   |
| Socio di cooperativa di produzione di beni No  | Contratto di Apprendistato   |
| e/o prestazione di servizi 5   | Lavoro interinale  |
| Coadiuvante  | Altro  |

# segue Sezione II - Notizie sulle persone che hanno dimora abituale nell'alloggio Foglio individuale della persona 1

| 7.9 Indicare in cosa consiste l'attività lavorativa [Per ogni possibile risposta sono riportati fra parentesi alcuni esempi di professioni nell'ambito delle quali vengono svolte le attività descritte] Svolge un lavoro operaio o di servizio non specializzato (Bracciante agricolo, Bidello, Manovale edile, Domestico, Portalettere, Portiere, Facchino, Venditore ambulante) È addetto a impianti fissi di produzione, a macchinari, a linee di montaggio o conduce velcoli (Conduttore di carrello elevatore, Addetto all'assemblaggio di apparecchi elettrici, Camionista, Conducente di taxi) Svolge un'attività operaia qualificata (Muratore, Meccanico, Installatore d'impianti termici, Catzolaio, Sarto, Falegname) Cotitva piante e/o alleva animali (Contadino, Agrumicollore, Allevatore di bovini) Svolge un'attività di vendita al pubblico o di servizio alle persone (Commesso di vendita, Vigile urbano, Parrucchiere, Cuoco, Cameriere, Agente di Polizia)  (continua alla colonna seguente)  | (segue domanda 7.9)  Svolge un'attività impiegatizia di tipo non tecnico (Addetto di segreteria, Dattilografo, Cassiere di banca allo sportello, Centralinista) |
|--|---|
|  |   |
| 7.10 Indicare, nel modo più dettagliato possibile, qual è il   | lavoro o la protessione o il messiere svotto (ad es. com-<br>iionista) evitando termini generici come impiegato o operalo                                       |
|  |   |
|  |   |
|  |   |
| The state of the s | (seque domanda 7.11)  |
| 7.11 Indicare il settore di attività esclusiva o principale dello stabilimento, ufficio, ente, azienda agricola, negozio,  | Commercio, al dettadio escluso quello di autoveicoli è  |
| studio professionale, ecc. da cui la persona dipende o<br>di cui è titolare  | di motocicli, riparazione di beni personali e per la casa   |
| [Per alcune risposte sono riportati fra parentesi degli esempi di  | Alberghi, campeggi, bar, ristoranti, ecc.   |
| attività economiche]   | Trasporti (pubblici e privati), magazzinaggio, poste e telecomunicazioni  |
| Agricoltura e pesca Agricoltura, caccia e silvicoltura   | Credito, assicurazioni è altri servizi  |
|  | alia produzione e/o al consumo  |
| Pesca, piscicoltura e servizi connessi   | Credito, assicurazioni, intermediazione monetaria e finanziaria 18  |
| Estrazione di carbon fossile, petrolio greggio, minerali, ecc. 03  | Informatica e attività connesse, ricerca e sviluppo19   |
| Industria alimentare, delle bevande e del tabacco  | Attività professionali e di consulenza, immobiliari e di noleggio (studi legali, di progettazione, di mercato, contabilità,                                     |
| testembre tenedia, doll'obbigliomonto, della lavorazione de  | vigilanza, pulizia)   |
| pellami e del cuolo  | Servizi sociali e alle persone  |
| della carta, stampa ed editoria  | Pubblica Amministrazione centrale e locale (ad es. Ministeri, ANAS, Amministrazioni regionali, provinciali, comunali), Difesa,                                  |
| Cokeria, raffineria, industria chimica e farmaceutica, industria della gomma e della plastica  | ! attività niudiziarie sicurezza nazionale.assicurazione  |
| L pugastione di minorali pop metalliferi (cemento, vetro.  | sociale obbligatoria 21 Istruzione e formazione pubblica e privata (compresi scuole,  |
| Ceramica)  | università, collegi e accademie militari)22 —   |
| fabbricazione di mezzi di trasporto  | Sanità e assistenza sociale pubblica e privata (ospedali civili e militari, studi medici, ambulatori, case di riposo)   |
| Fabbricazione di mobili e altre industrie manifatturiere compreso il recupero e la preparazione per il riciclaggio 19  | O-marie-regioni aggregative, politiche e sindaceli  |
| Produzione e distribuzione di energia elettrica, acqua e gas 11  | (Confindustria, Camere di Commercio)  |
| Costruzioni e instaliazioni di Impianti  | Attività ricreative, culturali e sportive (cinema, musei)   |
| Costruzioni edili, opere pubbliche e installazioni dei   | an and the second distance letters of believes popular  |
| servizi nei fabbricati   | di posteggiatori, smaltimento di rifiuti solidi)  |
| esercizi, trasporti e comunicazioni  | di attività devono far riferimento ad es. collaboratori domestici,  |
| Commercio, manutenzione e riparazione di autoveicoli e<br>motocicii, vendita ai dettaglio di carburante per autotrazione 13 —  | baby-sitter, autisti, custodi, giardinieri)   |
| e i mi i i i tale estada dal communicia  | Organismi internazionali o di atti rassi  |
| esclusi autovelcoli e mermedian dei commercio, esclusi autovelcoli e motocicii   | ambasciate in Italia)   |
|  | esercitata in modo esclusivo o principale dallo stabilimento,<br>ssionale, ecc. da cui la persona dipende o di cui è titolare                                   |
| (ad es. riparazione di autoveicoli, cottivazione di cereali, allevamento di  | bovini)   |
|  |   |
|  |   |
|  |   |

segue Sezione II Persona 1



8. Luogo di studio o di lavoro

Persona 1 della Lista A

| 0. 20030 0.0.22.0 2 44.0.0  |  |
|---|--|
| 8.1 Indicare se la persona si reca giornalmente al luogo abituale di studio o di lavoro   | 8.2 Indicare da quale alloggio la persona sì reca at Juogo abituale di studio o di lavoro  |
| Sì, sì reca al luogo di studio (compresi  |  |
| asilo nido, scuola matema e corsi di  | Da questo alloggio 1   |
| formazione professionale) 1 🗀 andara a  | ingrestionario   |
| Sì, si reca al luogo di lavoro 2 📑 ∫ dom. 8.2   | Da un altro alloggio diverso da questo 2 📑 🛊 ii questionario<br>termina qui  |
| No, perché studia nel proprio alloggio 3 🗌  | Se da questo alloggio  |
| No, perché lavora nel proprio alloggio 4 🗔  | 8.3 Indicare se la persona rientra giornalmente in   |
| No, perché non ha una sede fissa di lavoro (piazzisti, rappresentanti, ecc.) 5  | questo alloggio dal luogo abituale di studio o di lavoro   |
| No, perché non studia o non lavora o  | Si 1 🗔   |
| non frequenta corsi di formazione professionale   | No 2 ☐ • il questionario termina qui   |
|   | 13771114 407   |
| 8.4 Scrivere per esteso la denominazione e l'indirizzo del luog [I lavoratori-studenti devono indicare la denominazione e l'indirizzo de (autisti, ferrovieri, tranvieri, piloti, marittimi, ecc.) deve indicare la deno stazione, deposito, aeroporto, porto, ecc.)] Denominazione della scuola, azienda, ufficio, ente, ecc.: Indirizzo della scuola, azienda, ufficio, ente, ecc.: | el luogo di lavoro. Chi esercita la professione su mezzi di trasporto<br>rninazione e l'indirizzo del luogo da cui prende servizio (posteggio, |
|   |  |
| <u>_</u>  |  |
| In questo comune 1  |  |
| tn un altro comune italiano   | nune   |
|   |  |
|   |  |
|   |  |
|   | <u> </u>   |
| All'estero  | ito estero 🌎 🍍 specificare la sigla della provincia 📗 🧾  |
|   |  |
|   |  |
|   |  |
| Chi si è recato al luogo abituale di studio o di lavoro mercola   | edi ultimo scorso risponde alle domande 8.5. 8.6 e 8.7   |
| 8.5 Indicare a che ora la persona è uscita per recarsi  | 8.7 Indicare il mezzo di trasporto utilizzato per com-   |
| al luogo abituale di studio o di lavoro   | plere il tratto più lungo (in termini di distanza e<br>non di tempo) del tragitto da questo alloggio al  |
|   | luogo abituale di studio o di lavoro   |
| (ad es. 07:30)  | Treno 01 🗔   |
| are minuti  | <u>_</u>   |
| 8.6 Indicare il tempo impiegato per recarsi (solo andata) al<br>luogo abituale di studio o di lavoro  | Tram   |
| [Se la persona ha accompagnato i figli a scuola prima di recarsi al   | Metropolitana  |
| luogo di studio o di lavoro, considerare il tempo complessivamen-<br>te impiegato]  | Autobus urbano, filobus  |
| Fino a 15 minuti  | 05 7   |
| Da 16 a 30 minuti   | Corriera, autobus extra-urbano   |
| 54 10 d 00 Hillian  | Autobus aziendale o scolastico   |
| Da 31 a 45 minuti   | Auto privata (come conducente) 07  |
| Da 46 a 60 minuti   | Auto privata (come passeggero) 08  |
| Ottre 60 minuti   | Motocicletta, ciclomotore, scooter   |
|   | Bicicletta   |
| Riservato all'Ufficio di censimento comunale  | _  |
|   | Altro mezzo (battello, funivia, ecc.)  |



| 1.  | Notizie anagrafiche  |      |          |             |  |                  |                    |                |              |                |                   |                 |               |  |            |                          |
|-----|--|------|----------|-------------|--|------------------|--------------------|----------------|--------------|----------------|-------------------|-----------------|---------------|--|------------|--------------------------|
| 1.1 | Relazione di parentela o di convivenza   |      |          | 1.2         | Sesso                                  |                  |                    |                |              | _              |                   |                 |               |  |            |                          |
|     | Coniuge dell'intestatario  | 02.  | _        |             | Maschio                                |                  |                    |                |              |                |                   |                 |               |  |            |                          |
|     | Convivente dell'intestatario   | 61   |          |             | Femmin                                 | a                |                    |                |              | =              |                   |                 |               |  |            |                          |
|     | Figlio/a dell'intestatario e del coniuge/convivente  | ٠. ' |          | 1.3         | Data di                                | i nas            | cita               |                |              | -<br>          |                   |                 |               | _  |            | :                        |
|     | Figlio/a del solo intestatario   | J.E  |          |             |  |                  | _                  |                | : .          |                | ,-                | -               |               |  | 12         |                          |
|     | Figlio/a del solo coniuge/convivente   | 6.5  | -        | 1.4         | Luogo<br>in quest                      |                  |                    |                |              |                | _                 |                 |               |  |            |                          |
|     | Genitore (o coniuge del genitore) dell'intestatario  | -    |          |             | In un alt                              |                  |                    |                |              |                | ;                 | r og a          | 15H 13        | oşi.   | con        | .:::=                    |
|     | Suocero/a dell'intestatario  |      |          |             |  |                  |                    |                |              |                |                   |                 | :             |  |            | . — –                    |
|     | Fratello/sorella dell'intestatario   | ĊĪ   | ,        |             |  |                  |                    |                | _ =          |                | <u></u>           | - =             |               |  |            |                          |
|     | Fratello/sorella del coniuge/convivente  | 16   | - :      | <u>_</u> :. | _::                                    |                  | _ :                |                |              |                |                   | _               |               | ·—   | _          | <u>.</u> ::              |
|     | Coniuge del fratello/sorella dell'intestatario o del<br>fratello/sorella del coniuge/convivente  | -;-  |          |             |  |                  | ·:<br>             | _:             | <u> </u>     | <u>···</u>     | i                 | ·               |               | _:   |            | =                        |
|     | Genero/nuora (coniuge/convivente del figlio/a) dell'intestatario e/o del coniuge/convivente  | 12   |          |             |  |                  | Ħ                  | sp             | ecifica      | ere la         | sigʻa             | dera            | prov          | ircia  | _          | ji                       |
|     | Nipote (figlio/a di un figlio/a) dell'intestatario e/o del coniuge/convivente  |      |          |             | All'ester                              | o                |                    |                |              | 3 <sup>-</sup> | , <b>♣</b> s;<br> | pacitik<br>n. — | care          | lo ate                                       | ito e      | estero<br>               |
|     | Nipote (figlio/a di un fratelio/sorelia) dell'intestatario e/o del coniuge/convivente  |      | _        |             |  |                  | <u>.</u>           | :<br>          | ;_           | _;<br>;        |                   | <u> </u>        | <u> </u>      | _  | Ŀ          |                          |
|     | Altro parente dell'intestatario e/o del coniuge/convivente   | 15   |          |             |  |                  | ][                 | _  _           | _!!_         | _  _           | <br>              | <u> </u>        | !.<br>        | <u>                                     </u> | ! <u>_</u> | <u>ــال</u> ــــا        |
|     | Altra persona convivente senza legami di parentela   | 16   |          |             | ji                                     |                  |                    |                | - 1:         |                | _ '               | _الـ            | ][_           |  | ]:         | <u> </u>                 |
| _   | Cittadinanza     Indicare la cittadinanza [Chi ha un'altra cittadinanza, oltre a quella italiana, deve barrare solo la casella 1 "Italiana"]  Italiana |      | <b>+</b> | 2.2         | : Indica<br>Dalla n<br>Acquis<br>natur | ascita<br>ita (a | a<br>d <b>e</b> s. | per n          |              | <br>ionio,     | 1 _               | _ <b>s</b> p    | and<br>besifa | are a<br>care                                | e pe<br>lo | nto 3<br>state<br>inanza |
|     |  |      |          |             |  |                  |                    |                |              |                | 4                 |                 | reced<br>punt |  | e 8        | endare                   |
|     |  |      |          |             |  |                  |                    |                |              | ]:             |                   |                 | Ĵ             |  |            | ][                       |
|     |  |      |          |             |  |                  |                    |                |              |                |                   | 1               |               | ][   | 1          |                          |
|     |  |      |          |             |  |                  |                    |                | <del>-</del> |                |                   | 7               |               |  |            | 7,-                      |
|     |  |      |          |             |  | ! ''             | ш                  | ؛ نــــا       |              | ' _            |                   | ;               |               |  |            |                          |
|     |  |      |          |             |  |                  |                    | i cit<br>este: |              | ıi str         | anie              | ieg             | ili ap<br>—   | olid   | ii, s      | e nat                    |
|     | Straniera  | 2 🗀  |          | 1           |  |                  | 2.                 | 3 Ind          | icare        | l'ann          | o di 1            | trasfe          | erime         | ento   | in It      | alia                     |
|     | specificare l<br>estaro di citta   |      | iato     | 1           | nati all'es<br>andare al<br>m. 2.3, 2  | 'e               |                    |                |              |                |                   |                 | <del></del> - |  |            |                          |
|     |  |      |          |             | continual<br>dal punto                 | rę               | 2.                 | tra            | sferin       | nento          | otivo<br>in It    | alia            |               | _  |            |                          |
|     |  |      |          |             | •                                      |                  |                    | Lav            |              | ••••           |                   |                 | •••••         | انا<br>م                                     |            |                          |

Presenza di familiari..... 3 =

Altro ...... 4 \_

se nati in Italia andare al punto 3

Apolide (nessuna cittadinanza)...... 3 =

segue Sezione II Persona 2



Per tutti

Persona 2 della Lista A

| • | C4-4- | -::1- | _ | matrimonio |
|---|-------|-------|---|------------|
|   |       |       |   |            |

| 3.1 Stato civile  | 3.2 Mese e anno del matrimonio [Nel caso sia stato contratto più di un matrimonio,  |
|---|---|
| Cefibe/nubile 1 □ 🕏 andare al punto 4   | indicare il mese e l'anno dell'ultimo]  |
| Coniugato/a 2   |   |
| Separato/a di fatto 3 —   | mesc Anno   |
| Separato/a legalmente ÷   | 3.3 Stato civile prima dell'ultimo matrimonio   |
| Divorziato/a 5  | Celibe/nubile   |
| Vedovo/a ĉ  | Divorziato/a 2  |
| ¥600¥0/4  | Vedovo/a 3  |
| 4. Presenza e dimora  |   |
| 4.1 Indicare se alla data del censimento (21 ottobre 2001) la persona si trova  | 4.6 Indicare il motivo principale dell'utilizzo dell'alloggio o convivenza diverso da questo alloggio                                       |
| in questo alloggio : ==   | [Nel caso di più alloggi o convivenze fare riferimento all'alloggio o<br>convivenza dove ha vissuto più a lungo]                            |
| in questo comune, ma in un altro al-<br>loggio o convivenza (ad es. casa di   | Lavoro  |
| parenti o amici, caserma, ospedale) 2 -   | Studio 2  |
| In un altro comune italiano 3 =   | Presenza di familiari 3 —   |
| All'estero +  | Vacanza   |
| 4.2 Indicare se nel corso degli ultimi 12 mesì (21 otto-<br>bre 2000 - 21 ottobre 2001) la persona ha vissuto in<br>uno o più alloggi o convivenze (ad es. casa di paren-<br>ti o amici, caserma, ospedale) diversi da questo<br>alloggio | Precedente dimora abituale (trasferimento di residenza) 5  Altro  |
| Si 🥫 🗔  |   |
| No  | <ul> <li>Per chi ha 1 anno o più</li> <li>4.7 Indicare se un anno fa (21 ottobre 2000) la persona</li> <li>aveva dimora abituale</li> </ul> |
| Se Si 4.3 Indicare per quanti giorni complessivamente (anche se non continuativi)   | In questo alloggio 1 —  |
| Fino a 90 giorni 1 🗀 😘 ancare a dom. 4.7  | In questo comune, ma in un altro alloggio o convivenza 2  |
| Da 91 a 180 giorni 2  | In un altro comune italiano 3 specificare il comune   |
| Da 181 a 270 giorni 3   | i comune  |
| Da 271 a 365 giorni 4 🗔   |   |
| 4.4 Indicare se attualmente la persona continua a vivere,<br>anche se per perlodi limitati, in uno o più alloggi o con-<br>vivenze, diversi da questo alloggio  |   |
| \$1 1 =   |   |
| No 2 —  |   |
| 4.5 Indicare dove è situato l'alloggio o convivenza diverso da questo alloggio  | All'estero 4 = + specificare to stato estero  |
| [Nel caso di più alloggi o convivenze fare riferimento all'alloggio o convivenza dove ha vissuto più a lungo]   |   |
| In questo comune1   |   |
| la un altre gerture italiano  | <u> </u>  |

| 5.1 Indicare se il/la bambino/a frequenta   |
|---|
| Asilo nido  |
| Scuola materna2 🗔 ]   |
| Né l'asilo nído né la scuola matema3 🗀 🏟 Il questionario termina qui                                      |
| Per chi ha 6 anni o più<br>5.2 Indicare il titolo di studio più elevato conseguito tra<br>quelli elencati |
| Nessun titolo di studio e non sa leggere o scrivere 01 1.1 andare a dom.                                  |
| Nessun titolo di studio, ma sa leggere e scrivere 02 🗔 ] 5.8  |
| Licenza di scuola elementare  |
| Licenza di scuola media inferiore o di avviamento professionale   |
| Diploma di scuola secondaria superiore conseguito presso:   |
| Liceo classico  |
| Liceo scientífico   |
| Liceo linguistico 07  |
| Liceo artistico (corso di 4-5 anni) 08  |
| Istituto professionale 09 = 5.3 Specificare la durata del corso di studi                                  |
| Scuola magistrale 10 2-3 anni 1   |
| Istituto d'arte   |
| Istituto tecnico (corso di 5 anni) 12   |
| Istituto magistrale (corso di 4-5 anni)   |
| Diploma non universitario post maturità 14  |
| Diploma universitario (Scuola diretta a fini speciali o parauniversitaria, Laurea breve) 15               |

| domanda 5.2<br>5.4 Specificare i<br>(ad es. diplom<br>maturità profes | parrato le caselle tra la 69 e la 16 alla  I titolo di studio conseguito a di qualifica professionale agraria, diploma di ssionale per l'industria e l'artigianato, diploma di                |  |  |  |  |
|---|---|--|--|--|--|
|   | a industriale, diploma di accademia di belle arti, sterapista, laurea in matematica)  |  |  |  |  |
|   |   |  |  |  |  |
|   |   |  |  |  |  |
|   |   |  |  |  |  |
| : !  <b></b>  |   |  |  |  |  |
|   |   |  |  |  |  |
|   | si è in possesso di specializzazione post<br>dottorato di ricerca   |  |  |  |  |
| Sì1   | <u></u>   |  |  |  |  |
| 2   | 些   |  |  |  |  |
| seguito all'e   | l titolo di studio più elevato è stato con-<br>stero  5.7 Indicare quanti anni sono neces-<br>sari, dall'ingresso nel sistema<br>scolastico, per conseguire il tito-<br>lo nello stato estero |  |  |  |  |
| No 2 🗔  |   |  |  |  |  |
| alla scuola superiore o a post maturità) Sì                           | =<br>=<br>a persona frequenta un corso di forma-  |  |  |  |  |
| zione/aggiornamento professionale                                     |   |  |  |  |  |
| Sì 1 🕸  | 5.10 Specificare il tipo di corso frequentato (sono possibili più risposie)   |  |  |  |  |
| ·<br>:<br>:<br>!<br>!   | Un corso di formazione/aggioma-<br>mento professionale organizzato<br>e/o finanziato dall'impresa/ente/<br>amministrazione in cui si lavora 1   |  |  |  |  |
| 1   | Un corso di formazione professionale regionale, provinciale, ecc 2  |  |  |  |  |
| :   | Un corso di formazione professionale privato 3  |  |  |  |  |



segue Sezione II Persona 2



- Chi ha 15 anni o più risponde dal punto 6
- Chi ha meno di 15 anni risponde dai punto 8
- 6. Condizione professionale o non professionale

| 6.1 Indicare se, nella settimana preceder<br>censimento (dal 14 al 20 ottobre 2001),   | la persona era             | Se No 6.3 Indicare se, nelle ult cercato attivamente   | ime 4 settimane, la persona ha<br>un lavoro alle dipendenze o ha   |  |  |  |  |
|--|----------------------------|--|--|--|--|--|--|
| Occupata   | andare<br>01: _ • a! punto | predisposto i mezzi per avviare un'attività in proprio |  |  |  |  |  |
| In cerca di prima occupazione  | C2 <u>~</u>                | S) 1 _=  |  |  |  |  |  |
| Disoccupata (in cerca di nuova occupazione)  | 03 Œ                       | No   |  |  |  |  |  |
| In attesa di iniziare un lavoro che ha già trovato   | 64 □                       |  |  |  |  |  |  |
| Studente   | es II.                     |  |  |  |  |  |  |
| Casalinga  | Ç6                         |  |  |  |  |  |  |
| Ritirata dal lavoro  |                            | No 2 🗀   |  |  |  |  |  |
| In servizio di leva o in servizio civile sostitutivo   | _                          |  | a ha svolto un'attività lavorativa                                 |  |  |  |  |
| Inabile al lavoro  | ∖ alleunte l               | retribuita, o come c<br>della sua vita                 | retribuita, o come coadiuvante familiare, nel corso della sua vita |  |  |  |  |
| In altra condizione  |                            | 6  | 6.6 Indicare l'anno in cui è terminata                             |  |  |  |  |
| 6.2 Indicare se, nella settimana dal 14 al 20<br>sona ha effettuato <u>una o più ore di lave</u><br>come coadiuvante familiare | oro retribuito, o          | Sì1 ☐ 🕏  | andare al punto 8  |  |  |  |  |
| Si   |                            | _ , _  | lese el come o   |  |  |  |  |
| No   | 2 🗀                        | No2 — 🖒 ario   | iare ai punto a  |  |  |  |  |
| 7. Attività lavorativa   |                            |  |  |  |  |  |  |
| 7.1 Indicare il numero di ore lavorate nella  Nessuna  | e il motivo                |  | uadacni 5 —  |  |  |  |  |
|  | Aspettativa                | <b>_</b>   |  |  |  |  |  |
|  |                            |  | 7110 111 -   |  |  |  |  |
| Una o più ore 2 🕳 💝 ore  |                            |  |  |  |  |  |  |
| 7.4 Indicare se la persona ha un'attività la   | vorativa                   |  | <del></del>  |  |  |  |  |
| A tempo pieno i A tempo parziale   | (part time) 2              |  |  |  |  |  |  |
| 7.5 Indicare se la persona lavora come   | :                          | 7.7 Indicare se la persona                             | ha un rapporto di lavoro   |  |  |  |  |
| Dipendente o in altra posizione subordinata 1 🚍 🦻 andare a dor   | n. 7.5                     | A tempo indeterminato                                  | 1 — • andare a cem. 7.9  |  |  |  |  |
| Imprenditore 2 7.6 Indicare  |                            | A tempo determinato                                    | 2 <del></del> .  |  |  |  |  |
| Libero professionista 3 — dipende retribuit  |                            | 7 8 Indicare di che tino è                             | il rapporto di lavoro  |  |  |  |  |
| Lavoratore in proprio 4 =   Si   | 11 1                       | 7.8 Indicare di che tipo è il rapporto di lavoro       |  |  |  |  |  |
| Socio di cooperativa No  | ; a dom. i                 | cm.   !  |  |  |  |  |  |
| di produzione di beni e/o prestazione  | 7.9                        | Contratto di Apprendistato                             | 2  |  |  |  |  |
| di servizi 5   |                            | Lavoro interinale                                      | 3 🗀  |  |  |  |  |
| Coadiuvante  |                            | Altro  | 4  |  |  |  |  |

| 7.9 | Indicare in cosa consiste l'attività tavorativa [Per ogni possibile risposta sono riportati fra parentesi alcuni esempi di professioni nell'ambito delle quali vengono svotte le attività descritte] Svolge un lavoro operaio o di servizio non specializzato  | (segue domanda 7.9)  Svolge un'attività impiegatizia di tipo non tecnico (Addetto di segreteria, Dattilografo, Cassiere di banca allo sportello, Centralinistà)   |  |  |  |  |  |
|-----|--|---|--|--|--|--|--|
|     | (Bracciante agricolo, Bidello, Manovale edile, Domestico, Portalettere, Portiere, Facchino, Venditore ambulante)   | Svolge un'attività tecnica, amministrativa, sportiva o artistica a media qualificazione (Fisioterapista, Ragioniere, Tecnico elettronico, Perito informatico,   |  |  |  |  |  |
|     | È addetto a impianti fissi di produzione, a macchinari, a linee di montaggio o conduce veicoli (Conduttore di carrello elevatore, Addetto all'assemblaggio di apparecchi elettrici, Camionista, Conducente di taxi)  | Atleta, Insegnante elementare, Rappresentante di commercio)   |  |  |  |  |  |
|     | Cottiva piante e/o alleva animali (Contadino, Agrumicottore, Allevatore di bovini)   | complesse (Imprenditore, Dingente pubblico o privato, Primario di clinica, Preside,   |  |  |  |  |  |
|     | persone<br>(Commesso di vendita, Vigile urbano, Parrucchiere, Cuoco,<br>Cameriere, Agente di Polizia)  | Lavora come ufficiale, sottufficiale, allievo o volontario nelle Forze Armate — Esercito, Marina, Aeronautica, Carabinieri  |  |  |  |  |  |
|     | (continua alla colonna seguente)   | carabiniere) 0 =  |  |  |  |  |  |
| 7.1 | Indicare, nel modo più dettagliato possibile, qual è il<br>mercialista, Professore di scuola secondaria superiore, Cam   | lavoro o la professione o il mestlere svolto (ad es. Com-<br>tionista) evitando termini generici come impiegato o operaio   |  |  |  |  |  |
|     |  |   |  |  |  |  |  |
|     |  |   |  |  |  |  |  |
| 7.1 | I Indicare il settore di attività esclusiva o principale dello stabilimento, ufficio, ente, azienda agricola, negozio, studio professionale, ecc. da cui la persona dipende o di cui è titolare  [Per alcune risposte sono riportati fra parentesi degli esempi di attività economiche]  | (segue domanda 7.11)  Commercio, al dettaglio escluso quello di autoveicoli e di motocicli, riparazione di beni personali e per la casa   |  |  |  |  |  |
|     | Agricoltura e pesca Agricoltura, caccia e silvicoltura   | Credito, assicurazioni e altri servizi  |  |  |  |  |  |
|     | Pesca, piscicoltura e servizi connessi   | credito, assicurazionie avo al consumo  Credito, assicurazioni, intermediazione monetaria e finanziaria   |  |  |  |  |  |
|     | Industria  <br>Estrazione di carbon fossile, petrolio greggio, minerali, ecc. 93 !   | Informatica e attività connesse, ricerca e sviluppo   |  |  |  |  |  |
|     | Industria alimentare, delle bevande e del tabacco  | Attività professionali e di consulenza, immobiliari e di noleggio (studi legali, di progettazione, di mercato, contabilità, vigilanza, pulizia)   |  |  |  |  |  |
|     | Industria del legno e dei prodotti in legno (esclusi i mobili), della carta, stampa ed editoria  | Servizi sociali e alle persone Pubblica Amministrazione centrale e locale (ad es. Ministeri,  |  |  |  |  |  |
|     | Cokeria, raffineria, industria chimica e farmaceutica, industria della gomma e della plastica  | ANAS, Amministrazioni regionali, provinciali, comunali), Difesa, attività giudiziane, sicurezza nazionale, assicurazione sociale obbligatoria   |  |  |  |  |  |
|     | Lavorazione di minerali non metalliferi (cemento, vetro, ceramica)   | sociate oranigatoria (Istruzione e formazione pubblica e privata (compresi scuole, università, collegi e accadernie militari)   |  |  |  |  |  |
|     | Siderurgia, industria metalmeccanica, elettronica e fabbricazione di mezzi di trasporto  | Sanità e assistenza sociale pubblica e privata (ospedali civili e militari, studi medici, ambulatori, case di riposo)   |  |  |  |  |  |
|     | Fabbricazione di mobili e aitre industrie manifatturiere — compreso il recupero e la preparazione per il riciclaggio 10  | Organizzazioni associative, politiche e sindacali (Confindustria, Camere di Commercio)  |  |  |  |  |  |
|     | Produzione e distribuzione di energia elettrica, acqua e gas 11  | <del>-</del>  |  |  |  |  |  |
|     | Costruzioni e installazioni di Impianti Costruzioni edili, opere pubbliche e installazioni dei   | Attività ricreative, culturali e sportive (cinema, musei)   |  |  |  |  |  |
|     | costruzioni edili, opere pubbliche e ilistaliazioni dei fabbricati   | Altre attività di servizi (tintorie, istituti di bellezza, servizi di posteggiatori, smaltimento di rifiuti solidi)   |  |  |  |  |  |
|     | esercizi, trasporti e comunicazioni  Commercio manutenzione e rinarazione di autoveicoli e   | Servizi domestici presso famiglie e convivenze (a tale settore di attività devono far riferimento ad es. collaboratori domestici, a collaboratori domestici, a collaboratori de |  |  |  |  |  |
|     | motocicli, vendita al dettaglio di carburante per autotrazione 18 —<br>Commercio all'ingresso e intermediani del commercio,  | baby-sitter, autisti, custodi, giardinieri)   |  |  |  |  |  |
|     | esclusi autoveicoli e motocicli  | Organizzazioni ed organismi extraterritoriali (ONU, FAO, ambasciate in Italia)  |  |  |  |  |  |
| _   | and the state of t | esercitata in modo esclusivo o principale dallo stabilimento,   |  |  |  |  |  |
| 7.  | ufficio, ente, azienda agricola, negozio, studio profes<br>(ad es. riparazione di autoveicoli, cottivazione di cereali, allevamento di   | ssionale, ecc. da cui la persona dipende o di cui e dicini.   |  |  |  |  |  |
|     |  |   |  |  |  |  |  |
|     |  |   |  |  |  |  |  |
|     |  |   |  |  |  |  |  |



Persona 2 della Lista A

#### 8. Luogo di studio o di lavoro

| <b>-</b> -  |  |
|---|--|
| 8.1 Indicare se la persona si reca giornalmente al luogo<br>abituale di studio o di lavoro  | 8.2 Indicare da quale alloggio la persona si reca al luogo abituale di studio o di lavoro  |
| Si, si reca al luogo di studio (compresi  | Da questo alloggio   |
| asilo nido, scuola materna e corsi di formazione professionale)   | Da questo aloggio anno de la compania del compania del compania de la compania del la compania de la compania della compania de la compania de la compania della compania d |
| } dom. 8.2  | Da un altro alloggio diverso da questo 2 🗔 🛊 il questionario   |
| Sì, si reca al luogo di lavoro 2 💷 🗦  | ba un areo anoggio diverso da questo 21 7 termina qui  |
| No, perché studia nel proprio alloggio 3  | Se da questo alloggio  |
| No, perché lavora nel proprio alloggio 4 =  | 8.3 Indicare se la persona rientra giornalmente in   |
| No, perché non ha una sede fissa di lavoro (piazzisti, rappresentanti, ecc.) 5  | questo alloggio dal luogo abituale di studio o di lavoro   |
| No, perché non studia o non lavora o  | Sì 1   |
| non frequenta corsi di formazione<br>professionale  | No   |
| (autisti, ferrovieri, tranvieri, piloti, marittimi, ecc.) deve indicare la der<br>stazione, deposito, aeroporto, porto, ecc.)]  | Jel tuogo di lavoro. Chi esercita la professione su mezzi di trasporto<br>lorminazione e l'indirizzo del tuogo da cui prende servizio (posteggio,  |
| In questo comune1   |  |
| In un aitro comune italiano   | THURS.   |
| in un artro comune italiano 2 speciadate il do  | riure  |
|   |  |
|   |  |
| 医弗雷氏性性 医电阻性 医电阻性  |  |
|   |  |
| All'estero  | rato estero 💢 specificare la sigla della provincia 💹   |
|   |  |
|   |  |
|   |  |
| ها صحب المحمة المحمة المحمة المحمة المحمد   |  |
| Chi si è recato al luogo abituale di studio o di lavoro merco  8.5 indicare a che ora la persona è uscita per recarsi al luogo abituale di studio o di lavoro  (ad es. 07:30) | 8.7 Indicare il mezzo di trasporto utilizzato per compiere il tratto più lungo (in termini di distanza e non di tempo) del tragitto da questo alloggio al luogo abituale di studio o di lavoro  Treno  |
| 8.6 Indicare il tempo impiegato per recarsi (solo andata) al  | Tram 02 🗆  |
| luogo abituale di studio o di lavoro  | Metropolitana 03 🗀   |
| (Se la persona ha accompagnato i figli a scuola prima di recarsi al<br>luogo di studio o di lavoro, considerare il tempo complessivamen-                                      |  |
| te impiegato]   | Autobus urbano, filobus  |
| Fino a 15 minuti  | Corriera, autobus extra-urbano   |
| Da 16 a 30 minuti   | Autobus aziendale o scolastico   |
| Da 31 a 45 minuti 3 🗔   | Auto privata (come conducente)   |
| Da 46 a 60 minuti   | Auto privata (come passeggero)   |
| Oltre 60 minuti 5   | Motocicletta, ciclomotore, scooter   |
| Dicarrato all'Illifficio di consimente comunete   | Bicicletta   |
| Riservato all'Ufficio di censimento comunale  | Altro mezzo (battello, funívia, ecc.)  |

segue Sezione II - Notizie sulle persone che hanno dimora abituale nell'alloggio. Foglio individuale della persona 3

1.2 Sesso

| 1. Notizie | anagrafiche |
|------------|-------------|
|------------|-------------|

| Coniuge dell'intestatario   | · · · · · · · · · · · · · · · · · · ·                                |
|---|--|
| Corinde dell intestatatio   | Maschio 1  |
| Convivente dell'intestatario 03   | Femmina2 -   |
| Figlio/a dell'intestatario e del coniuge/convivente 04  | 1.3 Data di nascita  |
| Figlio/a del solo intestatario  | ! gcme mes≜ affic<br>:   |
| Figlio/a del solo coniuge/convivente 05   | 1.4 Luogo di nascità In questo comune                                |
| Genitore (o coniuge del genitore) dell'intestatario   | In un altro comune italiano 2 🗔 🏶 spacificare il comune              |
| Suocero/a dell'intestatario   | '  |
| Fratello/sorella dell'intestatario  | ! <u>!</u>   |
| Fratelio/sorella del coniuge/convivente 10  |  |
| Coniuge del fratello/sorella dell'intestatario o del fratello/sorella del coniuge/convivente  |  |
| Genero/nuora (coniuge/convivente del figlio/a) dell'intestatario e/o del coniuge/convivente   | specificare la sigla della provincia                                 |
| Nipote (figlio/a di un figlio/a) dell'intestatario e/o del coniuge/convivente   | All'estero   |
| Nipote (figlio/a di un fratello/sorella) dell'intestatario e/o del coniuge/convivente   |  |
| Altro parente dell'intestatario e/o del coniuge/convivente 15   |  |
| Altra persona convivente senza legami di parentela 16 🗔   |  |
|   |  |
| 2. Cittadinanza   |  |
| · · · · · · · · · · · · · · · · ·   |  |
| 2.1 Indicare la cittadinanza<br>(Chi ha un'altra cittadinanza, oltre a quella italiana,<br>deve barrare solo la casella 1 "Italiana"] | 2.2 Indicare se la persona ha cittadinanza italiana                  |
| (Chi ha un'altra cittadinanza, oltre a quella italiana,   | 2.2 Indicare se la persona ha cittadinanza Italiana  Dalla nascita 1 |
| [Chi ha un'altra cittadinanza, oltre a quella italiana, deve barrare solo la casella 1 "Italiana"]                                    | Dalla nascita  |
| [Chi ha un'altra cittadinanza, oltre a quella italiana, deve barrare solo la casella 1 "Italiana"]                                    | Dalla nascita  |
| [Chi ha un'altra cittadinanza, oltre a quella italiana, deve barrare solo la casella 1 "Italiana"]                                    | Dalla nascita  |
| [Chi ha un'altra cittadinanza, oltre a quella italiana, deve barrare solo la casella 1 "Italiana"]                                    | Dalla nascita  |
| [Chi ha un'altra cittadinanza, oltre a quella italiana, deve barrare solo la casella 1 "Italiana"]                                    | Dalla nascita  |
| [Chi ha un'altra cittadinanza, oltre a quella italiana, deve barrare solo la casella 1 "Italiana"]                                    | Dalla nascita  |
| [Chi ha un'altra cittadinanza, oltre a quella italiana, deve barrare solo la casella 1 "Italiana"]  Italiana 1 = 李                    | Dalla nascita  |
| [Chi ha un'altra cittadinanza, oltre a quella italiana, deve barrare solo la casella 1 "Italiana"]                                    | Dalla nascita  |
| [Chi ha un'altra cittadinanza, oltre a quella italiana, deve barrare solo la casella 1 "Italiana"]  Italiana 1                        | Dalla nascita  |
| [Chi ha un'altra cittadinanza, oltre a quella italiana, deve barrare solo la casella 1 "Italiana"]  Italiana                          | Dalla nascita  |
| [Chi ha un'altra cittadinanza, oltre a quella italiana, deve barrare solo la casella 1 "Italiana"]  Italiana                          | Dalla nascita  |
| [Chi ha un'altra cittadinanza, oltre a quella italiana, deve barrare solo la casella 1 "Italiana"]  Italiana                          | Dalla nascita  |
| [Chi ha un'altra cittadinanza, oltre a quella italiana, deve barrare solo la casella 1 "Italiana"]  Italiana                          | Dalla nascita  |
| [Chi ha un'altra cittadinanza, oltre a quella italiana, deve barrare solo la casella 1 "Italiana"]  Italiana                          | Dalla nascita  |

1182



| * # 6 8 9 9 9 9   | 10012777  |
|---|---|
| Per tutti   |   |
| 3. Stato civile e matrimonio  |   |
|   | 3.2 Mese e anno del matrimonio  |
| 3.1 Stato civile  | [Nel caso sia stato contratto più di un matrimonio,   |
| Celibe/nubile   | indicare il mese e l'anno dell'ultimo]  |
| Coniugato/a 2 🗔   |   |
| Separato/a di fatto 3 =   | mese anno   |
| Separato/a legalmente   | 3.3 Stato civile prima dell'ultimo matrimonio   |
| Divorziato/a 5  | Celibe/nubile 1   |
| Vedovo/a 6 🗔  | Divorziato/a 2  |
| VEUDVUZ   | Vedovo/a 3 =  |
| 4. Presenza e dimora  |   |
| 4.1 Indicare se alla data del censimento (21 ottobre 2001)  | 4.6 Indicare il motivo principale dell'utilizzo dell'alloggio o   |
| la persona si trova   | convivenza diverso da questo alloggio   |
| in questo alloggio !  | [Nel caso di più alloggi o convivenze fare riferimento all'alloggio o convivenza dove ha vissuto più a lungo] |
| In questo comune, ma in un attro al-<br>loggio o convivenza (ad es. casa di   | : Lavoro 1 ,  |
| parenti o amici, caserma, ospedale) 2   | Studio  |
| In un altro comune italiano 3 —   | Presenza di familiari 3 —   |
| All'estero4   | Vacanza   |
|   |   |
| 4.2 Indicare se nel corso degli ultimi 12 mesi (21 otto-<br>bre 2000 - 21 ottobre 2001) la persona ha vissuto in        | Precedente dimora abituale (trasferimento di residenza)   |
| uno o più alloggi o convivenze (ad es. casa di paren-   | Altro 6   |
| ti o amici, caserma, ospedale) diversi da questo alloggio   | 7110  |
| Si 1 =  |   |
| No  | Per chi ha 1 anno o più 4.7 Indicare se un anno fa (21 ottobre 2000) la persona                               |
| Se Si   | aveva dimora abituale   |
| 4.3 Indicare per quanti giorni complessivamente   | In questo alloggio 1  |
| (anche se non continuativi)  Fino a 90 giorni   | In questo comune, ma in un  |
|   | altro alloggio o convivenza 2 L_  |
| Da 91 a 180 giorni 2 🗀  | In un altro comune italiano   |
| Da 181 a 270 giorní 3 🗔   |   |
| Da 271 a 365 giorni 4 🗀   |   |
| 4.4 Indicare se attualmente la persona continua a vivere,<br>anche se per periodi limitati, in uno o più alloggi o con- |   |
| vivenze, diversi da questo alloggio   |   |
| Si 1 二  |   |
| No 2 =  |   |
| 4.5 Indicare dove è situato l'alloggio o convivenza diverso   | All'estero 4 2 spécificare  |
| da questo alloggio<br>(Nel caso di più alloggi o convivenze fare riferimento all'alloggio                               | ic stato estero   |
| o convivenza dove ha vissuto più a lungo]   |   |

Persona 3 della Lista A

| segue Sezione II - Notizie sulle | persone che hanno    | dimora abitu | ale neil'alioggio |
|----------------------------------|----------------------|--------------|-------------------|
| Foglio indiv                     | iduale della persona | 3            |                   |

5.1

| 5. Titolo di studio e formazione  |   |
|---|---|
| Per chi ha meno di 6 anni<br>5.1 Indicare se il/la bambino/a frequenta                                    | Per chi ha barrato le caselle tra la 09 e la 16 alla domanda 5.2  5.4 Specificare il titolo di studio conseguito  |
| Asilo nido  | (ad es. diploma di qualifica professionale agraria, diploma di<br>maturità professionale per l'industria e l'artigianato, diploma di<br>maturità tecnica industriale, diploma di accademia di belle arti,<br>diploma di fisioterapista, laurea in matematica) |
| Scuola matema2 =: j   |   |
| Né l'asilo nido né la scuola materna 3 🗀 🏟 li questionario termina qui                                    |   |
| Per chi ha 6 anni o più<br>5.2 Indicare il titolo di studio più elevato conseguito tra<br>quelli elencati |   |
| Nessun titolo di studio e non sa leggere o scrivere 01 🗔 angare (a dom.                                   | Per i laureati 5.5 Indicare se si è in possesso di specializzazione post  |
| Nessun titolo di studio, ma sa leggere e scrivere 02 🚍 ]  | laurea e/o di dottorato di ricerca  |
| Licenza di scuola elementare  | Si  |
| Licenza di scuola media inferiore o di avviamento professionale   |   |
|   | 5.6 Indicare se il titolo di studio più elevato è stato con-<br>seguito all'estero  |
| Diploma di scuola secondaria superiore conseguito presso:   | Sì 1 5.7 Indicare quanti anni sono necessari, dall'ingresso nel sistema scolastico, per conseguire il titolo nello stato estero   |
| Liceo scientifico   |   |
| S Liceo linguistico   | No 2  |
| Liceo artístico (corso di 4-5 anni)   | 5.8 Indicare se la persona è iscritta alla scuola elementare,<br>alla scuola media inferiore, alla scuola secondaria<br>superiore o all'università (o ad un corso non universitario<br>post maturità)   |
| Istituto professionale 09 5.3 Specificare la durata del corso di studi                                    | si1   |
| Scuola magistrale 10 = 2-3 anni   | No2   |
| Istituto d'arte   | 5.9 Indicare se la persona frequenta un corso di forma-<br>zione/aggiornamento professionale  |
| Istituto tecnico (corso di 5 anni) 12   | Si 1 📑 🔅 5.10 Specificare il tipo di corso frequentato  |
| Istituto magistrale (corso di 4-5 anni)   | Un corso di formazione/aggiorna-<br>mento professionale organizzato<br>e/o finanziato dall'impresa/ente/<br>amministrazione in cui si lavora 1  |
| Diploma non universitario post maturità 14  | Un corso di formazione professionale regionale, provinciale, ecc 2  |
| Diploma universitario (Scuola diretta a fini<br>speciali o parauniversitaria, Laurea breve) 15:           | Un corso di formazione professio-<br>nale privato   |
| Laurea 16 🗔   | No 2 🗆  |

Coadiuvante

| 6.1 Indicare se, nella set  | timana precedente   | la data del   | Se No  |        |
|---|---|---|--|--------|
| censimento (dal 14 al :   | 20 ottobre 2001), la p  | persona era   | 6.3 Indicare se, nelle ultime 4 settimane, la p<br>cercato attivamente un lavoro alle dipend   |        |
| Occupata  | 01  | andare<br>☐ <b>♦</b> al punto                           | predisposto i mezzi per avvlare un'attività i  |        |
| în cerca di prima occupazio   | one 02 [  | _ '   | S1 1 🗔   |        |
| Disoccupata (in cerca di nuo  | va occupazione) 03 (  | <b>.</b><br>  | No 2 🗔   |        |
| in attesa di iniziare un lavoro d   | che ha già trovato 04 [   |   | 6.4 Indicare se, nel caso in cui si presentasse  |        |
| Studente  | 05 (  | -   | nità, la persona sarebbe disponibile ad<br>lavoro entro 2 settimane  | INIZI  |
| Casalinga   | 06 [  | _   | S1 1 🗆   |        |
| Ritirata dal lavoro   |   |   | No 2 🗔   |        |
| In servizio di leva o in servizi  |   |   | 6.5 Indicare se la persona ha svolto un'attività   |        |
| Inabile al lavoro   |   | l el punto  | retribuita, o come coadiuvante familiare, della sua vita   | nel    |
| In altra condizione   |   | ,   | 6.6 Indicare l'anno in   |        |
| 6.2 Indicare se, nella settin   |   |   | cui è terminata  | ar     |
| sona ha effettuato una<br>come coadiuvante fam  | o più ore di lavoro   | retribuito, o   |  | ai p   |
| Si  |   | andare<br>_ <b>a</b> l punto                            | <u> </u>   |        |
| No  | g :   |   | No 2 🗔 🏟 andere al punto 8   |        |
| 7. Attività lavorativa Per rispondere alle doman maggior numero di ore di                       |   | riferimento a   | all'attività lavorativa principale (quella a cui si è dec  | licat  |
| Per rispondere alle doman   | lavere)   |   | , , ,  | licat  |
| Per rispondere alle doman<br>maggior numero di ore di   | lavere)   | ttimana dal 1   | , , ,  | licate |
| Per rispondere alle doman<br>maggier numero di ore di<br>7.1 Indicare il numero di o            | lavoro)<br>ore lavorate nella se  | ttimana dal 1   | 4 al 20 ottobre  | licate |
| Per rispondere alle doman<br>maggier numero di ore di<br>7.1 Indicare il numero di o            | 7.2 Specificare il r  | notivo<br>Matemità                                      | 4 al 20 ottobre  3 Cassa Integrazione Guadagni 5   |        |
| Per rispondere alle doman<br>maggier numero di ore di<br>7.1 Indicare il numero di o            | lavoro) pre lavorate nella se 7.2 Specificare il r  | ttimana dal 1<br>notivo                                 | 4 al 20 ottobre  3 Cassa Integrazione Guadagni 5   |        |
| Per rispondere alle doman<br>maggior numero di ore di<br>7.1 Indicare il numero di o<br>Nessuna | 7.2 Specificare il r Fene 1 Malattia 2 7.3 Indicare il nume   | notivo  Maternità  Aspettativa                          | 4 al 20 ottobre  3 Cassa Integrazione Guadagni 5   |        |
| Per rispondere alle doman<br>maggier numero di ore di<br>7.1 Indicare il numero di o            | 7.2 Specificare il r Ferie 1  | notivo  Maternità  Aspettativa                          | 4 al 20 ottobre  3 Cassa Integrazione Guadagni 5   |        |
| Per rispondere alle doman<br>maggior numero di ore di<br>7.1 Indicare il numero di o<br>Nessuna | 7.2 Specificare il r Ferie 1   Malattia 2    7.3 Indicare il nume   | notivo  Maternità  Aspettativa                          | 4 al 20 ottobre  3 Cassa Integrazione Guadagni 5   |        |
| Per rispondere alle doman maggior numero di ore di 7.1 Indicare il numero di con Nessuna        | 7.2 Specificare il r Ferie 1   Malattia 2    7.3 Indicare il nume   | notivo  Maternità  Aspettativa                          | 4 al 20 ottobre  3 Cassa Integrazione Guadagni 5   |        |
| Per rispondere alle doman maggior numero di ore di 7.1 Indicare il numero di con Nessuna        | 7.2 Specificare il r Ferie 1  Malattia 2  7.3 Indicare il nume ore lavora ha un'attività lavora   | notivo  Maternità  Aspettativa                          | 4 al 20 ottobre  3 Cassa Integrazione Guadagni 5   | ••••   |
| Per rispondere alle doman maggior numero di ore di 7.1 Indicare il numero di con Nessuna        | 7.2 Specificare il r Ferie 1   Malattia 2   7.3 Indicare il nume ore lavora ha un'attività lavora A tempo parziale (pa  | notivo  Maternità  Aspettativa  ate  attiva  rt time) 2 | 4 al 20 ottobre  3 Cassa Integrazione Guadagni 5 4 Mancanza di commesse 6 Altro  | oro    |
| Per rispondere alle doman maggior numero di ore di 7.1 Indicare il numero di con Nessuna        | Tavoro)  ore lavorate nella se  7.2 Specificare il r  Ferie 1   | notivo  Maternità  Aspettativa  ate                     | 4 al 20 ottobre  3   | oro    |
| Per rispondere alle doman maggior numero di ore di 7.1 Indicare il numero di con Nessuna        | 7.2 Specificare il r Fene 1 Malattia 2  7.3 Indicare il nume ora lavora ha un'attività lavora A tempo parziale (pa  | notivo  Maternità  Aspettativa  ate                     | 4 al 20 ottobre  3 ☐ Cassa Integrazione Guadagni 5 ☐ 4 ☐ Mancanza di commesse 6 ☐ Altro  7.7 Indicare se la persona ha un rapporto di lav. A tempo indeterminato 1 ☐ ♣ anoare a dom. 7   | oro    |
| Per rispondere alle doman maggior numero di ore di 7.1 Indicare il numero di con Nessuna        | 7.2 Specificare il r Ferie 1 Malattia 2  7.3 Indicare il nume ore lavora A tempo parziale (pa   | notivo  Maternità  Aspettativa  ate                     | 4 al 20 ottobre  3 ☐ Cassa Integrazione Guadagni 5 ☐ 4 ☐ Mancanza di commesse 6 ☐ Altro  7.7 Indicare se la persona ha un rapporto di lav. A tempo indeterminato 1 ☐ ♣ anoare a dom. 7   | oro    |
| Per rispondere alle doman maggior numero di ore di 7.1 Indicare il numero di con Nessuna        | Tavoro)  Tavorate nella se  7.2 Specificare il r  Ferie 1  Malattia 2  7.3 Indicare il nume ore lavora  ha un'attività lavora  A tempo parziale (pa  lavora come  7.6 Indicare se dipendenti retribuiti  Si | notivo  Maternità  Aspettativa  tro ate                 | 4 al 20 ottobre  3 Cassa Integrazione Guadagni 5 4 Mancanza di commesse 6 Altro  7.7 Indicare se la persona ha un rapporto di lavi A tempo indeterminato 1 * engare a dom. 7  A tempo determinato 2  | oro    |
| Per rispondere alle doman maggior numero di ore di 7.1 Indicare il numero di con Nessuna        | 7.2 Specificare il r Ferie 1 Malattia 2  7.3 Indicare il nume ore lavora A tempo parziale (pa   | notivo  Maternità  Aspettativa  tro ate                 | 4 al 20 ottobre  . 3 _ Cassa Integrazione Guadagni 5 4 _ Mancanza di commesse 6 _ Altro  7.7 Indicare se la persona ha un rapporto di lavoro  A tempo indeterminato 1 _ * anoare a dom. 7  A tempo determinato 2 _  7.8 Indicare di che tipo è il rapporto di lavoro | 1      |



1212

segue Sezione II Persona 3



| 7. <del>9</del> | Indicare in cosa consiste l'attività lavorativa<br>[Per ogni possibile risposta sono riportati fra parentesi alcuni<br>esempi di professioni nell'ambito delle quali vengono svotte le<br>attività descritte]       | (segue domanda 7.9)  Svolge un'attività impiegatizia di tipo non tecnico (Addetto di segreteria, Dattilografo, Cassiere di banca allo sportello, Centralinista)      |
|-----------------|---|--|
|                 | Svolge un lavoro operaio o di servizio non specializzato (Bracciante agricolo, Bidello, Manovale edite, Domestico, Portalettere, Portiere, Facchino, Venditore ambulante)   | Svolge un'attività tecnica, amministrativa, sportiva o artistica a media qualificazione  |
|                 | E addetto a impianti fissi di produzione, a macchinari, a linee di montaggio o conduce veicoli (Conduttore di carrello elevatore, Addetto all'assemblaggio di apparecchi elettrici, Camionista, Conducente di taxi) | (Fisioterapista, Ragioniere, Tecnico elettronico, Perito informatico, Atleta, Insegnante elementare, Rappresentante di commercio)                                    |
|                 | Svolge un'attività operaia qualificata (Muratore, Meccanico, Installatore d'impianti termici, Calzolaio, Sarto, Falegname)  | (Cardiologo, Professore universitario, Professore di scuola secondana superiore o di scuola media inferiore, Ingegnere, Chimico, Analista di procedure, Ricercatore) |
|                 | Cottiva piante e/o alleva animali (Contadino, Agrumicottore, Allevatore di bovini)  | complesse (Imprenditore, Dirigente pubblico o privato, Primario di clinica, Preside, Commerciante)   |
|                 | persone (Commesso di vendita, Vigile urbano, Parrucchiere, Cuoco, Cameriere, Agente di Polizia)   | Lavora come ufficiale, sottufficiale, allievo o volontario nelle<br>Forze Armate — Esercito, Marina, Aeronautica, Carabinieri  |
|                 | (continua alia colonna seguente)  | (Generale di armata, Colonnello medico, Mariescialo Capo, Allievo<br>carabinilere)   |
| 7.10            | Indicare, nel modo più dettagliato possibile, qual è i<br>mercialista, Professore di scuola secondaria superiore, Car   | I lavoro o la professione o il mestiere svolto (ad es. Commionista) evitando termini generici come impiegato o operaio   |
|                 |   |  |
|                 |   |  |
| 7.11            | Indicare il settore di attività esclusiva o principale dello  | (segue domanda 7.11)   |
|                 | stabilimento, ufficio, ente, azienda agricola, negozio,<br>studlo professionale, ecc. da cui la persoпa dipende o<br>di cui è titolare  | Commercio, al dettaglio escluso quello di autoveicoli e di motocicli, riparazione di beni personali e per la casa  |
|                 | [Per alcune risposte sono riportati fra parentesi degli esempi di attività economiche]  | Alberghi, campeggi, bar, ristoranti, ecc   |
|                 | Agricoltura e pesca   | telecomunicazioni  |
|                 | Agricoltura, caccia e silvicoltura  | Credito, assicurazioni e altri servizi   |
|                 | Pesca, piscicoltura e servizi connessi  | alla produzione e/o al consumo Credito, assicurazioni, intermediazione monetaria e finanziaria 18  |
|                 | Estrazione di carbon fossile, petrolio greggio, minerali, ecc. 03   | Informatica e attività connesse, ricerca e sviluppo  |
|                 | Industria alimentare, delle bevande e del tabacco   | (studi legali, di progettazione, di mercato, contabilità,<br>vigilanza, pulizia)   |
|                 | Industria del legno e dei prodotti in legno (esclusi i mobili), della carta, stampa ed editoria   | Servizi sociali e alle persone Pubblica Amministrazione centrale e locale (ad es. Ministeri,   |
|                 | Cokeria, raffineria, industria chimica e farmaceutica, industria della gomma e della plastica   | ANAS, Amministrazioni regionali, provinciali, comunali), Difesa, attività giudiziarie, sicurezza nazionale, assicurazione sociale obbligatoria                       |
|                 | Lavorazione di minerali non metalliferi (cemento, vetro, ceramica)  | Istruzione e formazione pubblica e privata (compresi scuole.   |
|                 | Siderurgia, industria metalmeccanica, elettronica e fabbricazione di mezzi di trasporto   | università, collegi e accademie militari)  |
|                 | Fabbricazione di mobili e altre industrie manifatturiere compreso il recupero e la preparazione per il riciclaggio 10   | civili e militari, studi medici, ambulatori, case di riposo)   |
|                 | Produzione e distribuzione di energia elettrica, acqua e gas 11 =   | (Confindustria, Carnere di Commercio) 24   |
|                 | Costruzioni e installazioni di impianti   | Attività ricreative, culturali e sportive (cinema, musel)  |
|                 | Costruzioni edili, opere pubbliche e installazioni dei servizi nei fabbricati   | Altre attività di servizi (tintorie, istituti di bellezza, servizi di posteggiatori, smaltimento di rifiuti solidi) 22 =   |
|                 | Commercio, riparazioni, pubbilci<br>esercizi, trasporti e comunicazioni   | Servizi domestici presso famiglie e convivenze (a tale settore di attività devono far riferimento ad es. collaboratori domestici,                                    |
|                 | Commercio, manutenzione e riparazione di autoveicoli e motocicii, vendita al dettaglio di carburante per autotrazione 13  | baby-sitter, autisti, custodi, giardinieri)  |
|                 | Commercio all'ingrosso e intermediari del commercio, esclusi autoveicoli e motocicli  | Organismi Internazionali o di altri Paesi Organizzazioni ed organismi extraterritoriali (ONU, FAO,   |
|                 | (continua alla colonna seguente)  | ambasciate in Italia)  |
| 7.1             | 2 Indicare, con Il massimo dettaglio possibile, l'attività<br>ufficio, ente, azienda agricola, negozio, studio profes<br>(ad es. riparazione di autoveicoli, coltivazione di cereali, allevamento di                | esercitata in modo esclusivo o principale dallo stabilimento,<br>ssionale, ecc. da cui la persona dipende o di cui è titolare<br>i bovinì)                           |
|                 |   |  |
|                 |   |  |

7554

|   | 8.2 Indicare da quale alloggio la persona si reca al<br>luogo abituale di studio o di lavoro   |
|---|--|
| Sì, si reca al luogo di studio (compresi<br>asilo nido, scuola materna e corsi di   | Da questo alloggio † =   |
| formazione professionale) 1 andare a  | il questionario  |
| Sì, si reca al luogo di lavoro  | Da un altro alloggio diverso da questo 2 📑 🔊 il questionani<br>termina qui   |
| No, perché studia nel proprìo alloggio 3  | Se da questo alloggio  |
| No, perché lavora nel proprio alloggio 4 💆  | 8.3 Indicare se la persona rientra giornalmente In<br>questo alloggio dal luogo abituale di studio o di lavore   |
| No, perché non ha una sede fissa di lavoro (piazzisti, rappresentanti, ecc.) 5  |  |
| No, perché non studia o non lavora o non frequenta corsi di formazione  | Si   |
| professionale   | No il questionari<br>2 - + termina qui   |
| (autisti, ferrovieri, tranvieri, piloti, marittimi, ecc.) deve indicare la deno<br>stazione, deposito, aeroporto, porto, ecc.)]  Denominazione della scuola, azienda, ufficio, ente, ecc.:  Indirizzo della scuola, azienda, ufficio, ente, ecc.:   |  |
| In questo comune  |  |
| In un altro comune italiano   | nune   |
|   | <del>,</del>   |
|   | <u> </u>   |
|   |  |
| All'estero  | ato estero 🏄 specificare la algla della provincia  |
|   |  |
| ے اس اسا اسا اسا سے اسا اسا اسا اسا اسا   | كالمصاديب البطا للصنا للمكافيه والصمالي والمركا فسنتم البريا الرماني البينيات  |
|   |  |
| Chi si à recato al luogo abituale di studio o di lavoro mercole   | adi ultimo scorso risconde alle domande 8,5, 8,6 e 3,7   |
| Chi si à recato al luogo abituale di studio o di lavoro mercole  8.5 Indicare a che ora la persona è uscita per recarsi al luogo abituale di studio o di lavoro  (ad es. 07:30)   | edi ultimo scorso risponde alle domande 8.5, 8.6 e 3.7  8.7 Indicare il mezzo di trasporto utilizzato per compiere il tratto più lungo (in termini di distanza e non di tempo) del tragitto da questo alloggio a luogo abituale di studio o di lavoro  Treno   |
| 8.5 Indicare a che ora la persona è uscita per recarsi al luogo abituale di studio o di lavoro  (ad es. 07:30)  8.6 Indicare il tempo impiegato per recarsi (solo andata) ai  | 8.7 Indicare il mezzo di trasporto utilizzato per com<br>piere il tratto più lungo (in termini di distanza e<br>non di tempo) del tragitto da questo alloggio a<br>luogo abituale di studio o di lavoro  |
| 8.5 Indicare a che ora la persona è uscita per recarsi al luogo abituale di studio o di lavoro  (ad es. 07:30)  8.6 Indicare il tempo impiegato per recarsi (solo andata) ai luogo abituale di studio o di lavoro  [Se la persona ha accompagnato i figli a scuola prima di recarsi al  | 8.7 Indicare il mezzo di trasporto utilizzato per com<br>piere il tratto più lungo (in termini di distanza e<br>non di tempo) del tragitto da questo alloggio a<br>luogo abituale di studio o di lavoro  |
| 8.5 Indicare a che ora la persona è uscita per recarsi al luogo abituale di studio o di lavoro  (ad es. 07:30)  8.6 Indicare il tempo impiegato per recarsi (solo andata) al luogo abituale di studio o di lavoro   | 8.7 Indicare il mezzo di trasporto utilizzato per compiere il tratto più lungo (in termini di distanza non di tempo) del tragitto da questo alloggio a luogo abituale di studio o di lavoro  Treno 01 Tram 02 Metropolitana 03 Metropolitana 05 Metr |
| 8.5 Indicare a che ora la persona è uscita per recarsi al luogo abituale di studio o di lavoro  (ad es. 07:30)  8.6 Indicare il tempo impiegato per recarsi (solo andata) al luogo abituale di studio o di lavoro  [Se la persona ha accompagnato i figli a scuola prima di recarsi al luogo di studio o di lavoro, considerare il tempo complessivamen-                              | 8.7 Indicare il mezzo di trasporto utilizzato per compiere il tratto più lungo (in termini di distanza non di tempo) del tragitto da questo alloggio a luogo abituale di studio o di lavoro  Treno 01  Tram 02  Metropolitana 03  Autobus urbano, filobus 04   |
| al luogo abituale di studio o di lavoro  (ad es. 07:30)  8.6 Indicare il tempo impiegato per recarsi (solo andata) ai luogo abituale di studio o di lavoro  [Se la persona ha accompagnato i figli a scuola prima di recarsi al luogo di studio o di lavoro, considerare il tempo complessivamente impiegato]   | 8.7 Indicare il mezzo di trasporto utilizzato per compiere il tratto più lungo (in termini di distanza non di tempo) del tragitto da questo alloggio a luogo abituale di studio o di lavoro  Treno 01  Tram 02  Metropolitana 03  Autobus urbano, filobus 04  Corriera, autobus extra-urbano 05  |
| 8.5 Indicare a che ora la persona è uscita per recarsi al luogo abituale di studio o di lavoro  (ad es. 07:30)  8.6 Indicare il tempo impiegato per recarsi (solo andata) ai luogo abituale di studio o di lavoro [Se la persona ha accompagnato i figli a scuola prima di recarsi al luogo di studio o di lavoro, considerare il tempo complessivamente impiegato]  Fino a 15 minuti | 8.7 Indicare il mezzo di trasporto utilizzato per compiere il tratto più lungo (in termini di distanza non di tempo) del tragitto da questo alloggio a luogo abituale di studio o di lavoro  Treno 01 Tram 02 Metropolitana 03 Autobus urbano, filobus 04 Corriera, autobus extra-urbano 05 Autobus aziendale o scolastico 06 Autobus aziendale o scolastico 06  |
| 8.5 Indicare a che ora la persona è uscita per recarsi al luogo abituale di studio o di lavoro  8.6 Indicare il tempo impiegato per recarsi (solo andata) al luogo abituale di studio o di lavoro  [Se la persona ha accompagnato i figli a scuola prima di recarsi al luogo di studio o di lavoro, considerare il tempo complessivamente impiegato]  Fino a 15 minuti 1  2  2        | 8.7 Indicare il mezzo di trasporto utilizzato per compiere il tratto più lungo (in termini di distanza non di tempo) del tragitto da questo alloggio a luogo abituale di studio o di lavoro  Treno 01 Tram 02 Metropolitana 03 Metropolitana 03 Metropolitana 04 Corriera, autobus extra-urbano 05 Autobus aziendale o scolastico 06 Auto privata (come conducente) 07 Metropolitana 06 Metropolitana 07 Metropolitana 07 Metropolitana 05 Metropolitana 06 Metropolitana 07 Metropolitana 07 Metropolitana 07 Metropolitana 06 Metropolitana 07 Metropolitana 08 Metropolitana 09 Metr |
| 8.5 Indicare a che ora la persona è uscita per recarsi al luogo abituale di studio o di lavoro  8.6 Indicare il tempo impiegato per recarsi (solo andata) al luogo abituale di studio o di lavoro [Se la persona ha accompagnato i figli a scuola prima di recarsi al luogo di studio o di lavoro, considerare il tempo complessivamente impiegato]  Fino a 15 minuti 1               | 8.7 Indicare il mezzo di trasporto utilizzato per compiere il tratto più lungo (in termini di distanza non di tempo) del tragitto da questo alloggio a luogo abituale di studio o di lavoro  Treno   |
| 8.5 Indicare a che ora la persona è uscita per recarsi al luogo abituale di studio o di lavoro  8.6 Indicare il tempo impiegato per recarsi (solo andata) al luogo abituale di studio o di lavoro [Se la persona ha accompagnato i figli a scuola prima di recarsi al luogo di studio o di lavoro, considerare il tempo complessivamente impiegato]  Fino a 15 minuti 1               | 8.7 Indicare il mezzo di trasporto utilizzato per compiere il tratto più lungo (in termini di distanza non di tempo) del tragitto da questo alloggio a luogo abituale di studio o di lavoro  Treno   |
| 8.5 Indicare a che ora la persona è uscita per recarsi al luogo abituale di studio o di lavoro  8.6 Indicare il tempo impiegato per recarsi (solo andata) al luogo abituale di studio o di lavoro  [Se la persona ha accompagnato i figli a scuola prima di recarsi al luogo di studio o di lavoro, considerare il tempo complessivamente impiegato]  Fino a 15 minuti 1              | 8.7 Indicare il mezzo di trasporto utilizzato per com<br>piere il tratto più lungo (in termini di distanza e<br>non di tempo) del tragitto da questo alloggio a<br>luogo abituale di studio o di lavoro<br>Treno   |

**753**P

| segue   |   |
|---------|---|
| Sezione | 1 |
| Persona | 4 |



| 1.  | Notizie anagrafiche   |            |                |     |                                      |                    |                             |                 |                      |   |
|-----|---|------------|----------------|-----|--------------------------------------|--------------------|-----------------------------|-----------------|----------------------|---|
| 1.1 | Relazione di parentela o di convivenza  |            |                | 1.2 | Sesso                                |                    |                             | _               |                      |   |
|     | Coniuge dell'intestatario   | 02         | <del>-</del> . |     | Maschio                              |                    |                             | ; <u> </u>      |                      |   |
|     | Convivente dell'intestatario  | 03         | :              |     | Femmina                              |                    |                             | 2 🗀             |                      |   |
|     | Figlio/a dell'intestatario e del coniuge/convivente   | 04         | 10             | 1.3 | Data di nasc                         | cita               |                             |                 | I                    |   |
|     | Figlio/a del solo intestatario  | 05         |                |     |                                      |                    | gierne                      | mese            |                      | anno  |
|     | Figlio/a del solo coniuge/convivente  | 06         |                | 1.4 | Luogo di na<br>In questo com         |                    |                             | 4 i <sup></sup> |                      |   |
|     | Genitore (o coniuge del genitore) dell'intestatario   | 07         | :              |     | In questo com                        |                    |                             |                 | enonificar           | e il corcure                                |
|     | Suocero/a dell'intestatario   | 68         |                | i—, | In dir aliro con                     |                    | alla) 10                    | · •             |                      | e ii comane                                 |
|     | Fratello/sorella dell'intestatàrio  | 69         | -              |     |                                      | _  <u> </u>        |                             | _! <u> </u>     |                      |   |
|     | Fratello/sorella del coniuge/convivente   | 10         | =              |     |                                      | _  _               |                             |                 | انــانــ             |   |
|     | Coniuge del fratello/sorella dell'intestatario o del fratello/sorella del coniuge/convivente                                      | 13         |                |     |                                      |                    |                             |                 |                      |   |
|     | Genero/nuora (coniuge/convivente del figlio/a) dell'intestatario e/o del coniuge/convivente                                       | 12         | _              | :   |                                      | ø                  | specificare l               | a sigla di      | elle provin          | icia 🔃                                      |
|     | Nipote (figlio/a di un figlio/a) dell'intestatario e/o del coniuge/convivente   | 13         |                |     | All'estero                           |                    | <u></u> 3 [                 | _ 🗫 spe         | dific <b>er</b> e to | stalo estero                                |
|     | Nipote (figlio/a di un fratello/sorella) dell'intestatario e/o del coniuge/convivente   | 14         | _              |     |                                      |                    |                             |                 |                      |   |
|     | Altro parente dell'intestatario e/o del coniuge/convivente  | 15         | _              |     |                                      | _                  | <u> </u>                    |                 | الدالد               |   |
|     | Altra persona convivente senza legami di parentela  | 13         |                |     |                                      | ::                 |                             |                 |                      | !_  |
| 2,  | Clttadinanza  |            |                |     |                                      |                    | •                           |                 | -                    |   |
| 2.1 | Indicare la cittadinanza<br>[Chi ha un'altra cittadinanza, oltre a quella italiana,<br>deve barrare solo la casella 1 "Italiana"] |            |                | 2.2 | Indicare se                          | la per             | sona ha ci                  | ttadina         | nza italia           | ana   |
|     | Italiana  | _          | Ď              |     | Dalla nascita.                       |                    |                             |                 |                      | e al porto G                                |
|     |   |            |                |     | Acquisita (ad<br>naturalizzaz        |                    | matrimonio,                 |                 | estero d             | re la stalo<br>Glitadinanza<br>Ite e andere |
|     |   |            |                | —   |                                      |                    |                             |                 | ai punto             | 3   |
|     |   |            |                | -   | ا المعاليات المسا<br>الماكات الماكات |                    |                             | ':;<br>  ;      |                      |   |
|     |   |            |                |     |                                      | _  _               |                             |                 |                      |   |
|     |   |            |                |     |                                      | _ [_               |                             | ر لے نے         | <u></u>              |   |
|     |   |            |                |     |                                      | Per i d<br>all'est |                             | ranieri e       | gli apo              | lidi, se nati                               |
|     | Straniera   | 2          |                | ì   |                                      | 2.3 In             | dicare l'ann                | o di tras       | feriment             | o in Italia                                 |
|     | 20.20%;2-re   | <b>₹</b>   | در ال بد       |     | nati all'estero                      | :                  |                             |                 |                      |   |
|     | specificare t   |            |                | do  | indare alle<br>m. 2.3. 2.4 e         |                    |                             |                 | - <del></del>        | :   |
|     |   |            |                |     | continuare<br>dat punto 2            | tr                 | dicare it mo<br>asferimento | in Italia       | •                    | _   |
|     |   | -          | -<br> :_       |     | \$                                   |                    | avoro<br>tudio              |                 |                      | <u>-</u> -                                  |
|     |   | _          | _              |     | neti in Italia                       |                    | tudio<br>resenza di fa      |                 |                      | _   |
|     |   | _          | :              |     | are al punto 3                       |                    | tro                         |                 |                      | <u> </u>                                    |
|     | Apolide (nessuna cittadinanza)  | 3 <u> </u> |                |     | -3 <del>-</del>                      |                    |                             |                 |                      |   |

| Per tutti   |  |
|---|--|
| 3. Stato civile e matrimonio  |  |
| 3.1 Stato civile  | 3.2 Mese e anno del matrimonio [Nel caso sia stato contratto più di un matrimonio,   |
| Celibe/nubile   | indicare il mese e l'anno dell'ultimo]   |
| Coniugato/a2  |  |
| Separato/a di fatto 3 =   | mesə ánnó  |
| Separato/a legalmente   | 3.3 Stato civile prima dell'ultimo matrimonio  |
| Divorziato/a 5 —  | Celibe/nubile 1 ==   |
| Vedovo/a 8  | Divorziato/a 2   |
|   | Vedovo/a 3   |
| 4. Presenza e dimora  | and the second of the second o |
| 4.1 Indicare se alla data del censimento (21 ottobre 2001) la persona si trova  | convivenza diverso da questo alloggio  |
| In questo alloggio  | Nel caso di più alloggi o convivenze fare riferimento all'alloggio o<br>convivenza dove ha vissuto più a lungo)  |
| In questo comune, ma in un altro al-<br>loggio o convivenza (ad es. casa di   | Lavoro 1   |
| parenti o amici, caserna, ospedale) 2 —   | Studio 2   |
| In un altro comune italiano3  | Presenza di familiari 3 —  |
| Ail'estero4   | Vacanza 4  |
| 4.2 Indicare se nel corso degli ultimi 12 mesi (21 otto<br>bre 2000 - 21 ottobre 2001) la persona ha vissuto ii<br>uno o più alloggi o convivenze (ad es. casa di paren<br>ti o amici, caserma, ospedale) diversi da questo<br>alloggio | trasierimento ui residenza)  |
| Sì 1  | Per chì ha 1 anno o più  |
| No  | 4.7 Indicare se un anno fa (21 ottobre 2000) la persona aveva dimora abituale  |
| 5e Si 4.3 Indicare per quanti giorni complessivamente   | In questo alloggio 1 —   |
| (anche se non continuativi)  Fino a 90 giorni   | !  |
|   | ariro alloggio o convivenza 4 -  |
| Da 91 a 180 giorni  | : In un altro comune italiano 3 🔃 😻 specificare il comune  |
| Da 181 a 270 giorni 3 —   |  |
| Da 271 a 365 giorni 4 —   |  |
| 4.4 Indicare se attualmente la persona continua a vivere<br>anche se per periodi limitati, in uno o più alloggi o cor   |  |
| vivenze, diversi da questo alloggio   |  |
| si  | ⋬ specificare la sigla della provincia   |
| No  |  |
| 4.5 Indicare dove è situato l'alloggio o convivenza divers<br>da questo alloggio<br>[Nel caso di più alloggi o convivenze fare riferimento all'alloggio   | All'estero 4 specificare io stato estero   |
| o convivenza dove ha vissuto più a lungo]   |  |
| In questo comune  |  |
| In un altro comune italiano 2   |  |
| All'estero 3  |  |

1250

25 ·

| segue   |   |
|---------|---|
| Sezione |   |
| Persona | 4 |



| Per chi ha meno di 6 anni<br>Indicare se il/la bambino/a frequenta  | Per chi ha barrato le caselle tra la 09 e la 16 alla domanda 5.2  |
|---|---|
| _ ,   |   |
| <del>-</del> ;  | 5.4 Specificare il titolo di studio conseguito  |
| Asilo nido 1 🗔 🕴  | (ad es. diploma di qualifica professionale agraria, diploma di<br>maturità professionale per l'industria e l'artigianato, diploma di    |
| ance.s al punto 8   | maturità professionale per l'industria e l'artigianald, diploma di<br>maturità tecnica industriale, diploma di accademia di belle arti, |
|   | diploma di fisioterapista, laurea in matematica)  |
| cuola materna 2   | diplottia di fisiolo apporti  |
| 1   |   |
| lé l'asilo nido né la scuola matema 3 🚞 🍎 li questionano<br>termina qui   |   |
|   |   |
|   |   |
| Per chi ha 6 anni o plù<br>Indicare il titolo di studio più elevato conseguito tra  |   |
| guelli elencati   |   |
| dnelli elelicari  |   |
| Nessun titolo di studio e non sa leggere o scrivere 01 🎞 🗎 andere   |   |
| Nessun titolo di studio e non sa leggere o scrivere (1) —:   andere   la dom  | Per i laureati  |
| $_{c} = \sqrt{5.8}$   | 5.5 Indicare se si è in possesso di specializzazione pos  |
| Nessun titolo di studio, ma sa leggere e scrivere - 02 🗔 🕽  | laurea e/o di dottorato di ricerca  |
| - · · ·   | 1   |
| Licenza di scuola elementare 03 🗀 📗 andare  | S)1 —   |
| ∫a com  | No 2 —  |
| Licenza di scuola media inferiore o di 5.5  | NO 2 =  |
| awiamento professionale   |   |
|   | 5.6 indicare se il titolo di studio più elevato è stato co  |
|   | seguito all'estero  |
| Diploma di scuola secondaria superiore conseguito presso:   | Si 1 = 3 5.7 Indicare quanti anni sono neces-   |
|   | sari, dall'ingresso nel sistema   |
| Liceo classico  | scolastico, per conseguire il tito-<br>lo nello stato estero  |
|   | 10 nello stato estero   |
| Liceo scientifico   | <u> </u>  |
| Liceo scientifico   |   |
| _ 5.6   | No 2 =:   |
| Liceo linguistico   | · · · · · · · · · · · · · · · · · · ·   |
|   | 5.8 Indicare se la persona è iscritta alla scuola elemental<br>alla scuola media inferiore, alla scuola secondal                        |
| Liceo artístico (corso di 4-5 anni) 08  | superiore o all'università (o ad un corso non universita  |
| Elogo di panos festios a 1 1 - 1 - 1  | post maturità)  |
| - 1 - 1 - 1 - 1 - 1 - 1 - 1   |   |
| Istituto professionale 09   5.3 Specificare la durata del corso di studi  | Si 1 =  |
| get corso di studi  |   |
| Scuola magistrale 10 — 2-3 anni   | No 2 —  |
|   | 5.9 Indicare se la persona frequenta un corso di forma-   |
| 1   4-5 anni   2   2   4-5 anni   2   4-5 anni   2   4-5 anni   2   4-5 anni   3   4-5 anni | zione/aggiornamento professionale   |
| istituto d'arte   | Zione aggiornamento professione e   |
| <u> </u>  | Si 1 🗌 🕏 5.10 Specificare il tipo di corso  |
| g Istituto tecnico (corso di 5 anni)  | frequentato   |
|   | (sone passion pulnspasse)   |
| Istituto magistrale (corso di 4-5 anni) 13  | Un corso di formazione/aggiorna-  |
| Tautoto magiandio footoo at 1 o aming mining  | mento professionale organizzato   |
|   | e/o finanziato dall'impresa/ente/<br>amministrazione in cui si lavora 1   |
| Diploma non universitario post maturità   | •   |
|   | Un corso di formazione professio-<br>nale regionale, provinciale, ecc 2   |
| Diploma universitario (Scuola diretta a fini  | ·   |
| speciali o parauniversitaria, Laurea breve) 15  | Un corso di formazione professionale privato  |
| observe a baracus assessment — as a second  | naic private  |
|   |   |
|   | · · · · · · · · · · · · · · · · · · ·   |

: 1

Persona 4 della Lista A

| C. CONDIZIONS DIVICASION  |  | ccionala   |                    |  | the state of the s |
|---|--|--|--------------------|--|--|
|   |  |  |                    |  | ######################################   |
| i.1 Indicare se, nella sett<br>censimento (dal 14 al 2  | timana preceder<br>20 ottobre 2001),   | nte la da<br>, la perso  | ona era            |  | lle ultime 4 settimane, la persona i<br>ente un lavoro alle dipendenze o i   |
| Occupata  |  | 01 🗆 🏟   | andare<br>al punto |  | ezzi per avviare un'attività in proprio  |
| In cerca di prima occupazio   |  |  | ′                  | <b>s</b> i 1 🗆   |  |
| Disoccupata (in cerca di nuov   |  |  |                    | No 2 🗆   |  |
| In attesa di iniziare un lavoro d   |  |  |                    | 6.4 Indicare se, nel   | caso in cui si presentasse l'opport<br>a sarebbe disponibile ad iniziare u   |
| Studente  | ·  | _  |                    | lavoro entro 2 s   |  |
| Casalinga   |  | 06 🗆   |                    | Sì 1 🗆   |  |
| Ritirata dal lavoro   |  | 07 🗀   |                    | No 2   |  |
| In servizio di leva o în servizi  | io civile sostitutivo  | оз ⊑ ј   | andare             | 6.5 Indicare se la p   | ersona ha svolto un'attività lavorati<br>me coadiuvante familiare, nel cors  |
| Inabile al lavoro   | ***************************************  | 09 🗆 🕽   | al punto<br>8      | della sua vita   | mie cozuluvante laminale, nei con  |
| In altra condizione   | ,,   | 10 🗆   | i                  |  | 6.6 Indicare l'anno in cui è terminata   |
| 2 Indicare se, nella settir   | mana dal 14 al 20  | ) ottobre  | , la per-          | si 🗀 🖣   |  |
| sona ha effettuato <u>una</u><br>come coadiuvante fam   | niliare  |  | andare i           |  |  |
| Si  |  |  | al punto<br>7      | – .  | andare al punto 8  |
| No  | •••••  | 2 _  | i                  |  |  |
| 7. Attività lavorativa  |  | 123  |                    |  | en er en   |
|   |  |  | vo                 |  |  |
|   | Ferie 1  | Mal  | ternità            | 3 Cassa Integraz   | ione Guadagni 5  |
|   | Ferie 1  |  |                    |  | ione Guadagni 5<br>rommesse 6 Altro 7  |
|   | Malattia 2   | Asp  | ternità            |  | -  |
| Una o più ore2 ̅ ♦  | Malattia 2   | Asp  | ternità            |  | -  |
| Una o più ore2 ♦  | 7.3 Indicare il n  | Asp<br>numero<br>lavorate  | pettativa          |  | -  |
| Una o più ore2 ☐ ♦ 4 Indicare se la persona   | 7.3 Indicare il n  | Asp<br>numero<br>lavorate  | petrativa          |  | -  |
| Una o più ore2 ☐. ♦  4 Indicare se la persona A tempo pieno1 ☐  | 7.3 Indicare il n cre a ha un'attività la A tempo parzial  | Asp<br>numero<br>lavorate  | petrativa          | 4 Mancanza di c  | -  |
| Una o più ore2 \$  4 Indicare se la persona A tempo pieno1  5 Indicare se la persona  | 7.3 Indicare il nore ha ha un'attività la A tempo parzial a lavora come  | Asp<br>numero<br>laverate<br>svorativa<br>e (part tim                        | petrativa          | 4 Mancanza di c  | ommesse 6 Altro 7  |
| Una o più ore2 \$  4 Indicare se la persona A tempo pieno1  5 Indicare se la persona Dipendente o in altra posizione subordinata 1                    | 7.3 Indicare il nore ha un'attività la A tempo parzial a lavora come   | Asp<br>numero<br>lavorate<br>avorativa<br>e (part tim                        | petrativa          | 4 Mancanza di c  | ersona ha un rapporto di lavoro ato 1 → anoare a dom. 7.9  |
| Una o più ore2 - •  4 Indicare se la persona A tempo pieno1 -  5 Indicare se la persona Dipendente o in altra posizione subordinata 1 Imprenditore    | 7.3 Indicare il n ore ha un'attività la A tempo parzial a lavora come  a nadare a dor 7.6 Indican dipendo                        | Asp<br>numero<br>lavorate<br>avorativa<br>e (part tim                        | petrativa          | 4 Mancanza di c  7.7 Indicare se la pe  A tempo indetermin   | ersona ha un rapporto di lavoro ato 1 → anoare a dom. 7.9  |
| Una o più ore2   4 Indicare se la persona A tempo pieno1  5 Indicare se la persona Dipendente o in altra posizione subordinata 1 Imprenditore         | 7.3 Indicare il n ore ha un'attività la A tempo parzial a lavora come  a nadare a dor 7.6 Indican dipendo retribui               | Asp<br>numero<br>lavorate<br>avorativa<br>e (part tim<br>n. 7,7              | petrativa          | 7.7 Indicare se la per A tempo indeterminate A tempo determinate   | ersona ha un rapporto di lavoro ato 1 → anoare a dom. 7.9  |
| Una o più ore2 \$  4 Indicare se la persona A tempo pieno1  5 Indicare se la persona Dipendente o in altra posizione subordinata 1 Imprenditore       | 7.3 Indicare il nore ha ha un'attività la A tempo parzial a lavora come  3 Andre a dor  7.6 Indicare dipenderetribui Si          | Asp<br>numero<br>lavorate<br>avorativa<br>e (part tim                        | pettativa          | 7.7 Indicare se la per A tempo indeterminate A tempo determinate 7.8 Indicare di che                                     | ersona ha un rapporto di lavoro<br>ato   |
| Una o più ore 2   4 Indicare se la persona A tempo pieno  | 7.3 Indicare il n ore ha un'attività la A tempo parzial a lavora come  a nadare a dor 7.6 Indican dipendo retribui               | Asp<br>numero<br>lavorate<br>avorativa<br>e (part tim                        | pettativa          | 7.7 Indicare se la per A tempo indeterminal A tempo determinal 7.8 Indicare di che Contratto di Forma                    | ersona ha un rapporto di lavoro ato 1  anoare a dom. 7.9 o 2  atipo è il rapporto di lavoro  |
| Una o più ore2 \$  4 Indicare se la persona A tempo pieno1  5 Indicare se la persona Dipendente o in altra posizione subordinata 1 Imprenditore       | 7.3 Indicare il n ore ha un'attività la A tempo parzial a lavora come  \$\int\$ andare a dor  7.6 Indicare dipenderetribui Si No | Asp<br>numero<br>lavorate<br>avorativa<br>e (part tim                        | pettativa          | 7.7 Indicare se la per A tempo indeterminate A tempo determinate Contratto di Forma Contratto di Appre                   | ersona ha un rapporto di lavoro ato  |
| Una o più ore2   4 Indicare se la persona A tempo pieno1  5 Indicare se la persona Dipendente o in altra posizione subordinata 1 Imprenditore         | 7.3 Indicare il nore ha ha un'attività la A tempo parzial a lavora come  a nadare a dor 7.6 Indicare dipendo retribui Si No      | Asp<br>numero<br>lavorate<br>e (part tim<br>n. 7.7<br>e se ha<br>enti<br>iti | pettativa          | 7.7 Indicare se la per A tempo indeterminate A tempo determinate Contratto di Forma Contratto di Appre Lavoro interinale | ersona ha un rapporto di lavoro ato  |
| Una o più ore 2   | 7.3 Indicare il nore ha ha un'attività la A tempo parzial a lavora come  a nadare a dor 7.6 Indicare dipendo retribui Si No      | Asp<br>numero<br>lavorate<br>e (part tim<br>n. 7.7<br>e se ha<br>enti<br>iti | pettativa          | 7.7 Indicare se la per A tempo indeterminate A tempo determinate Contratto di Forma Contratto di Appre Lavoro interinale | ersona ha un rapporto di lavoro ato  |
| Una o più ore2 *  7.4 Indicare se la persona A tempo pieno1  7.5 Indicare se la persona Dipendente o in altra posizione subordinata 1 Imprenditore    | 7.3 Indicare il nore ha ha un'attività la A tempo parzial a lavora come  a nadare a dor 7.6 Indicare dipendo retribui Si No      | Asp<br>numero<br>lavorate<br>e (part tim<br>n. 7.7<br>e se ha<br>enti<br>iti | pettativa          | 7.7 Indicare se la per A tempo indeterminate A tempo determinate Contratto di Forma Contratto di Appre Lavoro interinale | ersona ha un rapporto di lavoro ato  |
| Una o più ore 2 \$  7.4 Indicare se la persona A tempo pieno 1  7.5 Indicare se la persona Dipendente o in altra posizione subordinata 1 Imprenditore | 7.3 Indicare il nore ha ha un'attività la A tempo parzial a lavora come  a nadare a dor 7.6 Indicare dipendo retribui Si No      | Asp<br>numero<br>lavorate<br>e (part tim<br>n. 7.7<br>e se ha<br>enti<br>iti | e) 2 andare a dom. | 7.7 Indicare se la per A tempo indeterminate A tempo determinate Contratto di Forma Contratto di Appre Lavoro interinale | ersona ha un rapporto di lavoro ato  |

Census (38).max

segue Sezione II Persona 4



| 7.9 Indicare in cosa consiste l'attività lavorativa  | (segue domanda 7.9)  |
|--|--|
| [Per ogni possibile risposta sono riportati fra parentesi alcuni esempi di professioni nell'ambito delle quali vengono svolte le attività descritte]   | Svolge un'attività impiegatizia di tipo non tecnico (Addetto di segreteria, Dattilografo, Cassiere di banca allo sportello, Centralinista) |
| Svolge un lavoro operajo o di servizio non specializzato   | Svolge un'attività tecnica, amministrativa, sportiva o artistica   |
| (Bracciante agricolo, Bidello, Manovale edile, Domestico, Portalettere, Portiere, Facchino, Venditore ambulante)   | a media qualificazione<br>(Fisioterapista, Ragioniere, Tecnico elettronico, Perito informatico,  |
| È addetto a impianti fissi di produzione, a macchinari, a  | Atleta, insegnante elementare, Rappresentante di commercio) 🤞 😅  |
| linee di montaggio o conduce velcoli  (Conduttore di carrello elevatore, Addetto all'assemblaggio di   | Svolge un'attività organizzativa, tecnica, intellettuale, scientifica o artistica ad elevata specializzazione                              |
| apparecchi elettrici, Camionista, Conducente di taxi) 🗦 —  | (Cardiologo, Professore universitario, Professore di scuola secondaria   |
| Svoige un'attività operaia qualificata (Muratore, Meccanico, Installatore d'impianti termici, Calzolaio,   | superiore o di scuola media inferiore, Ingegnere, Chimico, Analista di procedure, Ricercatore) 2   |
| Sarto, Falegname)  | Gestisce un'impresa o dirige il lavoro di strutture organizzative  |
| Coltiva piante e/o alleva animali (Contadino, Agrumicoltore, Allevatore di bovini)   | complesse  |
| Svolge un'attività di vendita al pubblico o di servizio alle   | (Imprenditore, Dirigente pubblico o privato, Primario di clinica, Preside, Commerciante)   |
| persone  | Lavora come ufficiale sottufficiale allievo o volontario nelle   |
| (Commesso di vendita, Vigile urbano, Parrucchiere, Guoco, Cameriere, Agente di Polizia)  | Forze Armate — Esercito, Marina, Aeronautica, Carabinieri<br>(Generale di armata, Colonnello medico, Maresciallo capo, Allievo             |
| (continua alla colonna seguente)   | carabiniere)   |
| 7.10 Indicare, nel modo più dettagliato possibile, qual è il   | lavoro o la professione o il mestiere svolto (ad es. Com-  |
| 7.10 Indicare, nel modo più dettagliato possibile, qual e il marcialista Professore di scuola secondaria superiore. Cam  | nionista) evitando termini generici come impiegato o operaio   |
|  |  |
|  |  |
|  |  |
| <u></u>  | :  |
| 7.11 Indicare il settore di attività esclusiva o principale dello  | (segue domanda 7.11)   |
| stabilimento, ufficio, ente, azienda agricola, negozio,<br>studio professionale, ecc. da cui la persona dipende o  | Commercio, al dettaglio escluso quello di autoveicoli e  |
| di cui è titolare  | Alberghi, campeggi, bar, ristoranti, ecc.  |
| [Per alcune risposte sono riportati fra parentesi degli esempi di<br>attività economiche]  | Traconti (pubblici e privati) magazzinaggio, poste è   |
| Agricoltura e pesca  | telecomunicazioni  |
| Agricoltura, caccia e silvicoltura   | Credito, assicurazioni e altri servizi   |
| Pesca, piscicoltura e servizi connessi   | alla produzione e/o al consumo  Credito, assicurazioni, intermediazione monetaria e finanziaria 18   |
| Industria  | <u> </u>   |
| Estrazione di carbon fossile, petrolio greggio, minerali, ecc. 03  | Informatica e attività connesse, ricerca e sviluppo  |
| Industria alimentare, delle bevande e del tabacco  | - (studi legali di propettazione, di mercato, contabilità, 🔃   |
| industria tessile, dell'abbigliamento, della lavorazione di electricolo ellami e del cuolo ellami e dellami e del cuolo ellami e del cuolo ellami e del cuolo ellami e dellami e d | vigilanza, pulizia) 20 —   |
| Industria del legno e dei prodotti in legno (esclusi i mobili), della carta, stampa ed editoria  | Servizi sociali e alle persone  Pubblica Amministrazione centrale e locale (ad es. Ministeri,  |
| Cokaria, reffinaria, industria chimica e farmaceutica, industria —   | ANAS, Amministrazioni regionali, provinciali, comunali), Difesa,   |
| della domma e della plastica   | attività giudiziarie, sicurezza nazionale, assicurazione sociale obbligatoria  |
| Lavorazione di minerali non metalliferi (cemento, vetro, ceramica)   | leta criono o formazione pubblica e privata (compresi scuole.  |
| Sidenteio industria metalmaccanica elettropica e   | università, collegi e accademie militari) 22 — Sanità e assistenza sociale pubblica e privata (ospedali                                    |
| fabbricazione di mezzi di trasporto 9  Fabbricazione di mobili e altre industrie manifatturiere  | civili e militari, studi medici, ambulatori, case di riposo)   |
| compreso il recupero e la preparazione per il ricidaggio 10  | Organizzazioni associative, politiche e sindacali —  |
| Produzione e distribuzione di energia elettrica, acqua e gas 💠 🗀   | (Confindustria, Camere di Commercio)   |
| Costruzioni e installazioni di impianti  | Attività ricreative, culturali e sportive (cinema, musei)  |
| Costruzioni edili, opere pubbliche e installazioni dei servizi nei fabbricati  | Altre attività di servizi (tintorie, istituti di bellezza, servizi   |
| Commercio, riparazioni, pubblici   | di posteggiatori, smaltimento di rifiuti solidi)   |
| esercizi, trasporti e comunicazioni  Commercio, manutenzione e riparazione di autoveicoli e  —   | di attività devono far riferimento ad es. collaboratori domestici, —   |
| motocicii, vendita al dettaglio di carburante per autoriazione   | baby-sitter, autisti, custodi, giardinieri)  |
| Commercio all'ingrosso e intermediari del commercio, esclusi autoveicoli e motocicili  | Organizzazioni ed organismi extraterritoriali (ONU, FAO,   |
| (continua alla colonna seguente)   | ambasciate in Italia)  |
| 7.12 Indicare, con il massimo dettaglio possibile, l'attività  | esercitata in modo esclusivo o principale dallo stabilimento   |
| ufficio, ente, azienda agricola, negozio, studio profes<br>(ad es. riparazione di autoveicoli, cottivazione di cereali, allevamento di   | SSIUITAIE, ECC. UA COI TA PETSONIO OPONIO DE LA TELE DE MINISTER   |
| (au es. illustrations of autoronous, constitutions of account and account account and account account and account and account account and account and account account and account account and account account account and account account and account account account and account and account account account account and account account account and account acco |  |
|  |  |
|  |  |
|  |  |

| м " | Luogo di studio o di lavoro  |        | Indicate the state allegate to severate of the set   |
|-----|--|--------|--|
| ,,, | Indicare se la persona si reca giornalmente al luogo abituale di studio o di lavoro  | 8.2    | Indicare da quale alloggio la persona si reca al<br>luogo abituale di studio o di lavoro   |
|     | Sì, si reca al luogo di studio (compresi<br>asilo nido, scuola matema e corsi di   |        | Da questo alloggio   |
|     | formazione professionale)  |        |  |
|     | Sì, si reca al luogo di lavoro   |        | Da un altro alloggio diverso da questo 1 |
|     | No, perché studia nel proprio alloggio 1 =   |        |  |
|     | No, perché lavora nel proprio altoggio   |        | Indicare se la persona rientra giornalmente in   |
|     | No, perché non ha una sede fissa di la-<br>voro (piazzisti, rappresentanti, ecc.)  |        | questo alloggio dal luogo abituale di studio o di la   |
|     | No, perché non studia o non lavora o non frequenta corsi di formazione professionale   |        | No   |
|     | [l lavoratori-studenti devono indicare la denominazione e l'indirizzo del (autisti, ferrovieri, tranvieri, piloti, marittimi, ecc.) deve indicare la denor stazione, deposito, aeroporto, porto, ecc.)]  Denominazione della scuola, azienda, ufficio, ente, ecc.: | minaz  | ione e l'indirizzo del luogo da cui prende servizio (poste   |
|     |  |        |  |
|     | in questo comune   |        |  |
| _   | In un altro comune italiano  | nue    |  |
|     |  |        |  |
| -   |  |        |  |
|     | All'estero   | o este | ero specificare la sigla della provincia   |
| Γ   |  |        |  |
| L   |  |        | والمراسات الماليات الماليات  |
|     |  |        |  |
| C۴  | i si è recato al luogo abituale di studio o di lavoro <u>mercole</u> c   | dì ult | <u>imo scorso</u> risponde alle domande 8.5, 8.6 e 8   |
| 8.  | 5 Indicare a che ora la persona è uscita per recarsì   | 8.7    | Indicare il mezzo di trasporto utilizzato per d  |
|     | al luogo abituale di studio o di lavoro  |        | piere il tratto più lungo (in termini di distan<br>non di tempo) dei tragitto da questo allogg   |
|     | (ad es. 07:30)   |        | luogo abituale di studio o di lavoro Treno   |
|     | ore minuf.   |        |  |
|     | i Indicare il tempo impiegato per recarsi (solo andata) al 📋<br>luogo abituale di studio o di lavoro   |        | Tram 0   |
| 8.  | [Se la persona ha accompagnato i figli a scuola prima di recarsi al luogo di studio o di lavoro, considerare il tempo complessivamen-  |        | Metropolitana 0  |
| 8.  | te implegato]  |        | Autobus urbano, filobus 0  |
| 8.  |  |        | Corriera, autobus extra-urbano   |
| 8.  | Fino a 15 minuti   |        |  |
| 8.  |  |        | Autobus aziendale o scolastico   |
| 8.  | Fino a 15 minuti   |        | Autobus aziendale o scolastico   |
| 8.  | Fino a 15 minuti 1   |        | Auto privata (come conducente) 0   |
| 8.  | Fino a 15 minuti       1   |        |  |
| 8.  | Fino a 15 minuti 1   |        | Auto privata (come conducente)   |
| 8.  | Fino a 15 minuti       1   |        | Auto privata (come conducente) 0  Auto privata (come passeggero) 0  Motocicletta, ciclomotore, scooter 0   |

Sezione II Persona 5



| 1. Notizie anagrafiche   | New OSE                                       |  |
|--|---|--|
| .1 Relazione di parentela o di convivenza  |   | 1.2 Sesso  |
| Coniuge dell'intestatario  | 02  | Maschio 1 =  |
| Convivente dell'intestatario   | 03 T.   | Fernmina 2   |
| Figlio/a dell'intestatario e del coniuge/convivente  | 04 🗀  | 1.3 Data di nascita  |
| Figlio/a del solo intestatario   | O5 □  | giorno mese arino  |
| Figlio/a del solo coniuge/convivente   | 06 🗆  | 1.4 Luogo di nascita   |
| Genitore (o coniuge del genitore) dell'intestatario  | 07 🗔  | In un altro comune italiano 2 🗔 🕶 specificare il comune  |
| Suocero/a dell'intestatario  | 08 🗆  |  |
| Fratello/sorella dell'intestatario   | 09 🗀  |  |
| Fratello/sorella del coniuge/convivente  | , 10 🗔  |  |
| Coniuge del fratello/sorella dell'intestatario o del<br>fratello/sorella del coniuge/convivente  | 11 🗆  |  |
| Genero/nuora (coniuge/convivente del figlio/a) dell'intestatario e/o del coniuge/convivente  | 12 💭  | specificare la sigla della provincia   |
| Nipote (figlio/a di un figlio/a) dell'intestatario e/o del coniuge/convivente  | _   | All'estero 3 ☐ specificare lo stato estero   |
| Nipote (figlio/a di un fratello/sorella) dell'intestatario e del coniuge/convivente  | /o  |  |
| Altro parente dell'intestatano e/o del coniuge/conviver  | nte 15 🗔                                      |  |
| Altra persona convivente senza legarni di parentela  | 16  |  |
|  |   | 医内部性 医神经病 医异种氏征 医二甲基二甲基乙二甲基甲基甲基甲基甲基甲基甲基甲基甲基甲基甲基甲基甲基甲基甲基甲基  |
| 2. Cittadinanza  |   | A CONTRACTOR OF THE PARTY OF TH |
| 2.1 Indicare la cittadinanza<br>[Chi ha un'altra cittadinanza, oltre a quella italiana,  |   | 2.2 Indicare se la persona ha cittadinanza italiana  |
| 2.1 Indicare la cittadinanza   | 1 🗌 🔸   | 2.2 Indicare se la persona ha cittadinanza italiana  Dalla nascita   |
| Indicare la cittadinanza [Chi ha un'altra cittadinanza, oltre a quella italiana, deve barrare solo la casella 1 "Italiana"]                                    | 1 🗀 🔸   | Dalla nascita  |
| Indicare la cittadinanza [Chi ha un'altra cittadinanza, oltre a quella italiana, deve barrare solo la casella 1 "Italiana"]                                    | 1 🗆 🌢   | Dalla nascita  |
| Indicare la cittadinanza [Chi ha un'altra cittadinanza, oltre a quella italiana, deve barrare solo la casella 1 "Italiana"]                                    | 1 🗆 🍁   | Dalla nascita  |
| Indicare la cittadinanza [Chi ha un'altra cittadinanza, oltre a quella italiana, deve barrare solo la casella 1 "Italiana"]                                    | 1 🗇 🏓   | Dalla nascita  |
| 2.1 Indicare la cittadinanza [Chi ha un'altra cittadinanza, oltre a quella italiana, deve barrare solo la casella 1 "Italiana"]                                | 1 🗆 🌢   | Dalla nascita  |
| 2.1 Indicare la cittadinanza [Chi ha un'altra cittadinanza, oltre a quella italiana, deve barrare solo la casella 1 "Italiana"]                                | 1 🗆 🍁   | Dalla nascita  |
| Indicare la cittadinanza [Chi ha un'altra cittadinanza, oltre a quella italiana, deve barrare solo la casella 1 "Italiana"]                                    |   | Dalla nascita  |
| 2.1 Indicare la cittadinanza [Chi ha un'altra cittadinanza, oltre a quella italiana, deve barrare solo la casella 1 "Italiana"] Italiana  Straniera  specifica | . 2 <del>-</del><br><b>\$</b><br>are lo steto | Dalla nascita  |
| 2.1 Indicare la cittadinanza [Chi ha un'altra cittadinanza, oltre a quella italiana, deve barrare solo la casella 1 "Italiana"] Italiana  Straniera  specifica | 2 <del>-</del>                                | Dalla nascita  |
| 2.1 Indicare la cittadinanza [Chi ha un'altra cittadinanza, oltre a quella italiana, deve barrare solo la casella 1 "Italiana"] Italiana  Straniera  specifica | . 2 <del>-</del><br><b>\$</b><br>are lo sreto | Dalla nascita  |
| 2.1 Indicare la cittadinanza [Chi ha un'altra cittadinanza, oltre a quella italiana, deve barrare solo la casella 1 "Italiana"] Italiana  Straniera  specifica | . 2 <del>-</del><br><b>\$</b><br>are lo sreto | Dalla nascita  |
| 2.1 Indicare la cittadinanza [Chi ha un'altra cittadinanza, oltre a quella italiana, deve barrare solo la casella 1 "Italiana"] Italiana  Straniera  specifica | . 2 <del>-</del><br><b>\$</b><br>are lo sreto | Dalla nascita  |

1304

L'OLOGICA O MOLIGIATIONE

| 3.1 Stato civile  | 3.2 Mese e anno del matrimonio<br>[Nel caso sia stato contratto più di un matrimonio,  |
|---|--|
| Celibe/nubile 1 🗔 🦻 andare ai punto 4   | indicare il mese e l'anno dell'ultimo]   |
| Coniugato/a 2 🗀   |  |
| Separato/a di fatto 3 🗓   | mess anno  |
| Separato/a legalmente 4   | 3.3 Stato civile prima dell'ultimo matrimonio  |
| Divorziato/a 5 =  | Celibe/nubile 1  |
| Vedovo/a 6  | Divorziato/a 2   |
|   | Vedovo/a3 =  |
| 4 Presenza e dimora   | The latest the second s |
| 4.1 Indicare se alla data del censimento (21 ottobre 2001) la persona si trova  | 4.6 Indicare il motivo principale dell'utilizzo de<br>convivenza diverso da questo alloggio  |
| In questo alloggio 1  | [Nel caso di più alloggi o convivenze fare riferimen   |
| In questo comune, ma in un altro al-  | convivenza dove ha vissuto più a lungo]  |
| loggio o convivenza (ad es. casa di<br>parenti o amici, caserma, ospedale) 2 :  | Lavoro 1   |
| In un aitro comune italiano 3 —   | Studio   |
| All'estero  | Presenza di familiari 3  |
| All estero ÷ ==   | Vacanza 4 🗔  |
| alloggio<br>Si 1 🗀  | Altro 6 🗔  |
| Sì  | Per chì ha 1 anno o più<br>4.7 Indicare se un anno fa (21 ottobre 2000)<br>aveva dimora abituale   |
| S)  | Per chì ha 1 anno o più<br><b>4.7 Indicare se un anno fa (21 ottobre 2000</b>  |
| Si  | Per chì ha 1 anno o più  4.7 Indicare se un anno fa (21 ottobre 2008) aveva dimora abituale  In questo alloggio  |
| Sì  | Per chi ha 1 anno o più  4.7 Indicare se un anno fa (21 ottobre 2000 aveva dimora abituale  In questo alloggio   |
| S)  | Per chi ha 1 anno o più  4.7 Indicare se un anno fa (21 ottobre 2000 aveva dimora abituale  In questo alloggio   |
| No 2 handare a dom, 4.7  Se Si 4.3 Indicare per quanti giorni complessivamente (anche se non continuativi)  Fino a 90 giorni 1 handare a dom, 4.7  Da 91 a 180 giorni 2   | Per chi ha 1 anno o più  4.7 Indicare se un anno fa (21 ottobre 2000 aveva dimora abituale  In questo alloggio   |
| No 2 handare a dom. 4.7  Se Si 4.3 Indicare per quanti giorni complessivamente (anche se non continuativi)  Fino a 90 giorni 1 handare a dom. 4.7  Da 91 a 180 giorni 2  Da 181 a 270 giorni 3  Da 271 a 365 giorni 4  4.4 Indicare se attualmente la persona continua a vivere,  | Per chi ha 1 anno o più  4.7 Indicare se un anno fa (21 ottobre 2000 aveva dimora abituale  In questo alloggio   |
| No 2 handare a dom. 4.7  Se Si 4.3 Indicare per quanti giorni complessivamente (anche se non continuativi)  Fino a 90 giorni 1 handare a dom. 4.7  Da 91 a 180 giorni 2 1  Da 181 a 270 giorni 3  | Per chi ha 1 anno o più  4.7 Indicare se un anno fa (21 ottobre 2000 aveva dimora abituale  In questo alloggio   |
| No 2 handare a dom. 4.7  Se Si  4.3 Indicare per quanti giorni complessivamente (anche se non continuativi)  Fino a 90 giomi 1 handare a dom. 4.7  Da 91 a 180 giomi 2 1  Da 181 a 270 giomi 3 1  Da 271 a 365 giomi 4 1  4.4 Indicare se attualmente la persona continua a vivere, anche se per periodi limitati, in uno o più alloggi o convivenze, diversi da questo alloggio  Si 1  | Per chì ha 1 anno o più  4.7 Indicare se un anno fa (21 ottobre 2000 aveva dimora abituale  In questo alloggio   |
| No 2 handare a dom. 4.7  Se Si  4.3 Indicare per quanti giorni complessivamente (anche se non continuativi)  Fino a 90 giorni 7 handare a dom. 4.7  Da 91 a 180 giorni 2 7  Da 181 a 270 giorni 3 7  Da 271 a 365 giorni 4 7  4.4 Indicare se attualmente la persona continua a vivere, anche se per periodi limitati, in uno o più alloggi o convivenze, diversi da questo alloggio  Si 1 7  No 2 7  | Per chì ha 1 anno o píù  4.7 Indicare se un anno fa (21 ottobre 2000) aveva dimora abituale  In questo alloggio  |
| No 2 handare a dom. 4.7  Se Si  4.3 Indicare per quanti giorni complessivamente (anche se non continuativi)  Fino a 90 giorni 1 handare a dom. 4.7  Da 91 a 180 giorni 2 handare a dom. 4.7  Da 181 a 270 giorni 3 handare a dom. 4.7  Da 271 a 365 giorni 4 handare a dom. 4.7  4.4 Indicare se attualmente la persona continua a vivere, anche se per periodi limitati, in uno o più alloggi o convivenze, diversi da questo alloggio  Si 1 handicare dove è situato l'alloggio o convivenza diverso  | Per chì ha 1 anno o píù  4.7 Indicare se un anno fa (21 ottobre 2000 aveva dimora abituale  In questo alloggio   |
| No 2 4 andare a dom. 4.7  Se Si  4.3 Indicare per quanti giorni complessivamente (anche se non continuativi)  Fino a 90 giorni 2 3 andare a dom. 4.7  Da 91 a 180 giorni 2 3 Da 271 a 365 giorni 4 4 4.4  4.4 Indicare se attualmente la persona continua a vivere, anche se per periodi limitati, in uno o più alloggi o convivenze, diversi da questo alloggio  Si 1 4 5 Indicare dove è situato l'alloggio o convivenza diverso da questo alloggio  [Nel caso di più alloggi o convivenze fare riferimento all'alloggio  | Per chi ha 1 anno o più  4.7 Indicare se un anno fa (21 ottobre 2000 aveva dimora abituale  In questo alloggio   |
| No  | Per chì ha 1 anno o píù  4.7 Indicare se un anno fa (21 ottobre 2000 aveva dimora abituale  In questo alloggio   |
| No 2 4 andare a dom. 4.7  Se Si  4.3 Indicare per quanti giorni complessivamente (anche se non continuativi)  Fino a 90 giomi 2 4 andare a dom. 4.7  Da 91 a 180 giomi 2 7  Da 181 a 270 giomi 3 7  Da 271 a 365 giomi 4 7  4.4 Indicare se attualmente la persona continua a vivere, anche se per periodi limitati, in uno o più alloggi o convivenze, diversi da questo alloggio  Si 1 7  No 2 7  4.5 Indicare dove è situato l'alloggio o convivenza diverso da questo alloggio  [Nel caso di più alloggi o convivenze fare riferimento all'alloggio o convivenza dove ha vissuto più a lungo] | Per chì ha 1 anno o píù  4.7 Indicare se un anno fa (21 ottobre 2000 aveva dimora abituale  In questo alloggio   |

segue Sezione II Persona 5



| Titolo di studio e formazione  Per chi ha meno di 6 anni I Indicare se il/la bambino/a frequenta   | Per chi ha barrato le caselle tra la 09 e la 16 alla domanda 5.2  |
|--|---|
| Asilo nido   | 5.4 Specificare il titolo di studio conseguito<br>(ad es. diploma di qualifica professionale agraria, diploma di<br>maturità professionale per l'industria e l'artigianato, diploma di<br>maturità tecnica industriale, diploma di accademia di belle arti,<br>diploma di fisioterapista, laurea in matematica) |
| Né l'asilo nido né la scuola materna 3 □ → li questionano termina qui  |   |
| Per chi ha 6 anni o più<br>5.2 Indicare il titolo di studio più elevato conseguito tra<br>quelli elencati  |   |
| Nessun titolo di studio e non sa leggere o scrivere 01 \( \bigcup_{\text{a ndare}} \) andare 2 dom.  Nessun titolo di studio, ma sa leggere e scrivere 02 \( \bigcup_{\text{3.6}} \) | Per i laureati 5.5 Indicare se si è in possesso di specializzazione post  |
| Licenza di scuola elementare   | Sì 1  |
| Licenza di scuola media inferiore o di avviamento professionale  | No 2 🗔  |
| Diploma di scuola secondaria superiore conseguito presso:  | 5.6 Indicare se il titolo di studio più elevato è stato con-<br>seguito all'estero  Si 1 - * 5.7 Indicare quanti anni sono neces-<br>sari, dall'ingresso nel sistema<br>scolastico, per conseguire il tito-   |
| Liceo scientifico  | lo nello stato estero   |
| Liceo linguistico 07 - 5 6   | No 2  5.8 Indicare se la persona è iscritta alla scuola elementare.   |
| Liceo artístico (corso di 4-5 anni) 08 🗔   | alla scuola media inferiore, alla scuola secondaria<br>superiore o all'università (o ad un corso non universitario<br>post maturità)  |
| Istituto professionale 09 — 5.3 Specificare la durata del corso di studi   | si 1 🗔  |
| Scuola magistrale 10 = 2-3 anni 1 = 4-5 anni   | No  |
| Istatuto d'arie  | zione/aggiornamento professionale Si 1 = + 5.10 Specificare il tipo di corso  |
| Istituto tecnico (corso di 5 anni) 12 🗀  | frequentato (sono possibili più risposte)   |
| Diploma non universitario post maturità 14   | Un corso di formazione/aggiorna-<br>mento professionale organizzato<br>e/o finanziato dall'impresa/ente/<br>amministrazione in cui si lavora 1  |
|  | Un corso di formazione professionale regionale, provinciale, ecc 2  |
| Diploma universitario (Scuola diretta a fini speciali o parauniversitaria, Laurea breve) 15 —  | Un corso di formazione professionale privato  |

No 2 \_

| がいる。<br>はは、<br>は、<br>は、<br>は、<br>は、<br>は、<br>は、<br>は、<br>は、<br>は |
|--|
| 神のなり   |

| censimento (dal 14 al 3  | timana precedente la data<br>20 ottobre 2001), la persona   | aera  | cercato attivamente   | ultime 4 settimane, la persona<br>e un lavoro alle dipendenze o                     |
|--|---|---|---|---|
| Occupata   | 01 _ <b>⇒</b> ail   | punto :   | predisposto i mezzl   | l per avviare un'attività in propri   |
| In cerca di prima occupazio  |   |   | \$1 1 TI  |   |
| Disoccupata (in cerca di nuo   | va occupazione) 03 —  | :   | No 2 =  |   |
| In attesa di iniziare un lavoro  | che ha già trovato 04   | 6.4   | Indicare se, nel cas<br>nità, la persona s<br>lavoro entro 2 setti  | so in cui si presentasse l'oppor<br>arebbe disponibile ad iniziare<br>mane          |
| Studente   |   | į   | Sì 1 =  |   |
| Casalinga  |   | :   |   |   |
| Ritirata dal lavoro  | 97 T.   | !   | No 2  | tlt'attività lavarai  |
| In servizio di leva o in serviz  | tio civile sostitutivo 08 🗔 ) at  | ndare 6.0<br>cunto<br>8                                     | indicare se la pers<br>retribuita, o come<br>della sua vita   | ona ha svolto un'attività lavorat<br>coadiuvante familiare, nel co                  |
| In altra condizione  |   | :   |   | 6.6 Indicare l'anno In cui è terminata anda/  |
| sona ha effettuato <u>una</u>  | mana dal 14 al 20 ottobre, la<br><u>a o più ore di lavoro retribu</u><br>nillare  | <u>1ΙΙΟ,</u> Ο  | Si1 7. 9  | el punt   |
| Si   | , —   | 7   | No2 🛄 🦻 🤻   | andare er punio 8   |
| N= 2   |   |   | NO  |   |
| Per rispondere alle doma<br>maggior numero di ore d<br>7.1 Indicare il numero di         | nde de 7.1 a <b>7.12 far</b> e riferia  | mento siliati<br>na dal 14 al :                             | ività lavoralive princi   | ा प्रश्निक विश्वविद्या । प्रश्निक विश्वविद्या । । । । । । । । । । । । । । । । । । । |
| Per rispondere alle doma<br>maggior numero di ore d<br>7.1 Indicare il numero di         | nde de 7.1 a 7.12 fare riferir<br>li lavore)<br>ore lavorate nella settiman<br>7.2 Specificare il motivo<br>Ferie 1 Mater   | mento siliati<br>na dal 14 al :<br>                         | ività lavorative princi  O ottobre  Cassa Integrazione  | ipalo (quella a cui si è dediosto il<br>e Guadagni 5                                |
| Per rispondere alle doma<br>maggior numero di ore d<br>7.1 Indicare il numero di         | nde de 7.1 a 7.12 fare riferir<br>li lavore)  ore lavorate nella settiman  7.2 Specificare il motivo  Ferie 1 Mater   | nento siliati<br>na dal 14 al :                             | ività lavorative princi  O ottobre  Cassa Integrazione  | ipalo (quella a cui si è dediosto il  |
| Per rispondere alle doma<br>maggior numero di ore d<br>7.1 Indicare il numero di         | nde da 7.1 a 7.12 fara riferir<br>li lavoro)  ore lavorate nella settiman  7.2 Specificare il motivo  Ferie 1 Mater  Malattia 2 Aspet  7.3 Indicare il numero   | mento siliati<br>na dal 14 al :<br>                         | ività lavorative princi  O ottobre  Cassa Integrazione  | ipalo (quella a cui si è dediosto il  |
| Per rispondere alle doma maggior numero di ore d 7.1 Indicare il numero di Nessuna : 二 幸 | nde de 7.1 a 7.12 fara riferir li lavoro)  ore lavorate nella settiman  7.2 Specificare il motivo  Ferie 1  | mento siliati na dal 14 al : mità 3 - ttativa 4 -           | ività lavorative princi  O ottobre  Cassa Integrazione  | ipalo (quella a cui si è dediosto il  |
| Per rispondere alle doma maggior numero di ore d 7.1 Indicare il numero di Nessuna : 二 幸 | nde de 7.1 a 7.12 fare riferir<br>li lavore)  ore lavorate nella settiman  7.2 Specificare il motivo  Ferie 1   | mento siliati na dal 14 al : mità 3 - ttativa 4 -           | ività lavorative princi  O ottobre  Cassa Integrazione  | ipalo (quella a cui si è dediosto il<br>e Guadagni 5                                |
| Per rispondere alle doma maggior numero di ore d  7.1 Indicare il numero di Nessuna      | nde de 7.1 a 7.12 fara riferir (i lavore)  ore lavorate nella settiman  7.2 Specificare il motivo  Ferie 1  | mento siliati na dal 14 al : ) mità 3 = ttativa 4 =         | ività lavorative princi<br>20 ottobre<br>Cassa Integrazione<br>Mancanza di comi   | e Guadagni 5 Altro 7  |
| Per rispondere alle doma maggior numero di ore di 7.1 Indicare il numero di Nessuna      | nde de 7.1 a 7.12 fara riferir (i lavore)  ore lavorate nella settiman  7.2 Specificare il motivo  Ferie 1  | mento siliati na dal 14 al : ) mità 3 = ttativa 4 =         | 20 ottobre  Cassa Integrazione  Mancanza di comi  7 Indicare se la perso A tempo indeterminato                              | e Guadagni 5 Altro 7  |
| Per rispondere alle doma maggior numero di ore di 7.1 Indicare il numero di Nessuna      | nde da 7.1 a 7.12 fara riferir (li lavoro)  ore lavorate nella settiman  7.2 Specificare il motivo  Ferie 1   | mento siliati na dal 14 al : ) mità 3 = ttativa 4 =         | ività lavorative princi<br>20 ottobre<br>Cassa Integrazione<br>Mancanza di comi   | e Guadagni 5 Altro 7  |
| Per rispondere alle doma maggior numero di ore di 7.1 Indicare il numero di Nessuna      | nde da 7.1 a 7.12 fara riferir (lavoro)  ore lavorate nella settiman  7.2 Specificare il motivo  Ferie 1  | mento siliati  na dal 14 al :  mità 3 =  ttativa 4 =  ) 2 = | Cassa Integrazione  Mancanza di comi  Tindicare se la perso A tempo indeterminato   | ona ha un rapporto di lavoro  |
| Per rispondere alle doma maggior numero di ore di 7.1 Indicare il numero di Nessuna      | nde da 7.1 a 7.12 fara riferir (li lavoro)  ore lavorate nella settiman  7.2 Specificare il motivo  Ferie 1   | mento siliati  na dal 14 al :  mità 3 =  ttativa 4 =  7.1   | Cassa Integrazione  Mancanza di comi  Mencanza di comi  A tempo indeterminato  A tempo determinato                          | e Guadagni 5 Altro 7 Altro 7  |
| Per rispondere alle doma maggior numero di ore di 7.1 Indicare il numero di Nessuna      | nde da 7.1 a 7.12 fara riferir (li lavoro)  ore lavorate nella settiman  7.2 Specificare il motivo  Ferie 1   | mento siliati na dal 14 al : ) mità 3 = ttativa 4 =  7.3    | Cassa Integrazione  Mancanza di comi  Mancanza di comi  A tempo indeterminato  8 Indicare di che tip  Contratto di Formazio | e Guadagni E  |
| Per rispondere alle doma maggior numero di ore di 7.1 Indicare il numero di Nessuna      | ore lavorate nella settiman  7.2 Specificare il motivo Ferie 1 Mater Malattia 2 Aspet  7.3 Indicare il numero ore lavorate  a ha un'attività lavorativa A tempo parziale (part time)  a lavora come  7.6 Indicare se ha dipendenti retribuiti  a Si | mento siliati na dal 14 al : ) mità 3 _ ttativa 4 _  7.3    | Cassa Integrazione  Mancanza di comi  Mancanza di comi  A tempo indeterminato  8 Indicare di che tip  Contratto di Apprendi | e Guadagni E  |
| Per rispondere alle doma meggior numero di ore di 7.1 Indicare il numero di Nessuna      | nde da 7.1 a 7.12 fara riferir (lavoro)  ore lavorate nella settiman  7.2 Specificare il motivo  Ferie 1  | mento siliati na dal 14 al : ) mità 3 = ttativa 4 =  7.3    | Cassa Integrazione  Mancanza di comi  Mancanza di comi  A tempo indeterminato  8 Indicare di che tip  Contratto di Apprendi | e Guadagni E  |

Census (38).max



| segue   |   |
|---------|---|
| Sezione | ļ |
| Persona | Ē |



| 7.9  | Indicare in cosa consiste l'attività lavorativa<br>[Per ogni possibile risposta sono riportati fra parentesi alcuni<br>esempi di professioni nell'ambito delle quali vengono svolte le<br>attività descritte] | (segue domanda 7.9) Svolge un'attività impiegatizia di tipo non tecnico (Addetto di segreteria, Dattilografo, Cassiere di banca allo sportello, Centralinista)  |
|------|---|---|
|      | Svoige un lavoro operaio o di servizio non specializzato (Bracciante agricolo, Bidello, Manovale edile, Domestico, Portalettere, Portiere, Facchino, Venditore ambulante)                                     | Svolge un'attività tecnica, amministrativa, sportiva o artistica a media qualificazione (Fisioterapista, Bagioniere, Tecnico elettronico, Perito informatico,   |
|      | È addetto a impianti fissi di produzione, a macchinari, a linee di montaggio o conduce veicoli (Conduttore di carrello elevatore, Addetto all'assemblaggio di   | Atleta, Insegnante elementare, Rappresentante di commercio)   |
|      | apparecchi elettrici, Camionista, Conducente di taxi)   | scientifica o artistica ad elevata specializzazione (Cardiologo, Professore universitario, Professore di scuola secondaria superiore o di scuola media inferiore, Ingegnere, Chimico, Analista di procedure, Ricercatore) 2 |
|      | Coltiva plante e/o alleva animali<br>(Contadino, Agrumicottore, Allevatore di bovini) €   | Gestisce un'impresa o dirige il lavoro di strutture organizzative complesse (Imprenditore, Dirigente pubblico o privato, Primario di clinica, Preside,  |
|      | Svolge un'attività di vendita al pubblico o di servizio alle persone (Commesso di vendita, Vigile urbano, Parrucchiere, Cuoco, Cameriere, Agente di Polizia) (continua alla colonna seguente)                 | Commerciante)   |
|      |   |   |
| 7.10 | mercialista, Professore di scuola secondaria superiore, Cari  | lavoro o la professione o il mestiere svolto (ad es. Com-<br>nionista) evitando termini generici come impiegato o operalo   |
|      |   |   |
|      |   |   |
| 7.11 | Indicare II settore di attività esclusiva o principale dello  | (segue domanda 7.11)  |
|      | stabilimento, ufficio, ente, azienda agricola, negozio,<br>studio professionale, ecc. da cui la persona dipende o<br>di cui è titolare  | Commercio, al dettaglio escluso quello di autoveicoli e di motocicli, riparazione di beni personali e per la casa   |
|      | [Per alcune risposte sono riportati fra parentesi degli esempi di attività economiche]  | Alberghi, campeggi, bar, ristoranti, ecc.   |
|      | Agricoltura e pesca   | Trasporti (pubblici e privati), magazzinaggio, poste e  |
|      | Agricoltura, caccia e silvicoltura  | Credito, assicurazioni e altri servizi  |
|      | Pesca, piscicoltura e servizi connessi  | alla produzione e/o al consumo  Credito, assicurazioni, intermediazione monetaria e finanziaria 18 —  |
|      | Estrazione di carbon fossile, petrolio greggio, minerali, ecc. C3   | Informatica e attività connesse, ricerca e sviluppo   |
|      | Industria alimentare, delle bevande e del tabacco   | Attività professionali e di consulenza, immobiliari e di noleggio (studi legali, di progettazione, di mercato, contabilità, uigilanza, pulizia) 29 —  |
|      | pellami e del cuolo   | Servizi sociali e alle persone  |
|      | della carta, stampa ed aditoria   | Pubblica Amministrazione centrale e locale (ad es. Ministeri,<br>ANAS, Amministrazioni regionali, provinciali, comunali), Difesa,<br>attività giudiziarie, sicurezza nazionale, assicurazione                               |
|      | Lavorazione di minerali non metalliferi (cemento, vetro, ceramica)  | sociale obbligatoria 21   |
|      | Sidenurgia, industria metalmeccanica, elettronica e fabbricazione di mezzi di trasporto 09  | università, collegi e accademie militari)   |
|      | Fabbricazione di mobili e attre industrie manifatturiere compreso il recupero e la preparazione per il riciclaggio 19   | Sanità e assistenza sociale pubblica e privata (ospedali civili e militari, studi medici, ambulatori, case di riposo)   |
|      | Produzione e distribuzione di energia elettrica, acqua e gas 11   | Organizzazioni associative, politiche e sindacali (Confindustria, Camere di Commercio) 24 =   |
|      | Costruzioni e installazioni di impianti   | Attività ricreative, culturali e sportive (cinema, musei)   |
|      | Costruzioni edili, opere pubbliche e instaliazioni dei  | Altre attività di servizi (tintorie, istituti di bellezza, servizi  |
|      | servizi nei fabbricati  | di posteggiatori, smaltimento di rifiuti solidi)  |
|      | esercizi, trasporti e comunicazioni  Commercio, manutenzione e riparazione di autoveicoli e   | Servizi domestici presso famiglie e convivenze (a tale settore di attività devono far riferimento ad es. collaboratori domestici,   |
|      | motocicii, vendita al detiaglio di carburante per autotrazione 13 — Commercio all'ingrosso e intermediari del commercio, —  | baby-sitter, autisti, custodi, giardinieri) 27 — Organismi internazionali o di altri Paesi  |
|      | esclusi autoveicoli e motocicii   | Organizzazioni ed organismi extraterritoriali (ONU, FAO, ambasciate in Italia) 26   |
| :    |   |   |
| 7.13 | 2 Indicare, con il massimo dettaglio possibile, l'attività è<br>ufficio, ente, azienda agricola, negozio, studio profes<br>(ad es. riparazione di autoveicoli, cottivazione di cereali, allevamento di l      | esercitata in modo esclusivo o principale dallo stabilimento,<br>sionale, ecc. da cui la persona dipende o di cui è titolare<br>povini)   |
|      |   |   |
|      |   |   |
|      | of an experience has he has been a compared to the com-   | 医二氏 电二联 化二苯二酰二甲二苯二甲二苯二甲二苯二甲二甲二甲二甲二甲二甲二甲二甲二甲二甲二甲二甲   |

| abituale di studio o di lavoro   | nente al luogo                                      | 8.2 Indicare da quale alloggio la persona si reca al luogo abituale di studio o di lavoro  |  |  |
|--|---|--|--|--|
| Sì, si reca al luogo di studio (compresi   |   | -  |  |  |
| asilo nido, scuola materna e corsi di formazione professionale) † :  | ) andore ::   | Da questo alloggio1  |  |  |
| iomazione professionale)   | j andare a indom, 8.2                               | Da un altro alloggio diverso da questo 2 📑 😝 il questionario termina cui   |  |  |
| Sì, si reca al luogo di lavoro 2   | J   | termina qu   |  |  |
| No, perché studia nel proprio alloggio 3 🗔   | ]   | Se da guesto alloggio  |  |  |
| No, perché lavora nel proprio alloggio 4   | il questionario<br>termina qu                       | Se da questo alloggio  8.3 Indicare se la persona rientra giornalmente in questo alloggio dal luogo abituale di studio o di lavoro   |  |  |
| No, perché non ha una sede fissa di la-  |   |  |  |  |
| voro (piazzisti, rappresentanti, ecc.) 5   |   | Si   |  |  |
| No, perché non studia o non lavora o non frequenta corsi di formazione   |   | ·  |  |  |
| professionale 6  | j   | No   |  |  |
| Indirizzo della scuola, azienda, ufficio, ente, ecc  | .:  |  |  |  |
| In questo comune 1   |   |  |  |  |
| In un altro comune italiano  | 💆 specificare ii con                                | iune   |  |  |
|  |   |  |  |  |
| :_ :_ :_ ! ! !   |   |  |  |  |
|  |   |  |  |  |
|  | ــــ: نـــــ نــــ لـــــ ــــ                      |  |  |  |
| All'estero 3 🗀 🛪   | 🍫 specificars iosta                                 | sto estero   |  |  |
|  |   |  |  |  |
| _  | . :   |  |  |  |
|  |   |  |  |  |
|  |   | -  |  |  |
| ni si è rocato el luogo abituale di studio o   | ai iavoro <u>mercole</u>                            | edi uttimo scorso risponde alle domande 8.5. 8.6 e 8.7   |  |  |
| ni si è rocato si l'uogo abituale di studio o e.  5 Indicare a che ora la persona è usci al luogo abituale di studio o di lavoro  are (ad es. 07:30)   | ta per recarsi                                      | 8.7 Indicare il mezzo di trasporto utilizzato per compiere il tratto più lungo (in termini di distanza e non di tempo) del tragitto da questo alloggio al luogo abituale di studio o di lavoro  Treno 0:   |  |  |
| 5 Indicare a che ora la persona è usci<br>al luogo abituale di studio o di lavoro<br>(ad es. 07:30)<br>6 Indicare il tempo Implegato per recarsi (   | ta per recarsi                                      | 8.7 Indicare il mezzo di trasporto utilizzato per com-<br>piere il tratto più lungo (in termini di distanza e<br>non di tempo) del tragitto da questo alloggio al<br>luogo abituale di studio o di lavoro  |  |  |
| 5 Indicare a che ora la persona è usci al luogo abituale di studio o di lavoro  (ad es. 07:30) 6 Indicare il tempo implegato per recarsi (luogo abituale di studio o di lavoro   | ta per recarsi<br>solo andata) al                   | 8.7 Indicare il mezzo di trasporto utilizzato per compiere il tratto più lungo (in termini di distanza e non di tempo) del tragitto da questo alloggio al luogo abituale di studio o di lavoro  Treno 0:   |  |  |
| 5 Indicare a che ora la persona è usci al luogo abituale di studio o di lavoro  (ad es. 07:30)  6 Indicare il tempo Implegato per recarsi ( luogo abituale di studio o di lavoro [Se la persona ha accompagnato i figli a scuola luogo di studio o di lavoro, considerare il tempo   | ta per recarsi isolo andata) al prima di recarsi al | 8.7 Indicare il mezzo di trasporto utilizzato per compiere il tratto più lungo (in termini di distanza e non di tempo) del tragitto da questo alloggio al luogo abituale di studio o di lavoro  Treno 01 Tram 02 Metropolitana 03 Metropolitana 03 Trano 03 Trano 04 Trano 05 Tra |  |  |
| 5 Indicare a che ora la persona è usci al luogo abituale di studio o di lavoro  (ad es. 07:30)  6 Indicare il tempo Implegato per recarsi ( luogo abituale di studio o di lavoro [Se la persona ha accompagnato i figli a scuola luogo di studio o di lavoro, considerare il tempo te implegato]   | solo andata) al prima di recarsi al complessivamen- | 8.7 Indicare il mezzo di trasporto utilizzato per compiere il tratto più lungo (in termini di distanza e non di tempo) del tragitto da questo alloggio al luogo abituale di studio o di lavoro Treno 01  Tram 02  Metropolitana 03  Autobus urbano, filobus 04   |  |  |
| 5 Indicare a che ora la persona è usci al luogo abituale di studio o di lavoro  (ad es. 07:30)  6 Indicare il tempo Implegato per recarsi ( luogo abituale di studio o di lavoro [Se la persona ha accompagnato i figli a scuola luogo di studio o di lavoro, considerare il tempo te implegato]  Fino a 15 minuti                                       | solo andata) al prima di recarsi al complessivamen- | 8.7 Indicare il mezzo di trasporto utilizzato per compiere il tratto più lungo (in termini di distanza e non di tempo) del tragitto da questo alloggio al luogo abituale di studio o di lavoro  Treno 0: Tram 02 Metropolitana 03 -  |  |  |
| 5 Indicare a che ora la persona è usci al luogo abituale di studio o di lavoro  (ad es. 07:30)  6 Indicare il tempo Implegato per recarsi ( luogo abituale di studio o di lavoro [Se la persona ha accompagnato i figli a scuola luogo di studio o di lavoro, considerare il tempo te implegato]   | solo andata) al prima di recarsi al complessivamen- | 8.7 Indicare il mezzo di trasporto utilizzato per compiere il tratto più lungo (in termini di distanza e non di tempo) del tragitto da questo alloggio al luogo abituale di studio o di lavoro Treno 01  Tram 02  Metropolitana 03  Autobus urbano, filobus 04   |  |  |
| 5 Indicare a che ora la persona è usci al luogo abituale di studio o di lavoro  (ad es. 07:30)  6 Indicare il tempo Implegato per recarsi ( luogo abituale di studio o di lavoro [Se la persona ha accompagnato i figli a scuola luogo di studio o di lavoro, considerare il tempo te implegato]  Fino a 15 minuti                                       | solo andata) al prima di recarsi al complessivamen- | 8.7 Indicare il mezzo di trasporto utilizzato per compiere il tratto più lungo (in termini di distanza e non di tempo) del tragitto da questo alloggio al luogo abituale di studio o di lavoro  Treno 01 Tram 02 Metropolitana 03 Autobus urbano, filobus 94 Comiera, autobus extra-urbano 05  |  |  |
| 5 Indicare a che ora la persona è usci al luogo abituale di studio o di lavoro  (ad es. 07:30)  6 Indicare il tempo Implegato per recarsi ( luogo abituale di studio o di lavoro [Se la persona ha accompagnato i figli a scuola luogo di studio o di lavoro, considerare il tempo te implegato]  Fino a 15 minuti                                       | solo andata) al prima di recarsi al complessivamen- | 8.7 Indicare il mezzo di trasporto utilizzato per compiere il tratto più lungo (in termini di distanza e non di tempo) del tragitto da questo alloggio al luogo abituale di studio o di lavoro  Treno 01  Tram 02  Metropolitana 03  Autobus urbano, filobus 94  Comiera, autobus extra-urbano 05  Autobus aziendale o scolastico 06  Auto privata (come conducente) 07  |  |  |
| 5 Indicare a che ora la persona è usci al luogo abituale di studio o di lavoro  (ad es. 07:30)  6 Indicare il tempo Implegato per recarsi ( luogo abituale di studio o di lavoro [Se la persona ha accompagnato i figli a scuola luogo di studio o di lavoro, considerare il tempo te implegato]  Fino a 15 minuti  Da 16 a 30 minuti  Da 31 a 45 minuti | solo andata) al prima di recarsi al complessivamen- | 8.7 Indicare il mezzo di trasporto utilizzato per compiere il tratto più lungo (in termini di distanza e non di tempo) del tragitto da questo alloggio al luogo abituale di studio o di lavoro Treno 0:  |  |  |
| 5 Indicare a che ora la persona è usci al luogo abituale di studio o di lavoro  (ad es. 07:30)  6 Indicare il tempo Implegato per recarsi ( luogo abituale di studio o di lavoro [Se la persona ha accompagnato i figli a scuola luogo di studio o di lavoro, considerare il tempo te implegato]  Fino a 15 minuti  Da 16 a 30 minuti  Da 46 a 60 minuti | solo andata) al prima di recarsi al complessivamen- | 8.7 Indicare il mezzo di trasporto utilizzato per compiere il tratto più lungo (in termini di distanza e non di tempo) del tragitto da questo alloggio al luogo abituale di studio o di lavoro Treno 0:  |  |  |

| Notizie anagrafiche   |  |  |  |
|---|--|--|--|
| I.1 Sesso   | 1.4 Cittadinanza<br>[Chi ha un'altra cittadinanza, oltre a quella italiana, deve barrare                                       |  |  |
| Maschio 1   | este la capalla 1 "Italiana"   |  |  |
| Femmina 2 =   | Italiana 1 Straniera 2 specificare lo stato estero di cittadinanza   |  |  |
| 1.2 Data di nascita   |  |  |  |
| JINTE TESS 80F0   |  |  |  |
| gomo mese enno<br>1.3 Stato civile  |  |  |  |
| Celibe/nubile1 =  | Apolide (nessuna cittadinanza) 3   |  |  |
| Coniugato/a 2   | 1.5 Indicare se alla data del censimento (21 ottobre   |  |  |
| Separato/a di fatto 3   | 2001) la persona ha dimora abituale  |  |  |
| Separato/a legalmente   | In questo comune, ma in un altro alloggio o convivenza 1   |  |  |
| Divorziato/a 5  | In un altro comune italiano 2  |  |  |
| Vedovo/a 6  | All'estero   |  |  |
| l cittadini <u>stranieri e gli apolidi, se dimoranti abitualmente all'es</u>                                      | stero, rispondono dal punto 2; gli altri rispondono dai punto 3  |  |  |
| 2. Cittadini stranieri e apolidi residenti all'estero   |  |  |  |
| 2.1 Indicare da quando la persona è presente in Italia  | 2.2 Indicare il motivo principale della presenza in Italia   |  |  |
|   | Lavoro 1 Vacanza 4 —   |  |  |
|   | Studio 2 Altro 5   |  |  |
| mese anno   | Presenza di tamiliari 3 🗀  |  |  |
| Presenza e dimora     Indicare se alla data del censimento (21 ottobre  | 3.2 Indicare se nel corso degli ultimi 12 mesi (21 ot-<br>tobre 2000 - 21 ottobre 2001) la persona ha vis-                     |  |  |
| 2001) la persona si trova In questo alloggio 1  | suto in questo alloggio complessivamente (anche  |  |  |
| In questo comune, ma in un altro alloggio o convivenza  | se in maniera non continuativa)  |  |  |
| (ad es. casa di parenti o amici, caserma, ospedale) 2   | Fino a 90 giorni 1 7 termina qui   |  |  |
| In un altro comune italiano 3 🗔   | Da 91 a 180 giorní 2   |  |  |
| All'estero  | Da 181 a 270 giorni 3  |  |  |
| Se ha vissuto in questo alloggio più di 90 giorni   | Da 271 a 365 giorni 4 🗔  |  |  |
| 3.3 Indicare il motivo principale dell'utilizzo di questo alloggio  | _  |  |  |
| Lavoro 1 E.: Presenza di familiari  |  |  |  |
|   | 4 🗔 🔖 ii questionano termina qui   |  |  |
| Chi ha 15 anni o più risponde dal punto 4; chi ha meno di   | 15 anni risponde dal punto 5   |  |  |
| 4. Condizione professionale o non professionale ed attivi   | tà lavorativà  |  |  |
| 4.1 Indicare se, nella settimana precedente la data del<br>censimento (dal 14 al 20 ottobre 2001), la persona era | 4.2 Indicare II settore di attività nell'ambito del quale la persona ha lavorato  Agricoltura e pesca                          |  |  |
| Occupata1   | Industria (estrazione di minerali, industria manifatturiera,   |  |  |
| In cerca occupazione 2 =  | energia elettrica, gas e acqua)2   |  |  |
| Studente  | Costruzioni e installazioni di impianti  |  |  |
|   | cazioni  |  |  |
| Casalinga   | consumo5 =   |  |  |
| Ritirata dal lavoro 5 = } punto 5   | Servizi sociali e alle persone esclusi i servizi domestici pres-<br>so tamiglie e convivenze (ad es. Pubblica Amministrazione, |  |  |
| In servizio di leva o in servizio civile sostitutivo 6 🗌  | Istruzione, Sanità)  |  |  |
| Inabile al lavoro   | boratore domestico, giardiniere, autista, custode, baby-sitter) 7  |  |  |
| In altre conditions   | Organismi internazionali o di altri Paesi (ad es. ONU, FAO, ambasciate in (talia)  |  |  |



| 5.1 Indicare se la persona si reca giornalmente al luogo abituale di studio o di lavoro  | 5.2 Indicare da quale alloggio la persona si reca al luogo abituale di studio o di lavoro  |  |  |
|--|--|--|--|
| Sì, si reca al luogo di studio (compresi   | _  |  |  |
| asilo nido, scuola matema e corsi di   | Da questo alloggio1  |  |  |
| formazione professionale) 1 🔟   andare a   | Da un altro alloggio diverso da questo 2 📑 📦 il questionario   |  |  |
| Si, si reca al luogo di lavoro 2   | temnina qui  |  |  |
| No, perché studia nel proprio alloggio 3 🗔 🗎   | Se da questo alloggio  |  |  |
| No, perché lavora nel proprio alloggio 4   | 5.3 Indicare se la persona rientra giornalmente in   |  |  |
| No, perché non ha una sede fissa di la-  | questo alloggio dal luogo abituale di studio o di lavoro   |  |  |
| voro (piazzisti, rappresentanti, ecc.) 5 E.  |  |  |  |
| No, perché non studia o non lavora o<br>non frequenta corsi di formazione  |  |  |  |
| professionale  | No   |  |  |
| stazione, deposito, aeroporto, porto, ecc.)]  Denominazione della scuola, azienda, ufficio, ente, ecc.:  Indirizzo della scuola, azienda, ufficio, ente, ecc.: |  |  |  |
| In questo comune   |  |  |  |
| In un altro comune italiano  | nune   |  |  |
| الله والمراجعة والمراجعة والمراجعة والمراجعة المراجعة المراجعة المراجعة والمراجعة والمراجعة والمراجعة والمراجع   |  |  |  |
|  |  |  |  |
|  | iosoog_cepe@ico  |  |  |
| All'estero   | ato estero 🙎 specificare la sigla della provincia  |  |  |
|  |  |  |  |
|  | عالما كالمال المالك   |  |  |
|  |  |  |  |
| Chi al è recato al luogo abituale di studio e di levero <u>merco</u> i   |  |  |  |
| 5.5 Indicare a che ora la persona è uscita per recarsi al luogo abituale di studio o di lavoro  (ad es. 07:30)   | 5.7 Indicare il mezzo di trasporto utilizzato per compiere il tratto più lungo (in termini di distanza e non di tempo) dei tragitto da questo alloggio al luogo abituale di studio o di lavoro |  |  |
| ore minul  | ·  |  |  |
| 5.6 Indicare il tempo impiegato per recarsi (solo andata) al<br>luogo abituale di studio o di lavoro   | Tram 02 03   |  |  |
| [Se la persona ha accompagnato i figli a scuola prima di recarsi al<br>luogo di studio o di lavoro, considerare il tempo complessivamen-                       |  |  |  |
| te impiegato]  | Autobus urbano, filobus  |  |  |
| Fino a 15 minuti   | Corriera, autobus extra-urbano   |  |  |
| Da 16 a 30 minuti  | Autobus aziendale o scolastico   |  |  |
| Da 31 a 45 minuti 3  | Auto privata (come conducente) 07  |  |  |
| Da 46 a 60 minuti  | Auto privata (come passeggero) 05  |  |  |
| Oltre 60 minuti  | Motocicletta, ciclomotore, scooter   |  |  |
|  | Bicicletta 10  |  |  |
| Riservato all'Ufficio di censimento comunale   | Altro mezzo (battello, funivia, ecc.)  |  |  |

1373



37



definitivo precupero Provincia di: SISTEMA STATISTICO NAZIONALE ISTITUTO NAZIONALE DI STATISTICA **ISTAT** 14° Censimento generale della popolazione e Censimento generale delle abitazioni 21 Ottobre 2001 (Legge 17 maggio 1999, n. 144, art. 37) Riservato al Rilevatore e all'Ufficio di censimento comunale C definitivo provvisorio definitivo recuperd Sezione di Numero censimento d'ordine recuperd definitive recupers Rilevatore Edificio

Numero d'ordine delle famiglie coabitanti Informazioni per la compilazione del Mod. Istat CP.7 defantivo provvisorio recupero humero di Abitazione .....1 stanzo Abitazione occupata da almeno una persona dimorante abitualmente .... a 🛄 D1 Abitazione occupata solo da persone non dimoranti abitualmente...... b Famiglia principale senza famiglia coabitante ....... Abitazione non occupata..... c Famiglia principale con Altro tipo di alloggio...... 2 ... famiglia/e coabitante/i .... 2 .... Altro tipo di alloggio occupato da almeno una persona Famiglia coabitante...... 3 .... dimorante abitualmente ..... Numero d'ordine della Altro tipo di alloggio occupato famiglia principale solo da persone non dimoranti abitualmente..... € definitivo recupero Famiolia senza tetto o Nessun alloggio ...... 3 🗀 senza abitazione...... E Persone dimoranti Persone non dimoranti Numero di fogli abitualmente (Sezione II) abitualmente (Sezione III) aggiuntivi consegnati Totale Maschi **Femmine** Totale Mod. Istat CP.1agg\_A Mod. Istat CP.1agg\_8 Di cui stranieri Di cui stranieri o apolidi o apolidi Di cui presenti Di cui presenti F Operazioni dell'UCC Compilazione del Foglio di famiglia Compilato dalle persone dimoranti nell'alloggio senza l'aiuto del rilevatore ..... Foglio di famiglia computato nel Mod. Istat CP.7 ..... Compilato d'ufficio (firma: ...... Foglio di famiglia revisionato .. 2 ....

38

Data del ritiro ...... / ...... / 2001

Firma del rilevatore

1380

# Note per la compilazione

- Le Sezioni I, II e III del Foglio di famiglia sono suddivise in "punti" che comprendono più domande. La preghiamo di leggere con attenzione ogni singola domanda comprese le note evidenziate o riportate tra parentesi.
- Questo Foglio di famiglia è predisposto per la lettura ottica con "scanner" che non riconosce alcuni colori, pertanto La
  preghiamo di usare solamente una penna a sfera nera o blu per scrivere nelle caselle. <u>NON</u> usare la matita, né penna
  di colore rosso o verde, né pennarello.
- Se una domanda non La riguarda (ad es. perchè rivolta solo ai bambini che hanno meno di 6 anni) non barri nessuna casella e non faccia segni o scritte di alcun genere.
- Per ogni domanda barrare una sola casella, tranne laddove sia espressamente indicato che sono ammesse più risposte.
- Per la maggior parte delle domande è sufficiente segnare con una crocetta la casella che corrisponde al Suo caso. (N.B.: è molto importante non fare segni nelle altre caselle!).

Ad es.:
Coniuge dell'intestatario ......................... ৩৩ 🕱

Se Lei ha sbagliato a rispondere annerisca la casella relativa e segni con una crocetta la casella che corrisponde al Suo caso.

6. Nelle altre domande si devono scrivere numeri o parole nel modo più chiaro possibile, in stampatello maiuscolo e mettendo un solo carattere in ciascuna casella. I caratteri devono essere staccati gli uni dagli altri. La preghiamo di evitare di scrivere fuori dalle caselle destinate alla compilazione.



Esempio di compilazione corretta

0 6 / 0 2 / 1 9 5 4

Esempio di compilazione errata

9 1954

San. Gimignano No X

Esempi di compilazione con errori comuni

 $\frac{7}{2}$ 

€)

0

Caratteri troppo grandi

690

Chiudere tutti i caratteri rotondi, come il 6, il 9 e lo 0

4

4

Il numero 4 deve essere lasciato aperto nella parte superiore

LI E F

Unire tutti i tratti dei caratteri, soprattutto in lettere come la E e la F

1 1 NO

Il numero 1 deve essere scritto senza la barretta inferiore

GRAZIE PER LA GENTILE COLLABORAZIONE

39



1397



Gentile Signora, gentile Signore,

l'Istituto nazionale di statistica sta conducendo il 14° Censimento generale della popolazione e il Censimento generale delle abitazioni previsti dall'art. 37 della legge n. 144 del 17 maggio 1999 e inclusi nel Programma statistico nazionale tra le statistiche ritenute necessarie per il Paese.

I censimenti vengono effettuati nella maggior parte dei Paesi del mondo per contare gli abitanti e raccogliere informazioni sulle loro caratteristiche sociali ed economiche. In Italia il censimento viene effettuato ogni dieci anni con l'obiettivo di conoscere meglio la realtà italiana a livello territoriale molto dettagliato. Il censimento generale della popolazione si prefigge di contare la popolazione residente e di aggiornare le anagrafi comunali. Il censimento generale delle abitazioni, che comprende anche il censimento degli edifici, è finalizzato a fornire informazioni sulla loro consistenza numerica e sulle loro caratteristiche.

Le informazioni ottenute consentono di costruire un patrimonio informativo di fondamentale importanza per la collettività e per gli operatori pubblici, ai fini di programmazione e di pianificazione delle attività e dell'offerta di servizi, anche a livello comunale e sub-comunale.

La prego di voler cortesemente compilare con precisione il Foglio di famiglia leggendo attentamente le istruzioni allegate.

Un rilevatore incaricato dall'Ufficio di censimento comunale si presenterà, presso la Sua abitazione, per il ritiro del questionario da Lei compilato.

Per Sua garanzia desidero informarLa che l'Istat è tenuto ad utilizzare i dati rilevati esclusivamente a fini statistici. Essi non possono essere comunicati ad altre istituzioni o persone e vengono pubblicati in forma di tabelle e in modo che non se ne possa trarre alcun riferimento individuale.

Le ricordo, inoltre, che i dati raccolti nella presente indagine sono tutelati dalle disposizioni sul segreto statistico del d.lgs. n. 322/89 e sottoposti alle regole stabilite a tutela della riservatezza dalla legge n. 675/96 e successive modifiche e integrazioni. Quindi, tutti gli operatori e gli uffici pubblici coinvolti nelle operazioni di censimento devono rispettare il segreto e non possono utilizzare i dati per finalità non statistiche.

Ai sensi delle legge n. 675/96 titolare della rilevazione è l'Istat e responsabile della stessa è il Direttore del Dipartimento delle Statistiche Sociali. Sono, inoltre, responsabili per le rispettive fasi di competenza i dirigenti degli Uffici di censimento provinciali delle Camere di commercio e i dirigenti degli Uffici di censimento comunali.

Eventuali chiarimenti potranno essere richiesti all'apposito **Numero Verde 800-294 294**, tutti i giorni dalle ore 8.00 alle ore 22.00. Le chiamate devono essere effettuate da un impianto di rete fissa.

Contando sulla Sua disponibilità per la buona riuscita di questo importante evento, ringrazio fin d'ora Lei e i Suoi familiari per la preziosa collaborazione. Con i migliori saluti

II Presidente dell'Istat Luigi Biggeri Vuigi Biggeri

# RIFERIMENTI NORMATIVI

- Legge 17 maggio 1999, n. 144, art. 37 "Disposizioni in materia di censimenti" e relativo regolamento di attuazione del 14° Censimento generale della popolazione, del Censimento generale delle abitazioni e dell'8° Censimento
  generale dell'industria e dei servizi.
- D.P.R. 30 maggio 1989, n. 223 e successive modificazioni e integrazioni "Approvazione del nuovo regolamento anagrafico della popolazione residente" artt. 3 (popolazione residente), 11 (cancellazioni anagrafiche) e 46 (revisione delle anagrafi).
- Decreto legislativo 6 settembre 1989, n. 322 e successive modificazioni ed integrazioni "Norme sul Sistema statistico nazionale e sull'organizzazione dell'Istituto nazionale di statistica" artt. 6bis (trattamenti di dati personali), 7 (obbligo di fornire dati statistici), 8 (segreto d'ufficio degli addetti agli uffici di statistica), 9 (disposizioni per la tutela del segreto statistico), 11 (sanzioni amministrative in caso di mancata risposta), 13 (programma statistico nazionale).
- Legge 31 dicembre 1996, n. 675 e successive modificazioni ed integrazioni "Tutela della persona e di altri soggetti rispetto al trattamento dei dati personali".
- Decreto del Presidente del Consiglio dei ministri dei 31 marzo 2000 "Programma statistico nazionale per il triennio 2000-2002" (S.O. alla G.U. n. 114 del 18 maggio 2000).
- Decreto del Presidente della Repubblica del 2 giugno 2000 "Elenco delle rilevazioni con obbligo di risposta per i soggetti privati" (G.U. n. 180 del 3 agosto 2000).



# Aiuto alla compilazione in lingua inglese English guide to the completion of the Census form





# 14th General Population Census and General Housing Census

21 October 2001 (Article 37, Law No. 144, 17 May 1999)

## **Household Form**

#### What is a Census?

A Census is a statistical survey that is carried out every 10 years to count the country's population and collect information on households, individuals, accommodation at local and national level. The information gathered is indispensable for making decisions that involve all citizens and for planning services used on a daily basis.

#### Who must answer?

Anyone who lives in Italy, either permanently or on a temporary basis, and all persons who do not live in Italy but are present at the time of the Census.

## Who fills in the Household Form?

The Household Form must be filled in, with reference to 21 October 2001, by the Holder on the Household Form (in other words, by the individual to whom the Household Form is addressed at the Italian Population Register - Anagrafe) or, if this is not possible, by another individual who usually or temporarily resides in the accommodation or who happens to be present on the date of the Census. It must be filled in:

- for each household member who regularly resides in the accommodation (even if absent on the day of the Census);
- for each individual who does not regularly reside in the accommodation but lives there temporarily (even if absent on the day of the Census);
- for each individual who happens to be in the accommodation on the day of the Census.

N.B. If more than one household lives together in the same lodging on a regular basis, each of them must fill in a Household form.

#### The term household refers to:

A group of people, bound by marriage, kinship, affinity,

adoption, guardianship or by emotional ties, who are partners and live in the same Municipality (even if still not registered in the Population Register residing in that Municipality).

A household may also be composed of one individual only.

## What does the Household Form contain

- Household members: List A Individuals who usually reside in the accommodation (page 2)
- List B Individuals who <u>DO NOT</u> usually reside in the accommodation (page 2)
- Section I Information on the dwelling (pages 4 and 5)
   Section II Information on the individuals who usually
- Section II Information on the individuals who usually reside in the accommodation (from page 6 to page 35).
- Section III Information on individuals who <u>DO NOT</u> usually reside in the accommodation (from page 36 to page 37).

Pages 1 and 2 will remain with the Municipal Office. List A will be used to update the Population Register. The remaining pages of the Household Form, containing Sections I, II and III, will therefore reach the ISTAT Office without information (surname and name) that identifies the individuals who live in that accommodation.

## To start with

- Each member of the household who usually resides in the accommodation must fill in a line in List A, starting with the Householder and proceeding in order with the spouse or the cohabiting partner, unmarried children (from the eldest to the youngest), married children and their fhouseholds, other relatives or relations of the Holder, other cohabitants that are part of the household.
- Each individual who <u>DOES NOT</u> usually reside in the accommodation must fill in a line in List B.

|                        | Reserved for the Enumerator and the Municipal          | Census Office                         |
|------------------------|--|---------------------------------------|
| Surname<br>Name        | mation on the Holder of the Household Form             | Section of Census Building            |
| Address                | (Street, Road. Square, Location, ecc.)  Building Floor | Order Number                          |
| Telephone              |  | Enumerator                            |
| Date of delivery / 200 | Signature of Enumerator                                | <b>B</b> Form Checked  Yes 1 □ No 2 □ |

| vidual Surname and name              | Sex                  | Date of birth   | Place of Birth                          | Individual<br>Informatior                                      |
|--------------------------------------|----------------------|---|---|--|
| <b>1</b>                             | Male 1 $\square$     | day month year  |   | from page 6<br>to page 11                                      |
| <b>2</b>                             | Male 1  Female 2     | day month year  |   | from page 12<br>to page 17                                     |
| <b>3</b>                             | Male 1  Female 2     | day month year  |   | from page 18<br>to page 23                                     |
| <b>4</b>                             | Male 1  Female 2     | day month year  |   | from page 24<br>to page 29                                     |
| 5                                    | Male 1 -             | day month year  |   | from page 30<br>to page 35                                     |
| OTE: If the household is m           |                      | an 5 individuals, request the additional r                                      | required sheets from t                  | ne enumerator  |
| <b>6</b>                             | Male 1  Female 2     | day month year  | -                                       | additional<br>sheet  |
| <b>7</b>                             | Male 1  Female 2     | day month year  |   | additiona<br>sheet   |
| <b>8</b>                             | Male 1  Female 2     | day month year  |   | additional<br>sheet  |
| <b>9</b>                             | Male 1  Female 2     | day month year  |   | additional<br>sheet  |
| persons who li                       | ve there ten         | DO NOT live in the accommoda porarily, or persons who are only Surname and name | ation, in other wor<br>present every no | rds, w and then Individual Information from page 36 to page 37 |
| TE: If the household is made of mous | then 2 individuals   | the normally do not live in the cocommodation request                           | the additional required charte          |  |
|                                      | tnan 2 individuals v | tho normally do not live in the accommodation, request                          | the additional required sheets          | from the enumerator  |
| <b>2</b><br>32)                      |                      |   |   | additional<br>sheet  |
| <b>3</b> 33)                         |                      |   |   | additional<br>sheet  |
| <b>4</b><br>34)                      |                      |   |   | additional<br>sheet  |
| _                                    |                      |   |   | additiona  |
| <b>5</b><br>35)                      |                      |   |   | sheet  |



# **Household Members: List A**

#### List A must include all persons who are part of the household and:

- Are Italian citizens and usually live in the accommodation, even if absent on the day of the Census.
- Are foreign citizens who usually live in the accommodation, are registered with the Population Register Office or meet the requirements for registering with the Population Register Office (in the accommodation), even if absent on the day of the census.

Anyone living in the accommodation only temporarily, or who is only present every now and then must NOT register themselves in List A (they must register in List B).

#### Note:

- as established by article 46, paragraph 1 of current directives governing the Population Register Office (Decree of the President of the Republic No. 223, 30 May 1989), the information contained in Istat form CP.1bis (Household Members: List A Individuals who usually live in the accommodation) will be used to revise the records of the Municipal Population Register Office on the resident population ("After each general population Census, the Municipalities must revise the records of the Population Register Office in order to ascertain that they quantitatively and qualitatively correspond to the results of the Census.");
- as established by article 46, paragraph 3 of the Population Register Office directives, the Population Register Office is revised according to the technical instructions established by the National Statistical Office (ref: "Technical directives for revising the Population Register Office for residential population, based on the results of the 14th general population Census");
- as established by article 46, paragraph 3 of the Population Register Office directives the term "individuals residing in the Municipality" refers to persons individuals who usual place of residence is in the Municipality;
- as established by article 11, paragraph 1, letter c), "an individual is cancelled from the Register of resident population when the result of the general population Census confirms that the individual cannot be traced...";
- as established by article 15, paragraph 1 of the Decree of the President of the Republic No. 394 of 31 August 1999 (Regulation containing the rules for implementing the Consolidated Text of directives that govern immigration and regulations on the conditions of a foreigner, as established by article 1, paragraph 6 of Legal Decree No. 286/98), for persons citizens of Countries that do not belong to the European Union and stateless persons a residence permit or residence document is required in order to register with the Population Register Office ("Registration and changes to the register for foreigners who are regular residents are carried out in persons cases covered, and with the criteria foreseen, by Law No. 1228 of 24 December 1954, and by regulations governing the registry office for resident population, approved by Decree of the President of the Republic No. 223, dated 30 May 1989, as changed by this regulation").

# List B

#### List B must include all persons:

- Who live in this house for study purposes, during lessons and exams, and during other periods return to their usual place of residence (e.g. out-of-town students), even if absent on the day of the Census.
- 2. Who work with a company/firm/organization, or with a household (e.g. domestic staff) that includes accommodation (different from the usual residence) and who occasionally return to the usual residence (e.g. weekly commuters, seasonal workers), even if absent on the day of the Census.
- Who are temporarily residing in the accommodation for other reasons, for example, to administer their assets, and regularly return to their usual residence, even if absent on the day of the Census.
- 4. Who happen to be at the accommodation on the day of the Census due to tourism, a short vacation, a visit to relatives or friends, short specialization or advancement courses, occasional work-related travel, short term medical treatment, religious pilgrimages.

#### To continue:

- Fill in Section I, containing questions on the place of residence.
- For each of the individuals listed in List A, fill in the corresponding part of Section II, respecting the order in which the persons appear on the list.
- For each individual listed in List B, fill in the corresponding part of Section III, respecting the order in which the persons appear on the list.

#### Note

In some cases, an individual who fills in the Household Form must also fill in another form that is delivered to another residence. For example, someone who fills in List B and Section III because he/she is temporarily living in the accommodation—out-of-town students or weekly commuters, etc.—must also fill in List A and Section II of the Household Form delivered to the other usual place of residence.

#### **Protection of Privacy**

All the answers provided are protected by laws on the safeguard of privacy. The Istat may use the information gathered only for statistics purposes, publishing it under form of tables and in a manner that make absolutely no reference to the individual.

All persons that work on the Census are bound to maintain office secrecy.

#### Who to ask for help

Contact the enumerator – the person who delivered the questionnaire – or the Municipal Census Office if:

- more than one household resides in the accommodation (the surveyor will provide the necessary Household Forms);
- in the accommodation there is a household made up of more than two persons (the enumerator will provide the necessary Household Forms);
- in the accommodation there are more than two people who ARE NOT usual residents. (the enumerator will provide the necessary Household Forms):

Any clarification on the individual questions contained in the Household Form are provided in the attached compilation Guide. For any further clarification, it is possible to call the enumerator who will come and pick up the Household Form.

The following toll free number is available each day from 8.00a.m. to 10p.m.

The calls must be made by a fixed

The calls must be made by a fixed telephone system.



Read the instructions on page 14 on how to fill out the form.





| 1. Property  |  |               |   |   |
|--|--|---------------|---|---|
|  | er rental to one or more of thrsons residing therein   |               | Inhabited free of charge (on free loan, etc.) in exchange for services (janitor, etc.) by one or more of the persons residing therein | 3 |
| 1.2 Indicate whether the owner of the dwelling   | is   |               | A Social Security Organization  |   |
| one person in co-property) 1 A firm or company (insurance, bank, The real-estate, building society,  | sidential building cooperative state, region, province  Municipality   | . 4           | (INPS, INPDAP, etc.)  | 7 |
| 2. Dwelling structure  |  |               |   |   |
| 2.1 Indicate the total number of rooms (excluding bathrooms, kitchens, service areas and a  A room is a space that receives direct external light, to include a bed and still have sufficient space to move.)  | the size of which makes it pos<br>we around in.  | ssible        | number of rooms   |   |
| 2.2 Indicate the number of rooms for professio (offices, professional studios, laboratories ar [amongst rooms identified in question 2.1]  | nd others) 0 1   | 2 3           | if more than 3  specify the number  |   |
| 2.3 Indicate if the dwelling has (answer all three questions)  a) a) kitchen (with room character a room designed and equipped that has the characteristics of a b) kitchenette  la room designed and equipped that does not have the character that does not have the character c) kitchen corner in a room with a space designed and equipped inserted in a room with multiple room, sitting room, etc.) | to prepare meals, 0 1 room Yes It to prepare meals, visitics of a room In multiple functions Yes It to prepare meals | 2 or mo<br>1  | No 2 No 2   |   |
| 2.4 Indicate the number of levels in the dwellin (excluding attic, cellar, garage and equivalent)  | n <b>g</b> 1 2   | 3             | 3 or more   |   |
| 2.5 Indicate the surface area of the dwelling  | square   | merers (whole | e number - without decimals)  |   |
| Calculate the floor surface including rooms, bathrooms,  | kitchens, service areas, and e   | excluding acc | essories  |   |
| 3. Potable water and sanitary equipment  |  |               |   |   |
| (more than one disense to possible)  | able water from an aqueduct  |               | Potable water from another supply source  |   |
| 3.2 Indicate the number of shower and bathtub in the dwelling  | o <b>systems</b><br>0 1  | 2 3           | if more than 3 specify the number   |   |
| 3.3 Indicate the number of toilettes (WC) in the   | <b>dwelling</b> 0 1  | 2 3           | if more than 3 specify the number   |   |
| 3.4 Indicate whether the dwelling has hot runn in the bathroom and/or kitchen  | ing water  | Yes 1         | No 2 • go to point  | 4 |
| 3.5 Indicate if the hot water is produced by the s system used to heat the dwelling  | same   | Yes 1         | ◆ go to point 4     No  | 2 |
| 3.6 Indicate the type of fuel or power used to h water (more than one answer is possible)  |  | e, natural ga |   |   |



| 4. Heating System  |  |
|--|--|
| 4.1 Indicate the type of heating system available in the dw (more than one answer is possible)   | velling  |
| Centralized system used by various dwellings 1   | Fixed single systems (fireplace, heater,                                 |
| Fixed independent system for exclusive use of the dwelling   | independent radiators, etc.) that heat only some parts of the dwelling 4 |
| Fixed single systems (fireplace, heater, independent radiators, etc.) that heat all or most of the dwellings   | Do not have any of the systems of equipment mentioned above              |
| 4.2 Indicate the type of fuel or power that feeds the heatin (more than one answer is possible)  | ng system in the dwelling  |
| Methane, natural gas 1 Wood  | 4 Coal 7   |
| Diesel 2 Electricity   | 5 Solar energy 8   |
| Liquid propane gas 3 Fuel oil  | Other types of fuel or energy 9  |
| 5. Work/interventions carried out on systems and struct  | tural and non-structural elements in the dwelling                        |
| 5.1 Indicate whether any work or interventions were carried out to <u>systems</u> in the dwelling over the past ten years (electrical, plumbing, heating, etc.)                  | Yes 1 No 2   |
| 5.2 Indicate whether any work or interventions were carried out to <u>structural elements</u> in the dwelling over the past ten years (lofts, beams, master walls, etc.)         | Yes 1 <b>5.3 Indicate the year</b> No 2                                  |
| 5.4 Indicate whether any work or interventions were carried out to non-structural elements in the dwelling over the past ten years (floors, surfaces, partitions, plaster, etc.) | Yes 1 No 2   |
| 6. Car park  |  |
| 6.1 Indicate whether a <u>private box</u> is available   | Yes 1 No 2   |
| 6.2 Indicate whether a <u>covered</u> parking is available (in a public garage, or similar)  | Yes 1 No 2   |
| 6.3 Indicate whether an open personal and private parking is available (in squares, courtyards, or similar)  | Yes 1 No 2   |
| 7. Telephone   |  |
| 7.1 Indicate whether there is at least one active fixed telephone line in the dwelling   | Yes 1 No 2   |



# 1. Demographic information

# 1.1 Relationship through kinship or institutional household

| Holder of the household form  | 01 |
|---|----|
| Holder's spouse   | 02 |
| Holder's partner  | 03 |
| Holder's and spouse/partner's son/daughter  | 04 |
| Son/daughter of householder only  | 05 |
| Son/daughter of spouse/partner only   | 06 |
| Holder's father/mother (or parent's spouse)   | 07 |
| Holder's father-in-law/mother in-law  | 80 |
| Holder's brother/sister   | 09 |
| Holder's spouse/partner's brother/sister  | 10 |
| Holder spouse's brother/sister or spouse's/<br>partner's brother/sister                             | 11 |
| Son-in-law/daughter-in-law (spouse/partner of the son/daughter) of the Holder and/or spouse/partner | 12 |
| Grandchild of the Holder and/or the spouse/partner  | 13 |
| Niece/nephew of the Holder and/or the spouse/partner $\! \!$  | 14 |
| Other relatives of the Holder and/or spouse/ partner  | 15 |
| Other partner without ties of kinship   | 16 |
|   |    |

| 1.2 | Sex                             |                   |             |              |
|-----|---------------------------------|-------------------|-------------|--------------|
|     | Male                            | 1                 |             |              |
|     | Female                          | 2                 |             |              |
| 1.3 | Date of birth                   | /                 | /           |              |
|     | day                             | month             |             | year         |
| 1.4 | Place of birth                  |                   |             |              |
|     | In this Municipality            | 1                 |             |              |
|     | In another Italian Municipality | 2 🕶 ind           | icate which | Municipality |
|     |                                 |                   |             |              |
|     |                                 |                   |             |              |
|     |                                 |                   |             |              |
|     |                                 |                   |             |              |
|     | <b>M</b>                        |                   |             |              |
|     | indicate the abb                | reviation for     | the provinc | ce           |
|     | Abroad 3                        | <b>→</b> indicate | e which for | eign country |

# 2. Citizenship

#### 2.1 Indicate the citizenship

[Anyone with another citizenship, in additional to Italian, must mark only box 1 "Italian"]

Italian .....

### 2.2 Indicate whether the person has Italian citizenship

| Foreign | 2   |
|---------|---|
|         | •   |
|         | Indicate the foreign country of citizenship |

Stateless .....

if born abroad go to questions 2.3 and 2.4 and conti-

if born abroad

•

nue from point 3

if born in Italy go to point 3

| 2.3 Indicate the year in which you moved to Italy |
|---|
|   |

For foreign citizens and stateless persons,

# 2.4 Indicate the main reason for the move

 Work
 1

 Study
 2

 Presence of relatives
 3

 Other
 4





# For everyone

| 3. | Marital | <b>Status</b> | and | Marriage |
|----|---------|---------------|-----|----------|
|    |         |               |     |          |

Abroad...... 3

| 5  |   |
|--|---|
| 3.1 Marital Status   | 3.2 Month and year of marriage [In case of more than one matrimony, indicate the month and              |
| Single   | year of the last one]   |
| Married 2  | /   |
| De facto separated 3   | month year  |
| Legally separated 4  | 3.3 Marital Status prior to last marriage   |
| Divorced 5   | Single 1  |
| Widow/er 6   | Divorced 2  |
|  | Widow/er 3  |
| 4. Presence and Accommodation  |   |
| 4.1 Indicate whether on the date of the Census (21 October 2001) the person is   | 4.6 Indicate the main reason why accommodation or institutional household other than the present one is |
| In the accommodation 1   | being used [If there is more than one accommodation or institutional household,                         |
| In this Municipality, but in other   | refer to the one in which the person lived for the longest time]  |
| accommodation or institutional household (e.g. relatives or friends  | Work 1  |
| house, barracks, hospital)2  | Study 2   |
| In another Italian Municipality 3  | Presence of relatives 3   |
| Abroad 4   | Vacation 4  |
| 4.2 Indicate whether during the past 12 months (21 October 2000 - 21 October 2001) the person lived in accommodation or institutional household (e.g. relatives or friends house, barracks, hospital) other                                | Previous usual accommodation (transfer of residence)  |
| than the present   |   |
| Yes 1  | For persons over 1 year of age 4.7 Indicate whether one year ago (21 October 2000) the                  |
| No   | person had a steady residence   |
| If yes 4.3 Indicate the overall number of days (even if not consecutive)   | In the accommodation 1  |
| Up to 90 days  | In this Municipality, but in other accommodation or   |
| From 91 to 180 days 2  | institutional household 2   |
| From 181 to 270 days 3   | In another Italian Municipality 3 indicate which Municipality   |
| From 271 to 365 days 4   |   |
| ·  |   |
| 4.4 Indicate whether the person is currently living, even for<br>a limited period of time, in one or more accommodation<br>or institutional household, other than the present  |   |
| Yes 1  | <b>4</b>  |
| No 2   |   |
| 4.5 Indicate where the accommodation or institutional household, other than the present, are located [If there is more than one accommodation or institutional household, refer to the one in which the person lived for the longest time] | Abroad  |
| In this Municipality 1   |   |
| In another Italian Municipality 2  |   |



## 5. Educational degree and training

#### For persons under 6 years of age

5.1 Indicate whether the child goes to

| Day nurseries 1 |                             |  |
|-----------------|-----------------------------|--|
| Nursery School2 | go to point 8               |  |
| Neither one 3   | the questionnaire ends here |  |

#### For persons over 6 years of age

5.2 Indicate the highest educational degree obtained amongst those listed below

| No educational degree, cannot read nor write 0   | eannot read nor write 01 |                          |  |
|--|--------------------------|--------------------------|--|
| No educational degree, but can read and write 02 | 2                        | go to<br>question<br>5.8 |  |
| Primary school certificate                       | 3                        | go to                    |  |
| Lower secondary school certificate 04            | 4                        | go to<br>question<br>5.6 |  |

Secondary school diploma obtained at:

| Secondary school in Classical Studies 05               |  |                                 |  |  |  |
|--|--|---------------------------------|--|--|--|
| Secondary school in Scientific Studies 06              |  |                                 |  |  |  |
|  | Secondary school in Linguistic Stu   | dies 07                         |  |  |  |
| Secondary school in Artistic Studies (4-5 year course) |  |                                 |  |  |  |
|  | Professional Institute 09  | 5.3 Indicate duration of course |  |  |  |
|  | Teachers Schools 10  | 2-3 years 1                     |  |  |  |
|  | Institute of Arts 11   | 4-5 years 2                     |  |  |  |
|  | Technical Institute (5 year course)  | 12                              |  |  |  |
|  | Teachers Institute (4-5 year course  | e) 13                           |  |  |  |
| F  | Post graduate non-University Diploma 14                                    |                                 |  |  |  |
| ι  | University diploma (Special or University equivalent school, short degree) |                                 |  |  |  |
|  |  |                                 |  |  |  |

#### For persons who marked boxes 09 to 16 in question 5.2

5.4 Indicate the certificate or degree obtained

(e.g. certificate in agricultural studies, certificate in industrial and artisan studies, technical industrial certificate, certificate from the academy of fine arts, certificate for physiotherapist, degree in mathematics)

# For persons with a university degree

5.5 Indicate whether in possession of post-university specialization and/or research doctorate

| Yes | 1 |
|-----|---|
| No  | 2 |

5.6 Indicate whether the highest educational certificate or degree was obtained abroad

| Yes | 1 | • |  |
|-----|---|---|--|
|     |   |   |  |

5.7 Indicate how many years are needed, after having entered the school system, to obtain this certificate/ degree abroad

No 2

5.8 Indicate whether the person is enrolled in primary school, secondary school or University (or a post-diploma non-university course)

| Yes | 1 |
|-----|---|
| No  | 2 |

5.9 Indicate if the person is attending a vocational training/ updating course

| ′es | 1 | • | 5.10 Indicate the type of course attended (more than one answer is possible)                                   |
|-----|---|---|--|
|     |   |   | A professional training/updating course organized and/or financed by the employing company/firm/administration |
|     |   |   | A professional training course   |

| by the employing company/firm/ administration                   |   |  |  |
|---|---|--|--|
| A professional training course offered by the region, province, |   |  |  |
| etc.  |   |  |  |
| A private professional training course                          | 0 |  |  |

No 2



- Persons over 15 years of age must answer questions starting from point 6
- Persons under 15 years of age must answer questions starting from point 8
- 6. Professional and non-professional status

| Indicate who |          |      |    |          |        |     |        |
|--------------|----------|------|----|----------|--------|-----|--------|
| the Census   | (from 14 | l to | 20 | October, | 2001), | the | person |
| was          |          |      |    |          |        |     |        |

| Was  |    |        |               |        |
|--|----|--------|---------------|--------|
| Employed   | 01 | •      | go to         | )<br>t |
| Looking for first employment                             | 02 |        | ,             |        |
| Unemployed (looking for a new job)                       | 03 |        |               |        |
| Waiting to begin a job already obtained                  | 04 |        |               |        |
| Student  | 05 |        |               |        |
| Looking after home/household                             | 06 |        |               |        |
| Retired  | 07 |        |               |        |
| On national military service or substitute civil service | 08 | }      | go to point 8 |        |
| Disabled for work  | 09 | $\int$ | point 0       |        |
|  |    |        |               |        |

| Other conditions 10   |            |                  |
|---|------------|------------------|
| 6.2 Indicate whether, during the week from October, 2001 the person worked one or mor | 14<br>e he | to 20            |
| paid work, or as contributing family worker Yes 1                                     | <b>*</b>   | go to<br>point 7 |

#### If No

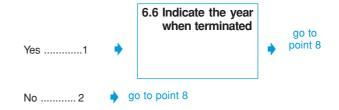
6.3 Indicate whether, during the last 4 weeks, the person has actively tried to find a job or attempted to open own activity

Yes...... 1 No...... 2

6.4 Indicate whether, should the opportunity arise, the person would be willing to start work within 2 weeks

Yes...... 1 No...... 2

6.5 Indicate whether the person has ever held a paid job or worked as a contributing family worker during their lifetime

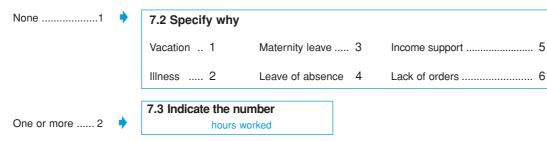


Other ... 7

#### 7. Work activity


To answer questions from 7.1 to 7.12, refer to the main work activities (activities where the greater number of hours were worked)

7.1 Indicate the number of work hours during the week of 14 to 20 October



7.4 Indicate whether the person has a job

7.5 Indicate whether the person works as



7.7 Indicate if the person has a job for

7.8 Indicate the type of work contract

| Work and training contract Apprentice contract |   |
|--|---|
| Interim contract                               | 3 |
| Other  | 4 |



| 7.9 | Indicate what your work activity consists in [For each answer proposed, in parenthesis there are example of professions where these activities are carried out] | es | (question 7.9 continues)  Work as non-technical office worker  (Clerk, Typist, Bank teller, Switchboard operator)  | 4 |
|-----|---|----|--|---|
|     | Work as laborer or non-specialized service (Farmhand, Janitor, Building laborer, Domestic servant, Mailman, Concierge, Porter, Travelling salesman)             |    | Work in a technical, administrative, sporting or artistic field requiring an average level of qualification (Physiotherapist, Accountant, Electronic technician, Computer                      |   |
|     | Work on fixed manufacturing systems, machinery,   |    | technician, Athlete, Elementary school teacher, Sales representative)  | 3 |
|     | assembly lines or drive vehicles (Fork lift driver, Assembly of electronic equipment, Truck driver, Taxi driver)  |    | Work in an organizational, technical, intellectual, scientific or artistic field requiring a high level of qualification (Cardiologist, University professor, Grade school or Secondary school |   |
|     | Work as specialized laborer   |    | professor, Engineer, Chemist, Procedural analyst, Researcher)  | 2 |
|     | (Mason, Mechanic, Air Conditioning technician, Shoemaker, Taylor, Carpenter)  |    | Direct business or manage the work of complex organizational structures  |   |
|     | Grow plants and/or raise animals (Farmer, Fruit grower, Cattle breeder)   |    | (Businessman, public or private Manager, Head of clinical, Schoolmaster, Merchant)   | 1 |
|     | Sale to the public or provide services to people (Sales clerk, Traffic policeman, Hairdresser, Cook, Waiter, Customs officer)                                   |    | Work as officer, non-commissioned officer, cadet or volunteer in the Armed Forces - Army, Navy, Air Force, Carabinieri (Lieutenant General, Colonel Medical Corp, Sargent, Carabinieri         |   |
|     | (continues in next column)  |    | cadet)   | 0 |
|     |   |    |  |   |

**7.10** Indicate the work, profession or job, in as much detail as possible, (for example, Professional Accountant, Senior High School Professor, Truck driver) avoiding the use of general terms like clerical worker or laborer.

... (question 7.11 continues)

# 7.11 Indicate the sector to which pertain the exclusive or main activities of the plant, office, organization, farm, shop, professional office, etc. where the person works or which he owns. [Examples of economic activities are provided in parenthesis for some of the answers]. Agriculture and Fishing Agriculture, hunting and forestry...... 01 Industry Food, drink and tobacco industry ...... 04 Wood, wood products (except furniture), paper, press and Cookery, refinery, chemical and pharmaceutical industry, rubber and plastics industry ..... Processing of non-metalliferous minerals (cement, glass, Iron and steel industry, engineering industry, electronics industry and manufacture of transportation vehicles .............. 09 Furniture manufacture and other manufacturing industries including recuperation and preparation for recycling .......... 10 Production and distribution of electricity, water and gas............ 11 **Construction and System Installation** Building construction, public works and installation of services in buildings ..... Commerce, repairs, public practices, transportation and communications Commerce, maintenance and repair of vehicles and Wholesale trade, and sales representatives, except for vehicles and motorcycles .......14 (continued in the next column)...

7.

| Retail sales, except vehicles and motorcycles, repair of personal goods and goods for the house   |
|---|
| Hotels, camping areas, bars, restaurants, etc   |
| Transportation (public and private), warehousing, post and telecommunications   |
| Banking, insurance and other production<br>and/or consumer services   |
| Bank, insurance, monetary and financial brokerage 18  |
| Computer and related activities, research and development   |
| Social and people services  |
| Central and local public administration (e.g. Ministries, ANAS, regional, provincial, municipal administrations, mandatory social security) |
| Public and private education and training (including schools, colleges and military academies)  |
| Health and public & private social assistance (pubic and military hospitals, doctor studios, out patients clinics, rest homes)              |
| Political and union member organizations (Italian Manufacturer's Association, Chamber of Commerce)24  |
| Recreational, cultural and sports activities (cinema, museums) 25   |
| Other service oriented activities (dry cleaners, beauty salons, parking, garbage collection)  |
| Live-in domestic help (in this sector belong, for example, domestic helpers, baby-sitters, drivers, custodians,                             |
| gardeners)  |
| International organizations and organizations of other countries  Extra-territorial organizations and representations (UN, FAO,             |
| Table a deal of the last transfer and representations (ON, TNO,   |

7.12 Indicate, in as much detail as possible, the sector to which pertain the exclusive or main activities of the plant, office, organization, farm, shop, professional office, etc. where the person works or which he owns.
(e.g. auto repairs, cereal farming, cattle breeding).



Embassies in Italy) .....

| 8. Place of study or work  |  |
|--|--|
| 8.1 Indicate whether the person goes everyday out of his/her accommodation to reach the place of study or work   | 8.2 Indicate from which accommodation the person goes out to reach the place of study or work  |
| Yes, he/she reaches the place of study (including kindergarten, nursery school and professional training course  | From the accommodation   |
| 8.4 Write out the full name and address of the usual place of s  [Working students must indicate the name and address of their place of and tram workers, pilots, maritime workers, etc) must indicate the name area, station, deposit, airport, port, etc.)]  Name of school, company, office, organization, etc:  Address of school, company, office, organization, etc: | of work. Anyone working on a means of transportation (drivers, rail e and address of the location where he/she enters on duty (parking |
| In this Municipality   | unicipality  |
| Abroad   | reign country specify the abbreviation for the province  |

# Persons who went to their usual place of study or work on <u>Wednesday of last week</u> have to answer questions 8.5, 8.6 and 8.7

| 8.5 | Indicate  | at  | what   | time  | the  | person   | left | the | house | fo |
|-----|-----------|-----|--------|-------|------|----------|------|-----|-------|----|
|     | his/her u | ısu | al pla | ce of | stud | iy or wo | rk.  |     |       |    |

(e.g. 07:30)

# 8.6 Indicate the time it takes (one way) to go to the usual place of study or work

[If the person accompanied children to school before going to work or place of study, consider the overall time take]

| Up to 15 minutes      | 1 |
|-----------------------|---|
| From 16 to 30 minutes | 2 |
| From 31 to 45 minutes | 3 |
| From 46 to 60 minutes | 4 |
| Over 60 minutes       | 5 |

| Reserved for | use by the Municipal Census Office |
|--------------|------------------------------------|
|              |                                    |

# 8.7 Indicate the means of transportation used to cover the longest stretch (in terms of distance and not time) of your trip from the accommodation to the usual place of study or work

| Irain                               | 01 |
|-------------------------------------|----|
| Tram                                | 02 |
| Subway                              | 03 |
| City bus, trolley bus               | 04 |
| Bus, suburban bus line              | 05 |
| Company or school bus               | 06 |
| Private Automobile (as driver)      | 07 |
| Private Automobile (as passenger)   | 08 |
| Motorcycle, moped, scooter          | 09 |
| Bicycle                             | 10 |
| Other means (boat, cable cat, etc.) | 11 |
| By foot                             | 12 |



| 1. Demographic information   |   |  |  |  |
|--|---|--|--|--|
| 1.1 Sex  | 1.4 Citizenship   |  |  |  |
| Male 1   | [Anyone with another citizenship, in addition to Italian, must cross only box 1 "Italian"]                          |  |  |  |
| Female 2   | specify the foreign specify the foreign country of citizenship  |  |  |  |
| 1.2 Date of Birth  | Country of Citizenship  |  |  |  |
| / /  |   |  |  |  |
| / /  |   |  |  |  |
| day month year   | 0   |  |  |  |
| 1.3 Marital Status   | Stateless (no citizenship ) 3   |  |  |  |
| Single 1   | 1.5 Indicate whether on the day of the Census (21 October 2001) the persons usual address is                        |  |  |  |
| Married 2  | •   |  |  |  |
| Separated by fact  | In this Municipality, but in other accommodation or institutional household   |  |  |  |
| Legally separated 4  | In another Italian Municipality2  |  |  |  |
| Divorced 5   |   |  |  |  |
| Widow/er 6   | Abroad  |  |  |  |
| Foreign citizens and stateless persons who usually reside abro                   |   |  |  |  |
| 2. Foreign citizens and stateless persons residing abroad                        |   |  |  |  |
| 2.1 Indicate when the person arrived in Italy                                    | 2.2 Indicate the main reason for presence in Italy  |  |  |  |
|  | Work 1 Vacation 4   |  |  |  |
| / weath wear   | Study 2 Other 5   |  |  |  |
| month year   | Presence of relatives 3   |  |  |  |
| 3. Presence and Accommodation  |   |  |  |  |
| 3.1 Indicate whether on the date of the Census                                   | 3.2 Indicate whether during the past 12 months (21  |  |  |  |
| (21 October 2001) the person is  | October 2000 - 21 October 2001) the person lived in   |  |  |  |
| In the accommodation 1   | the accommodation (even i not on a continuous basis) for an overall   |  |  |  |
| In this Municipality, but in other accommodation or<br>ßßinstitutional household | the questionnaire   |  |  |  |
| (e.g. relatives of friends house, barracks, hospital                             | Up to 90 days 1 terminates here   |  |  |  |
| In another Italian Municipality 3  | From 91 to 180 days 2   |  |  |  |
| Abroad 4   | From 181 to 270 days 3  |  |  |  |
| If you lived in this house for more than 90 days                                 | From 271 to 365 days 4  |  |  |  |
| 3.3 Indicate the main reason why you are using the accommodation                 |   |  |  |  |
| Work 1 Presence of relatives   | 3 Other 5   |  |  |  |
| Study 2 Vacation   | the questionnaire terminates here   |  |  |  |
| Persons under 15 years of age must answer from point 4 onwards;                  | •   |  |  |  |
| 4. Professional or non-professional status and work activity                     |   |  |  |  |
| 4.1 Indicate whether, during the week before the Census                          | 4.2 Indicate the field in which the person has worked   |  |  |  |
| (from 14 to 20 October 2001), the person was                                     | Agriculture and fishing 1   |  |  |  |
| Employed 1   | Industry (mineral mining, manufacturing industry, electricity, gas and water)                                       |  |  |  |
| Looking for employment 2   | Construction and systems installation   |  |  |  |
| Student 3  | Commerce, repairs, public practices, transportation,  |  |  |  |
|  | communications  |  |  |  |
| Looking after home/household 4   | services5   |  |  |  |
| Retired  | Social services, services to people, except live-in domestic (e.g. Public administration, Education, Health etc.) 6 |  |  |  |
| On national military service or substitute civilian                              | Domestic service with households, including live-in (e.g. domestic  |  |  |  |
| service 6  | helper, gardener, driver, custodian, baby-sitter) 7   |  |  |  |
| Disabled for work 7  | International Organizations or organizations of other countries (e.g. UN, FAO, Embassies in Italy)                  |  |  |  |



| 5. Place of study or work   |   |
|---|---|
| 5.1 Indicate whether the person goes every day out of his/her accommodation to reach the place of study or  | 5.2 Indicate from which accommodation the person goes out to place of study or work   |
| work  Yes, he/she reaches the place of study (including kindergarten, nursery school and professional training course   | From the accommodation  |
| Yes, he/she reaches the place of work 2 No, because he/she studies at home 3 No, because he/she works at home 4 No, because he/she does not have a steady work place (travelling salesman, representatives, etc)                                    | If from the accommodation  5.3 Indicate whether the person re-enters from his/her usual place of study or work to the accommodation every day  Yes1 the questionnaire terminates No |
| [Working students must indicate the name and address of their place<br>and tram workers, pilots, maritime workers, etc) must indicate the nam<br>area, station, deposit, airport, port, etc.)]  Name of school, company, office, organization, etc: | ne and address of the location where he/she enters on duty (parking   |
| Address of school, company, office, organization, etc:  |   |
| Abroad  | preign country specify the abbreviation for the province  |
| Persons who went to their usual place of study or work on Wedneso 5.5 Indicate at what time the person left the house for   | 5.7 Indicate the means of transportation used to  |
| his/her usual place of study or work  (e.g. 07:30)  hours minutes   | cover the longest stretch (in terms of distance and not time) of your trip from thes accommodation to the usual place of study or work  Train                                       |
| 5.6 Indicate the time it takes (one way) to go to the usual place of study or work  | Tram 02   |
| [If the person accompanied children to school before going to work or place of study, consider the overall time take]   | Subway         03           City bus, trolley bus         04  |
| Up to 15 minutes  | Bus, suburban bus line  |
| From 16 to 30 minutes   | Company or school bus 06  |
| From 46 to 60 minutes   | Private Automobile (as driver) 07   |
| Over 60 minutes 5   | Private Automobile (as passenger) 08  |
|   | Motorcycle, moped, scooter  |



Other means (boat, cable cat, etc.) ...... 11

Reserved for use by the Municipal Census Office

# Notes for filling in the form:

- 1. Sections I, II and III of the Household form are divided into "points" that include various questions. Carefully read each single question, including any notes that are highlighted or in parenthesis.
- 2. This Household form is prepared for reading by an optical "Scanner" that does not recognize some colors, therefore you are kindly requested to use only black or blue ballpoint pen to write in the boxes. **DO NO** use pencil, nor red or green color pens, nor felt tip pens.
- 3. If a question does not concern you (e.g. because it is only addressed to children that are less than 6 years of age) do not cross any box, nor make any type of signs or marks whatsoever.
- 4. For each question cross only one box, except where specifically indicated that more than one answer is allowed.
- 5. For most of the questions it is sufficient to mark the box with a cross that corresponds to your condition.

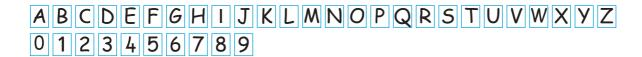
(N.B. it is very important that the other boxes are not marked!)

E.g.:

Holder's spouse ...... 02 🗵

If you erroneously mark a wrong answer, black out the relative box and mark the box that corresponds to your response with a cross.

6. For the other questions, write the numbers or words as clearly as possible, in small print and place only one letter in each one of the boxes. The letters must be detached one from the other. You are kindly requested to refrain from writing outside the spaces allotted.



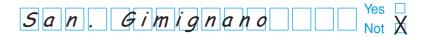
Example of correct compilation





Example of erroneous compilation





Examples of common errors



2

Characters are too big

6 9 0 NO NO NO

Close all round letters like 0, 6 and 9

YES

4

The top part of number 4 must be left open

NO

|<u>-</u> NO

NO

Close all tracts of letters, especially for letters like E and F

1

**1** 

The number 1 must be written without the dash at the base

THANK YOU FOR YOUR KIND COLLABORATION

Dear Sir or Madam,

The National Institute of Statistics is conducting its 14th General Population Census and General Housing Census, as established by article 37 of Law No. 144 dated 17 May 1999, which is considered by the National Statistics Program to be one of the most important statistics surveys in our Country.

A Census is carried out in most countries of the world to count the inhabitants and obtain information on their social and economic position. In Italy a Census is carried out every ten years with the scope of gaining a more precise and detailed view of the Italian reality throughout the territory. The aim of the General Population Census is to count the resident population and update the municipal register. The purpose of General Housing Census, which also includes the building Census, is to obtain information on the number and characteristics of these premises.

The information obtained will make it possible to put together a wealth of information that is of fundamental importance, for both the collectivity and for public workers, when planning and projecting activities and offering services, as well as to the Municipality and sub-Municipality.

You are kindly requested to carefully complete the Household Form, after having read the attached instructions.

A surveyor assigned by the Municipal Census Office will come to your home to pick up the questionnaire after completion.

We would like to ensure you that Istat is bound to use this information only and exclusively for statistical purposes. This information cannot be provided to other organizations or persons and are published in table format in order to prevent any reference to individuals.

Furthermore, you are reminded that the information obtained by this survey is protected under the regulations that govern the secrecy of statistics established by Legislative Decree No. 322/89, and is subject to the provisions of the privacy act under Law 675/96 and subsequent changes and additions. Consequently, all the operators and public offices involved in the Census operations are to observe secrecy and are not allowed to make use of data for non statistical purposes.

In accordance with Law No. 675/96, Istat is the owner of the survey and the Director of the Department for Social Statistics is the person in charge. Furthermore, the Directors of the Provincial Census Offices, the Chambers of Commerce and the Directors of the Municipal Census Offices are each responsible for their sector.

For further clarification please feel free to contact our Toll **Free Number 800-294 294**, available every day from 8.00 a.m. to 10.00 p.m. The calls are to be made by a fixed telephone system.

I would like to take this opportunity to thank you and your household in advance for the collaboration and assistance provided to make this event a success.

The President of Istat

Luigi Biggeri

# REFERENCE REGULATIONS

- Law No. 144 of 17 May 1999, article 37 "Instructions on matters regard the Census" and relative operational regulation for the 14th General Population Census and General Housing Census and the 8th General Census of Industries and Services.
- Decree of the President of the Republic No. 223, dated 30 May 1989, and subsequent changes and additions.
   "Approval of the new Registration Office regulations on resident population", articles 3 (resident population), 11 (cancellations from the Register) and 46 (changes to the Register).
- Legislative Decree No. 322, dated 6 September 1989, and subsequent changes and additions "Regulations governing the National Statistics System and the organization of the National Institute of Statistics" articles 6B (treatment of personal information), 7 (obligation to provide statistics information), 8 (official secrecy by employees of the Office of statistics), 9 (provisions for protecting the secrecy of statistics), 11 (administrative fines in case of failure to respond), 13 (national statistics program).
- Law No. 675 dated 31 December 1996 and subsequent changes and additions "Safeguarding persons and things while processing personal information".
- Decree by the President of the Council of Ministers dated 31 March 2000 "National Statistics Program for the three year period 2000-2002" (Ordinary Supplement to the Official Gazette No. 114 dated 18 May 2000).
- Decree by the President of the Republic dated 2 June 2000 "List of surveys and obligation by private individuals to respond" (Official Gazette No. 180 dated 3 August 2000).







# 14th General Population Census and General Housing Census

21 October 2001

(Article 37, Law No. 144, 17 May 1999)

# Guide to filling in the Household form

#### **SECTION I - INFORMATION ON THE DWELLING**

#### 1. Property

#### Question 1.1

- Cross answer 1 if the dwelling is the exclusive or shared property of at least one member of the household. Also cross answer 1 if you are living in the dwelling in fulfillment life tenancy rights, or other rights (e.g. use, accommodation), or when subject dwelling is being redeemed, or because of bare ownership, and also if the owner rents part of the dwelling while still living there.
- Cross box 2 or 3, if the dwelling is not the property of any of the persons residing there, but is rented (box 2) or occupied in some other way (box 3), that is, free of charge or in exchange for services.

#### Question 1.2

• Regardless of the answer provided for question 1 indicate who, amongst those listed, is the owner of the dwelling. If none of these is the owner, cross box 8. If ownership is shared amongst various persons (private persons, companies, etc.) indicate the owner with the largest percentage of ownership. In case of bare ownership, refer to the owner of the bare property.

#### 2. Dwelling structure

#### Question 2.1

Specify the total number of rooms in the dwelling, including those with an independent entrance that are functionally part of the main building.

Do not count bathrooms, kitchens, kitchenettes, service areas and accessories. When counting, remember that a large room, divided into various functions, or separated into two or more areas by arches or dividing furniture, must not be counted as one room but as various rooms.

Rooms with a kitchen area used for various purposes must also be counted.

- The term room refers to an area that receives direct light from the outside, with space for one bed and for a person to move in. For example, bedrooms and living rooms that meet these characteristics are rooms. Kitchens, kitchenettes service areas and bathrooms are not to be counted as rooms, even if they meet these characteristics.
- The term **rooms with external entrance** refer to those rooms that have a separate entrance from the others, but are still part of the main house even if physically separated from it. However, these rooms are a complementary part of the house and are used by the same persons that live therein.
- The term accessories refers to cellars, attics, garages, etc., in other words, premises that are actually used on a permanent basis to service the house (even if they do not belong to the same building).

- The term **service area** refers to the area for entering rooms, toilets, bathrooms, as well as storerooms and such. Therefore, entrances, internal stairways, corridors, bathrooms, locker rooms, storerooms etc. are considered service areas.
- The term **kitchen** refers to a room (or part thereof) equipped with a system for cooking food and a place in which to wash dishes, that is used for this purpose regardless of the fact that it is also used to eat in, sleep in, or other activities. There are three types of kitchens, depending on the size and the use made of the room where the cooking is done:
- a) kitchen with the characteristics of a room: this is a "traditional" kitchen the size of a regular room (see definition), used and equipped mainly for cooking and eating;
- b) **kitchenette:** this is a small kitchen, smaller than the minimum requirements for a room, which most of the time is just sufficient for arranging the necessary equipment;
- c) kitchen corner in a room that serves various purposes: in large rooms this arrange is usually used as an eating area or small dining room, there is an area in which to install kitchen equipment. The main characteristic of a room arranged in this manner is not that of a kitchen, but that of a room used for various purposes.

## Question 2.2

• Specify how many of the rooms indicated in the previous question are for professional use (such as professional studio, office of a self-employed worker, artisan's laboratory, or any type of room that is used exclusively as a place in which to practice a profession or job).

# Question 2.3 (see question 2.1 for definitions)

• If the dwelling, or room with a independent entrance, does not have any type of kitchen facilities then answer questions a), b) and c) by indicating "0" (zero) or "No". Point c) asks whether the house has a kitchen corner, obviously this will have been already counted as part of the rooms under question 2.1.

#### Question 2.4 (see question 2.1 for definitions)

• When counting levels do not include any house accessories (like cellars, garages and attics) and rooms with an independent entrance. However, intermediate levels and similar, built inside the dwelling, constitute a separate level and must be counted as such. The number of levels must not be confused with the number of floors for the building in which the dwelling is located. Place a cross in box 1 when the dwelling only spreads out horizontally; cross the other boxes when the dwelling reaches up vertically (as in the case of "tower" like dwellings that are typical in some historic centers, or dwellings where intermediate floors have been built.

#### Question 2.5 (see question 2.1 for definitions)

• Indicate the number of square meters (rounded and without decimals) of the internal surface of the dwelling, in other words,

Guida CP.1 17

the surface of the floors not counting the walls and excluding the service areas. If the dwelling spreads on various levels, or also includes an external entrance, count the surface of all parts.

#### 3. Potable water and sanitary equipment

#### **Question 3.1** (more than one answer is possible)

Specify the source of the potable water in the dwelling, both inside and in rooms with a separate entrance, or whether only non-potable water is available. If the dwelling has more than one water source, list them all.

- If the water comes from a source other than an aqueduct or well: for example, an indirect source such as a regularly filled tank, then place a cross in box 3;
- If the dwelling only has non-potable water, place a cross in box 4.

#### Question 3.2

- The term **bathtub and shower** refers to those systems that are permanently connected to both a plumbing and a drainage system, located inside the house or in the rooms with a separate entrance.
- When answering, please note that a bathtub and shower that are located in the same room but are independent, must be considered as two systems and that a bathtub with an incorporated shower must be considered as one system.

#### Question 3.3

• The term **toilet** refers to a WC permanently connected to a plumbing and a drainage system located in the house or in the rooms with separate entrance.

#### Question 3.4

 Available hot water (for bathroom and kitchen use) refers to water heated by a fixed system and not by burners or other heating systems.

#### Question 3.5

• Answer "Yes" if the hot water is supplied by the same system used to heat the house. Answer "No" if the hot water is provided by a separate system, such as a gas or electric water heater.

#### **Question 3.6** (more than one answer is possible)

• Answer only if the system that produces hot water is separate from the heating system.

# 4. Heating system

#### Question 4.1 (more than one answer is possible)

- A **centralized system** refers to a system that heats all the apartments in the same building, but is located outside the premises like, for example in one of the service areas of the building (cellar, basement, etc.). A system connected to a remote city heating system is also considered centralized.
- An **fixed independent system** refers to a system that heats a single house and is normally located inside or nearby the house (for example, the boiler could be located in a special internal area or on the balcony/terrace; solar panels could be located on the roof, and so forth), and is independently operated.
- A **fixed individual system** refers to a system that is not connected to the centralized system or regular independent system, and which cannot be moved like, for example, fireplaces, individual gas heaters, heat pumps, electrical plates, coal, kerosene, wood and LPG (liquefied petroleum gas) heaters.
- If there is no heating system, or there are mobile heaters like electric, gas or other types, place a cross in box 5 ("Does not have.....").

### Question 4.2 (more than one answer is possible)

• Specify the type of fuel or energy used to operate the heating system when the system is on. If the house is heated by remote heating or heat pumps, place a cross in box 9.

# 5. Work/interventions carried out on systems and structural and non-structural elements in the dwelling

This point deals with the maintenance, repair, restoration, and restructuring carried out on the dwelling over the past 10 years by both current and past residents. Small repairs and work carried out on the building that houses the apartment, must not be taken into consideration.

#### Question 5.1

• Work and/or interventions on systems means the work carried out to maintain system efficiency (plumbing, bathroom, heating, electrical, etc.), to renew systems, change them and so forth. Small repairs must not be taken into consideration.

#### Question 5.2

- Work and/or interventions of structural elements means the work carried out to consolidate, restore or renew vertical structures, substitute floors an so forth, expand or reduce volumes, etc.
- If the answer to question 5.2 is yes, specify (in question 5.3) the year in which this work was carried out. If the work is still underway then indicate "2001".

#### Question 5.4

• Work or interventions carried out on non-structural elements refers to the work carried out to fully or partially substitute floors, restore plaster, substitute internal partitions, and so forth.

# 6. Car Park

#### Question 6.1, 6.2, 6.3

Indicate whether there is at least one personal and guaranteed parking area available for persons living in the house, either inside the building or nearby. Availability means that the parking area can be used (at any time) because it is owned, rented, provided free of charge, etc.

- **Private box** refers to a closed premises suitable for storing an automobile and used for this purpose.
- Covered parking area refers to a personal reserved area situated in a covered area used to house various automobiles and used for this purpose. For example, condominium garages located underneath the building, garages situated in appropriate buildings, guarded public garages, and so forth.
- Open parking refers to a personal and reserved parking space located externally; for example, inside a courtyard, under a pilotis floor of a building, on the last uncovered floor of a building constructed for parking purposes, and so forth.

# SECTION II - INFORMATION ON THE PERSONS WHO USUALLY RESIDE IN THE ACCOMMODATION

#### 1. Demographic Information

### Question 1.1

- This question must not be answered by the Holder of the Household Form, or reference person (person 1 on List A).
- Children are considered as such if acknowledged by the Holder and/or spouse or partner.

- Those who are children of the Holder's spouse or partner only must place a cross in box 06 ("Son/daughter of spouse/partner only"), even if the parent is deceased or does not currently live in the accommodation. Other persons who are relatives of the Holder's spouse or partner only must place a cross in the box that corresponds to their level of kinship, even if the Holder's spouse/partner no longer lives in that house.
- The father/mother (or their spouse) of the Holder partner must place a cross in box 08 ("Holder's mother/father-in-law")
- Relatives of the Holder, the spouse or the partner that are not mentioned in any of the answers (uncle of the Holder or spouse or partner, grandfather of the Holder or spouse or partner, cousin of the Holder or spouse or partner, etc.), who usually live in the accommodation must place a cross in box 15 ("Other relative of the Holder and/or spouse/partner").
- Those persons who usually live in the accommodation and have no bonds of kinship with the Holder, the spouse or the partner, must place a cross in box 16 ("Other partner"). If these persons form a separate household, they must fill out another Household Form.
- Anyone working for the household (servants, domestic help) and who usually lives in the accommodation must, if they form a separate household, fill in a Household form.

#### Question 1.3

• The date of birth must be written in numbers and not in letters. For example: 06/02/1954.

#### Question 1.4

- Anyone born in another Italian Municipality must indicate the <u>current name of the Municipality</u> where the person was born. Indicate the name of the Municipality and not that of the place (fraction, inhabited area, etc.)
- Anyone born abroad must indicate the <u>current name of the foreign</u> <u>country</u> where the place of birth is currently located.
- The foreign country of birth must be written in Latin letters and in Italian language.

#### 2. Citizenship

# Question 2.1

- Foreign citizens must cross box 2 and indicate the name of the foreign country of citizenship in Latin letters and in the Italian language.
- Foreign citizens with more than one citizenship (except for Italian) can only select one foreign country of citizenship.
- Persons without citizenship must declare themselves a stateless person (cross box 3). The category of stateless people also includes those people whose citizenship status has not been clarified following the dissolution, separation or unification of Countries.

## Question 2.2

- Those who are Italian citizens from birth must cross box 1 ("From birth"), even if born in a foreign country. An Italian citizen from birth is one:
  - a) whose mother or father has Italian citizenship.
  - b) who is born in Italy from a stateless mother and father, or a child who does not keep his father's or mother's citizenship, in accordance with the laws of the country to which these belong.
  - c) who is the child of unknown parents who was found in Italy and for whom there is no proof of other citizenship.
- Anyone who made a special request to became an Italian citizen, and this request was approved by the appropriate Authorities, must cross box 2 ("Acquired, for example, through marriage, naturalization"). Box 2 must also be crossed by anyone who has "automatically" become an Italian citizen. For example, box 2 must be crossed by:

- a) a minor who acquired Italian citizenship through adoption by an Italian citizen or by maternal or paternal recognition (or legal statement of filiation) by the Italian parent;
- b) a live-in minor who acquired Italian citizenship;
- c) anyone who acquired Italian citizenship by marriage, ordinary or special naturalization, by birth in Italy where he/she uninterruptedly resided until the age of 18.
- Anyone who crosses box 2 must also specify the previous foreign country of citizenship, in Latin letters and in Italian.

#### Question 2.3

· Specify the year in which you transferred to Italy.

#### Question 2.4

Indicate the reason why your transferred your home to Italy (even if it differs from the reason for your current presence)

- Box 1 ("Work") must be crossed by those who came to Italy to work, even if still unemployed.
- Box 2 ("Study") must be crossed by those who came to Italy to attend a course of studies and have remained to work here after qualification.
- Box 3 ("Presence of relatives") must only be crossed by those came to Italy to be reunited with their relatives. This box must not be crossed by those who came searching for a job and chose to remain in Italy because here they have a relative who can help them.

#### 3. Marital Status and Marriage

#### Question 3.1

- Those who are married but no longer live with their spouse because the couple is in crises must cross box 3 ("Separated by fact") and not box 2 ("Married").
- Married persons who live separated from their spouse due to contingencies or other needs must cross box 2 ("Married") and not box 3 ("Separated by fact").
- "Once married" persons (that is, those who have obtained an annulment or civil separation in accordance with law No. 898 of 1 December 1970) must cross box 5 ("Divorced").

#### Question 3.2

- Apart from married people, this question must also be answered by those who a separated by fact or legally, divorced or widowed.
- The date when the marriage was celebrated must be indicated in numbers and not letters (in case of more than one marriage, indicate the date of the last).

#### 4. Presence and Accommodation

#### Question 4.1

- Cross the box that corresponds to the place where the person is located on the day of the Census (21 October 2001).
- Cross box 1 ("In the accommodation") or box 2 ("In this Municipality, but in other accommodation or institutional household") even if the person was out of this Municipality on 21 October 2001 but will re-enter on 22 October 2001 and has not been counted anywhere else.

#### Question 4.2

• Box 1 ("Yes") must be crossed if the person was absent from the accommodation over the past twelve months, either at intervals (returning once a week, once a month, etc.) or for a definite period of time, living in other accommodation or institutional household (e.g. in the house of relatives or friends, hostel, student home, hotels, barracks, clinic, hospital). For example, box 1 ("Yes") must

be crossed if over the past twelve months the person was absent from this house for one of the following reasons:

- a) to reach the Municipality where the person works;
- b) to reach the Municipality where the person goes to university;
- c) because hospitalized;
- d) to reach another Municipality where the person has other accommodation, possess real estate to be administered or has interests to be safeguarded.;

#### Question 4.3

• Anyone who has left the house and returned periodically must indicate the **total** number of days absent (in other words, calculate the total number of days absent over the past twelve months).

#### Question 4.7

- Anyone who, one year ago, lived in another Italian Municipality must indicate the <u>current</u> name of the Municipality where they lived. Indicate the name of the Municipality and not that of the place (fraction, inhabited area, etc.).
- Anyone who, one year ago, lived abroad, must indicate the <u>current</u> name of the foreign country (in Latin alphabet and in Italian) where their place of residence is located at today's borders.

#### 5. Educational Degree and Training

#### Question 5.1

- Children who attend day nurseries or nursery school (for whom boxes 1 or 2 have been crossed), go to 8.
- Children who are less than 6 years old and do not go to day nurseries nor to nursery school, but are already in first grade of primary school (for example, children born between 22 October and 31 December 1995), answer question 5.2 (cross box 02).
- Children who are less than 6 years old and do not attend day nurseries, nor nursery school, nor the first grade of primary school, the questionnaire terminates here.

### Questions 5.2 and 5.3

- Question 5.2 must be answered by those who are over 6 years of age, and those who are less than 6 years old and are in first grade of elementary school (for example children born between 22 October and 31 December 1995).
- Only those who crossed one of the boxes from 09 to 11 of Question 5.2 must answer Question 5.3.

Educational degree refers to the official title attributed after successfully completing an educational course.

In order to properly answer questions 5.2 and 5.3, the following instructions must be observed:

- Any person with two or more educational degrees at the same level, must indicate only the one considered to be the most important, in relationship with the profession practiced.
- Students in first grade of primary school must cross b ox 02.
- Any person with a discharge certificate (3rd grade primary school) must cross: box 01 if they cannot read nor write ("No educational degree and cannot read nor write"); box 02 if they can read and write ("No educational degree but can read and write");
- Any person (in particular **foreign citizens**) who obtained their highest degree **abroad** must cross the box relative to the corresponding Italian educational degree
- Foreign citizens who have not obtained any type of educational degree must chose between 01 ("No educational degree and cannot read nor write") and 02 ("No educational degree but can read and write") with reference to their mother tongue.

#### **DEFINITIONS**

**Primary school certificate:** corresponds to completion of the first level of basic education.

**Lower Secondary School Certificate**: corresponds to the completion of second level basic education. A primary school diploma is required in order to be admitted to these courses.

Secondary school certificate obtained from a Classics, Scientific, Linguistic or Artistic Secondary school: obtained upon completion of a 4 or 5 years secondary school course and needed to enroll in University. A Lower Secondary School Certificate is required in order to be admitted to this course. At question 5.2, those whose highest level of education is the School Leaving Certificate (or state exams) held at a Classics, Scientific, Linguistic or Artistic Secondary School, must cross one of the boxes between 05 and 08.

Secondary school certificate obtained from a Professional Institute, a Teaching School, a Fine Arts Institute, a Teachical Institute or a Teachers College. It is broken down into:

- a) Professional Institute, Institute of Fine Arts or Teaching School certificate: an educational degree obtained upon completion of secondary school studies with a duration of less than 4 years (2-3 year courses) which does not allow enrollment into University. A Lower Secondary School Certificate is required to be admitted to these courses. Those whose highest degree of education is a diploma from the Professional Institute, Institute of Fine Arts or Teaching School must cross one of the boxes between 09 and 11 in question 5.2, and box 1 in question 5.3;
- b) School Leaving Certificate (State exams): obtained after completing secondary school studies with a duration of 4 or 5 years and enables enrollment into University. A Lower Secondary School Certificate is required to be admitted to these courses. Those whose highest degree of education is a secondary school certificate (or state exam) obtained from a Professional Institute, Teaching School, Fine Arts Institute, Technical Institute or Teaching College must cross one of the boxes between 09 and 13 in question 5.2. If the secondary school certificate (or state exam) was obtained from a Professional Institute, Teaching School, Fine Arts Institute cross box 2 in question 5.3;

Post School Leaving non-University Diploma: obtained after completing non-university studies at the Academy of Fine Arts, School of Artistic Industries, National Dramatics Academy, National Dance Academy (3-year specialization course), Academy of Music or Recognized School of Music (2-3 year specialization course), School for Interpreters and Translators or the School for Filing, Paleography and Diplomacy. The duration varies depending on the course selected. A secondary school certificate (4-5 year course) is needed in order to be admitted to these courses. Post-secondary school professional training courses are excluded.

University certificate (Special direct or para-university schools, and short degrees): obtained after completing a university certificate or special direct school course. This certificate is obtained after attending a course of no less than 2 years and no more than 3 (statistics diploma, elementary school surveillance, ISEF diploma, diploma in paleography and musical philology, etc.). The University certificate or short degree internationally corresponds to the first step of the first series of university studies (e.g. bachelor's degree - or first degree - English). A secondary school certificate (4-5 year course) is needed in order to be admitted to these courses.

**Degree:** obtained after having completed a university course of studies with a duration of no less than 4 years and no more than 6. A degree course aimed at providing students with adequate knowledge on cultural, scientific and professional methods and contents at a higher level. A secondary school certificate (4-5 year course) is needed in order to be admitted to these courses. Internationally, a degree corresponds to the second step of the first series of university studies (e.g. French *maitrise*).

#### Question 5.5

The **Certificate of Specialization** (master degree) is obtained after the degree, upon completion, at specialization schools, of no less than 2 years of studies aimed at producing specialists in certain professional fields.

- A **Doctorate in Research** is obtained after the degree, upon completion of no less than 3 years of studies and personal research aimed at elaborating scientific investigations and methods of research in the respective fields.
- Internationally, the specialization certificate and doctorate are post-graduate courses that equate to completing a second series of university studies (e.g. Ph.D.).
- Anyone with a "Special Degree" (second graduate certificate upon completing studies), in other words obtained following a graduate course of no less than 4 years (e.g. Space Engineering), must cross box 1.

#### Question 5.7

• For example, to obtain an American or British *bachelor's degree* requires an overall 16 years of schooling; 17 years to obtain a British *masters degree*, while an American masters degree requires 17 or 18 years of schooling.

#### Question 5.8

- Question 5.8 must e answered by anyone over the age of 6 and children under the age of 6 who attend first grade primary school (for example, children born between 22 October and 31 December 1995).
- Secondary school includes Institutes/Schools/Secondary Schools where it is possible to obtain a school certificate for a professional, artistic or teaching profession or a school leaving certificate (State exam).
- Enrolment in university includes courses to obtain a university certificate, a university degree, a post graduate training, or Ph.D. or specialization course (Special direct schools are also included).
- Post graduate university courses include courses at the Academy of Fine Arts, School of Artistic Industries, National Dramatics Academy, National Dance Academy (specialization certificate 3 year course), Music Academy or Recognized School of Music (specialization certificate, 2-3 year course), School of Interpreters and Translators, School for Archiving, Paleography and Diplomacy.

#### Question 5.10

- Foreign language courses, basic computer training and training on machinery, for example, come under professional training/updating courses organized and/or financed by companies, organizations, administrations where one works
- Courses for computer programmers, hairdressers, beauticians, bakers, goldsmiths, and courses for assistants to handicapped persons are amongst the professional training courses offered by the region, province, etc.
- Private professional training courses include, for example, foreign languages, computers, typing, shorthand, and does not include recreational-type courses.

## 6. Professional and non-professional status

#### Question 6.1

In order to properly answer this question, refer to the following definitions.

# Employed:

- anyone who works on their own, or works for someone else in exchange for salary or some kind of profit (all kinds of retributions must be considered: salary, wage, fee, profit, reimbursement of expenses, payment in kind, room and board);
- anyone collaborating with a household member who runs his own business, without a regular work contract or retribution (contributing family worker).

Any type of inominate work, with or without contract, is sufficient to be considered employed, just as long as the hours worked are paid for with money or in kind. The following persons must also be considered employed:

- a) anyone who, during the week preceding the Census, did not work because they were on leave, sick, on maternity leave, on part time, in leave of absence, on income support, for lack of commissions, etc.;
- b) anyone who worked as a paid apprentice or trainee;
- c) anyone hired with a specific work contract;
- d) anyone participating in work stages as a paid intern.

#### **Not considered employed** (and therefore must not cross box 01):

- anyone attending a university course for a Ph.D., doctors who attend specialization courses, winners of scholarships and anyone involved in <u>unpaid</u> volunteer activities;
- anyone who is serving in the national military service or civil service, including those who maintain the right to their work place or are looking for employment, regardless of previous or future work status.

#### Looking for first employment:

- a) anyone who has completed, terminated or abandoned a series of studies;
- b) anyone who has never worked or has terminated selfemployment;
- c) anyone who has "voluntarily" stopped working for a certain period of time (at least 1 year);

and is actually looking for a job and will accept one if offered.

**Unemployed (looking for a new job):** anyone who, having lost his/her previous job, is actually looking for employment and will accept it if offered.

**Waiting to begin a job already obtained:** anyone who has already found employment, or has made necessary preparations for self-employment and will begin working within the next few weeks.

Student: anyone who dedicates their time mainly to study.

**Looking after home/household:** anyone whose main occupation is taking care of his/her household and home.

**Retired:** anyone who has stopped working because of age limitations, invalidity or other causes. A retired is not necessarily a pensioner because those who retire from work do not necessarily receive pension benefits.

On military service or substitute civil service: this category includes all those persons who, during the week preceding the Census (from 14 to 20 October 2001), were under military service or substitute civil service, regardless of previous or future work status or whether they maintained the right to their work place or are looking for employment.

**Disabled to work:** anyone whose level of physical or mental invalidity make it impossible for them to hold a job.

**Other conditions:** anyone in conditions other than those listed above (for example, wealthy, retired from work for other reasons, Holder of a social pension or invalidity pension).

#### Question 6.2

The term work refers to any activity carried out with the scope of obtaining retribution, salary, wages, profits, etc.

#### Box 1 must be crossed by those who:

- during the week preceding the Census (from 14 to 20 October 2001), have had one or more paid jobs, working either for an employer or independently, on a regular, temporary or seasonal basis, regardless of whether the job was continuous or on a regular work contract. All types of payments must be considered: retribution, salary, profit, reimbursement of expenses, payment in kind, food, accommodation or others, even if still not obtained or if paid during a week other than the one in which the work was actually performed;
- during the week preceding the Census (from 14 to 20 October, 2001) have worked one or more hours helping a household member or relative with their independent activity, company or firm, even without pay (contributing family worker).

A **contributing family worker** is a someone who collaborates with a household member in their private business, without a regular work contract (for example, a wife who helps her husband in the shop, a son who help his father on the farm).

#### Box 2 must be crossed by those who:

- during the week preceding the Census (from 14 to 20 October, 2001) worked unpaid hours as a volunteer for organizations, institutes, associations and such;
- are seasonal workers who have not worked any hours during referenced week.

Furthermore, hours worked at house chores, small domestic maintenance or repairs, hobbies or similar, must not be considered.

#### Question 6.3

• Box 1 (Yes") must be crossed by those who sometime during the last 4 weeks (from 21 September to 20 October, 2001) responded to a job announcement published in a local newspaper, presented a request to participate in a job competition, sent a personal curriculum to a company, etc.

#### Question 6.5

 All types of activities must be considered, whether dependent or independent, temporary or seasonal, regardless of whether it is continuous or has a regular work contract. Worked hours must be payed. All types of payments must be considered: salaries, wages, profit, reimbursement of expenses, payment in kind, food, accommodation or others. Work carried out as contributing family worker must also be taken into consideration.

#### 7. Work activity

- Answer question 7.1 and question 7.12 by referring to the main job carried out during the week preceding the date of the Census (from 14 to 20 October, 2001).
- The term main work activities refers to the job where the greatest number of working hours was employed.
- Employed persons who, during the week preceding the date of the Census (from14 to 20 October, 2001), did not work because they were on vacation, illness, on income support, on leave of absence etc., must refer to the main job usually performed.
- Persons who, during the week preceding the date of the Census (from14 to 20 October, 2001), changed job must refer to their new job carried out at the end of that week.

### Question 7.2

- The justification "Maternity leave" (box 3) also includes the absence of the father, as foreseen by current regulations on "parental leave of absence").
- The justification "Other" (box 7) includes, for example, vertical part time contracts that foresee absence from the work place for a certain number of days, weeks or months each year.

#### Question 7.3

- Indicate the number of hours actually worked during the week preceding the Census (from 14 to 20 October, 2001), regardless of any employee work agreements (contract, agreements, etc.) or the hours normally or usually worked.
- Any paid or unpaid hours of overtime must be included.
- The time it takes to get from the home to the work place and to eat a meal during work breaks must **not** be **included**.
- Persons who are attending professional training courses, including apprentices and trainees, must not include the hours during which they are at school or at the training center, if outside the company.
- The actual (or presumable) number of hours worked by persons who are absent for work purposes or business, and members of a crew in navigation must be indicated by another household member.

#### Question 7.4

- Part time: a work relationship, with or without contract, in which the number of hours worked is less than that normally worked by other employees in the same category. It can either be:
- a) horizontal: when the work is performed during the entire day but with reduced hours;
- b) vertical: when the work is performed on certain days of the week, certain weeks or certain months of the year.
- For employees, *part time* is established based on a formal agreement between the employer and the worker.
- Self-employed persons can also work part time (for example, a storekeeper who only works mornings or afternoons works *part time*).

#### Question 7.5

**Employee or other subordinate position**: anyone working, with or without a contract, for a public or private employer, and receives compensation under the form of wages, salary, reimbursement of expenses, payment in kind, food, accommodation, etc.

**Entrepreneur**: anyone who manages their own business (agriculture, industry, commerce, services, etc.) and hires employees.

**Professional**: anyone who practices a profession or liberal arts (notary public, lawyer, dentist, building engineer, etc.).

**Own-account worker**: anyone who runs a farm, a small industrial or commercial firm, an artisans shop, a store or public service, in which he participates manually. This category also includes farmers, sharecroppers, etc., anyone working from the home directly for the consumer and not on commission to any company.

Member of a producer and/or services cooperative: anyone who is a member of a cooperative that produced goods and/or provides services, regardless of the field in which the cooperative operates, in other words, he who does not receive remuneration based on a work contract, but payment in proportion to the service provided and/or share of company profits.

**Contributing family worker**: anyone who helps a household member with their independent activity, without a regular work agreement or contract (for example, a wife who help her storekeeper husband in the shop, a son who helps his father on the farmer).

#### Question 7.7

**Indefinite**: refers to job without an expiration date or an established termination date.

**Definite**: refers to a job that terminated under pre-established conditions or when certain objective are met (for example, expiration of terms, completion of tasks, fulfillment of a purpose, the return of an employee temporarily substituted).

#### Question 7.8

**Work and training contract**: a subordinate work agreement, entered into for an established period of time, that provides a mixture or training and work and where the employer must professionally train the persons hired. The duration may vary from 12 to 36 months.

**Apprentice contract**: a work agreement that entails a mixture of training and work, where the employer must transmit to the apprentice his knowledge and sufficient technical/manual capability to enable him to become a qualified worker. The duration of an apprentice contract may vary from a minimum of 18 months to a maximum of 4 years (5 years for artisans).

**Interim**: a contract by which a company that provides temporary work, makes one or more workers available to a certain company who utilizes their services to satisfy temporary requirements. This is trilateral relationship between the worker, the temporary work agency and the company utilizing the services.

The "Other" category includes all definite work contracts not specified above like, for example: socially useful work/work of public utility, work scholarships, professional introduction plans, stages or paid apprenticeship, paid traineeship, work at home for firms (paid by job),

intermittent services, occasional services (laborers, day workers, etc.), other definite work contracts (e.g. seasonal workers, as per article 23 of the Decree of the President of the Republic No. 171/91).

#### Question 7.9

In order to properly answer this question, refer to the following definitions.

#### Work as laborer or provide unspecialized service.

This refers to work that requires competence and experience in carrying out simple tasks, in some cases requiring considerable physical effort. Usually no certificate is required for these jobs.

Work on fixed manufacturing systems, machinery, assembly lines or drives vehicles. This refers to those jobs that require sufficient competence and experience to run and supervise production systems, equipment, automated assembly line, drive vehicles and assemble products. A mandatory level of schooling is usually sufficient for these jobs.

Work as specialized laborer. This refers to those jobs that require sufficient competence and experience to perform qualified manual work and knowledge of the materials and instruments to be used in the productive process, as well as knowledge of the various phases of the process up to the final product. This class also includes those who work to extract raw materials and in building constructions, and those who produce goods including artisans. A mandatory level of schooling is usually sufficient for these jobs.

**Grow plants and/or raise animals.** This refers to those jobs that require sufficient competence and experience to cultivate plants, breed animals, utilize forest products and fishing. A mandatory level of schooling is usually sufficient for these jobs.

Sale to the public or provide services to people. This refers to those jobs that require sufficient competence and experience to provide services to people, protection services and services relative to selling goods in shops or markets. This class must also include workers who provide service in the field of tourism, provide room service in hotels, table and kitchen services in restaurants, beauty treatments, protection services to individuals and property. Also included are those professions bent on maintaining law and order, and displaying and selling goods. A mandatory level of schooling is usually sufficient for these jobs.

Work as non technical office worker. This refers to those jobs that require the knowledge and experience necessary to organize, file and process information. This class must also include those jobs that require the use of word processors and other office machinery, jobs that require recording and calculating numbers, providing information to the public, effecting cashier operations, and making appointments. A mandatory level of schooling is usually sufficient for these jobs.

Work in a technical, administrative, sporting or artistic field requiring an average level of qualification. This refers to those jobs that require technical knowledge and experience in the field of physical, natural, life, social, economic-organizational and human sciences. This class must also include those jobs that consist in setting up and carrying out technical jobs that require the application of concepts, methods and procedures in referenced scientific field. A secondary school diploma (4-5 year course) or equivalent, is usually required for these jobs.

Work in an organizational technical, intellectual, scientific or artistic field requiring a high level of qualification. This refers to those jobs that require professional knowledge and experience in the field of physical, natural, life, social, economic-organizational and human sciences. This class must also include those jobs that require the application of scientific or artistic concepts to resolve problems and in the field of education and training. A university degree, or similar, is usually required for these jobs.

**Direct a business or manage the work of complex organizational structures.** This refers to those jobs that implicate directing and coordinating the activities of a company, organization or organizational structure. These jobs require decision making ability and responsibility for business strategies. This class must include business and management professions, regardless of the size of the company or organization, or the legislators and elective members of the board.

Work as officer, non-commissioned officer, cadet or volunteer in the Armed Forces. This refers to all those jobs carried out by members of the Armed Forces (Army, Navy, Air Force, Carabinieri) at all levels. For example, with regards to the Army, this refers to all activities carried out by:

- a) Generals:
- b) Senior Officers (Major, Lieutenant Colonel, Colonel or corresponding rank in other sectors of the Armed Forces);
- c) Junior Officers (Second Lieutenant, Captain or corresponding rank in other sectors of the Armed Forces);
- d) Non-commissioned officers (Sargent list and Warrant Officer list or corresponding rank in other sectors of the Armed Forces);
- e) Cadets (Military schools, Officer and Non-Commissioned Officer Academies);
- f) Volunteers (on annual service, brief service and permanent service).

#### Question 7.10

It is necessary to indicate the type of work carried out (manual or intellectual) avoiding terms that a too generic, such as "laborer" or "clerk" and choosing instead terms that describe your profession in detail. For example: pediatrician, lawyer, counter clerk, typist, farmer, locksmith, decorator, welder, tailor, carpenter, mason, plumber, security guard, shopkeeper, sales clerk, sales representative, truck driver, barber, hotel porter.

#### In particular:

- workers in Public Administration must specify the tasks they actually perform, for example: treasurer, cashier, program analyst, usher, administrative assistant;
- teachers must specify the type of school in which they teach, for example: elementary school teacher, grade school teacher, secondary school professor, university professor in juridical subjects (university professors must also indicate the subject they teach), teacher at the academy of music, academy teacher;
- ecclesiastics (secular clergy and clergymen) must indicate, for example, bishop, episcopal, parish vicar, parish priest, chaplain;
- career military must indicate the rank they hold in the military force in which they serve (for example: lance-corporal of the Carabinieri, army colonel, artillery captain).

#### Question 7.11

Cross the box that corresponds to the business field in which you believe your factory, farm, shop, professional studio, office or organization classifies itself. In particular:

- condition 03: this category includes coal, peat and uranium mining, natural gas, gem mining, marble, gravel, sand, etc.);
- condition 05: this category includes the fur industry, manufacture of travel accessories, bags, harnesses, saddles and shoes;
- condition 06: this category also includes industries that produce cork and straw products and weaving materials;
- condition 09: this category also includes manufacture of electrical, electronic and optical machinery and equipment and repair of railroad carriage materials;
- condition 10: this category also includes the manufacture of jewelry, musical instruments, games, etc.;
- condition 13: trade includes both retail and wholesale;
- condition 17: this category includes, telephones, Internet providers, etc.;
- · condition 19: includes computer repairs;

- condition 20: this category also includes services to companies, call centers, advertising, etc.;
- condition 21: this category also includes INPS (National Institute for Social Security);
- · condition 24: also includes religious organizations;
- condition 25: entertainment and shows, press offices, libraries, zoos, etc. all come under recreational, cultural and sports activities.

#### Question 7.12

Specify the main or only activity carried out at the plant (not the entire business, which could have more than one plant), farm, workshop, quarry, mine, yard, shop, store, agency, organizations, institute, office, association, etc., where the person works. The answer must be precise and detailed. For example, indicate: vegetable farming, cattle breeding, cement manufacture, manufacture of wooden doors and windows, vehicle repairs, car electrical repair shop, building construction, production and distribution of electric power, wholesale fabrics, retail fruit and vegetables, bar, restaurant, herbalist's shop, department store, private doctor's studio, dry cleaners.

#### It should be noted that:

- anyone working for a household (domestic, household helper) must indicate "Domestic services";
- teaching and non-teaching staff must indicate the type of school and not the name (for example: nursery school, elementary school, grade school, high school, university for seniors):
- employees of autonomous State-owned companies must indicate, for example, ANAS (National Autonomous Roads Company), Administration of Government monopoly;
- other Public Administration employees must indicate the name of the Ministry, Administration, Office, Organization, etc. where they work (Ministry of Foreign Affairs, Ministry for the Interior, Municipal Administration, Administration of Military Tribunals, Customs);
- professionals and independent workers must specify the type of activity (for example: architects studio, work consultant, project manager in the construction field, installation of bathroom plumbing, installation of heating systems, project management in the field of air conditioning).

#### 8. Place of study or work

## Question 8.1

- Cross box 1 ("Yes, goes to place of study") also for children who go to kindergarten, nursery school, etc.
- Cross box 6 ("No, does not study nor work or attend a professional training course) even if the person accompanies the children each day to school but subsequently does not go to place of work or study).

### Question 8.2

This question must only be answered by those who go to the place or study or work on a daily basis, in other words, those who crossed box 1 ("Yes, goes to place of study") or box 2 ("Yes, goes to place of work") in question 8.1.

#### Question 8.4

- It is possible that there is no relationship between the place of work and the answer provided for question 7.12: for example, an employee for a contract firm performing maintenance at a steelworks must indicate the address of the steelworks and not that of the firm for which he works.
- For firms name of which coincides with the owner name, the words "individual firm" are sufficient.
- In case of professionals, indicate "professionals".
- After having indicated the name and address of the current place of study or work, indicate also if the place is situated in the

Municipality of residence, in another municipality or overseas, by crossing the relative box.

#### Questions 8.5, 8.6 and 8.7

- These questions must only be answered by those who went to their usual place of study or work last Wednesday.
- If the person went to a place of study or work that is <u>different from the usual one</u> indicated previously, <u>do not</u> answer these questions.

# SECTION III - INFORMATION ON THOSE PEOPLE WHO DO NOT USUALY LIVE IN THE HOUSE

#### 1. Personal information

#### Questions 1.2 and 1.3

See the instructions relative to questions 1.3 and 3.1 of Section II

#### 2. Foreign citizens and stateless persons living abroad

#### Questions 2.1 and 2.2

These questions must be answered by foreign citizens and stateless persons who usually reside abroad.

Regarding the reasons for their presence in Italy:

- a) box 1 ("Work") must also be crossed by those who came to Italy to work but are still unemployed;
- b) box 2 ("Study") must be crossed by those who came to Italy to attend a course of study which they have not yet completed, even if this does not exclude that they will remain to work once they complete these studies;
- c) box 3 ("Presence of relatives") must be crossed only by those who came to Italy to be reunited with their relatives (e.g. a wife who reunites with her husband who is working in Italy). This box must not be crossed by those who are looking for a job and have chosen Italy because they have a relative here who can help them.

## 3. Presence and Accommodation

#### Question 3.1

See instructions for question 4.1 in Section II.

## 4. Professional and non professional status and work activity

#### Question 4.1

Persons looking for employment include:

- a) persons looking for their first job;
- b) unemployed persons looking for a new job;
- c) persons waiting to begin a job they have already obtained.

For all procedures, see the instructions for question 6.1 in Section II

#### Question 4.2

See instructions for question 7.11 in Section II.

#### 5. Place of study or work

#### Questions 5.1 and 5.2

See instructions for question 8.1 in Section II.

#### Questions 5.4, 5.5, 5.6 and 5.7

See instructions for questions 8.5, 8.6 and 8.7 in Section II.

ISTITUTO POLIGRAFICO E ZECCA DELLO STATO